



販売店様用

車種別接続ガイド（車速 / 回転数信号用）

2010 年 7 月 発行

適用商品と最新情報については、Défi Web サイトの車種別接続ガイドをご覧ください。

All the information listed in this booklet is effective only in Japan.

⚠ 警告

- ⚠ 本接続ガイドは **Défi 商品の取り付け専用**です。他の目的でご使用になりトラブルが発生した場合、当社は一切の責任を負いません。
- ❗ 製品を取り付ける際は、製品の取扱説明書も必ずお読みください。

確 認

- ❗ Défi 商品を販売する前に本接続ガイドでお客様のお車への取り付け可否を必ず確認してください。
- ⚠ 新車種、モデルチェンジ車は、発売後 2 ヶ月を経過してから適応可否をお問い合わせください。
- ⊗ ディーゼル車には取り付けできません。
- ⊗ スピードセンサーの付いていない車には取り付けできません。
- ⚠ 改造車には適応できない場合がございます。
- ⚠ 外国車は未調査のため取り付けできない場合がございます。
- ⚠ 基本的には現行モデル以前のお車の適応可否調査は御容赦ください。
- ⚠ 本接続ガイドは、2010 年 7 月 1 日現在のものです。

NS 日本精機株式会社

Defi お客様相談室

【電話番号】 (03) 3835-3639

【FAX番号】 (03) 3834-8116




【受付時間】 9:30 ~ 12:00 / 13:00 ~ 17:00 (土・日曜、祭日、当社休日を除く平日)

【Défi Web サイト】 <http://www.nippon-seiki.co.jp/defi/>







安全・取扱いに関するご注意【必ずお読みください】

Defi製品を正しくお取り扱いいただき、ご使用者や周囲の人々が事故や危害、損害を負うことなく、安全に使用していただくために、様々な表示や注意事項の表示を行っています。

本書では、取り扱いを誤った場合などの危険の程度を「危険」「警告」「注意」の3つのレベルで分類しています。また、本製品を安全に正しくお使いいただくために必ず行っていただきたい事項と、守っていただきたい事項を「確認」として分類しています。内容をよくお読みいただき、十分に理解された上でお取り扱いください。

	取り扱いを誤った場合、死亡、又は重傷を負うことがあり、かつその切迫度合いが高いことが想定される場合。
	取り扱いを誤った場合、死亡、又は重傷を負う可能性が想定される場合。
	取り扱いを誤った場合、傷害を負う危険が想定される場合、または物的損害の発生が想定される場合。
確 認	「必ず行っていただきたい事」、「必ず守っていただきたい事」を示しています。

注意内容の性質表示

	 注意（警告を含む）をしなければならない記号です。
	 は、行為を禁止する記号です。（絶対にしてはいけない事です。）
	 は、行為を指示する記号です。（必ず行って頂くことです。）

 危険

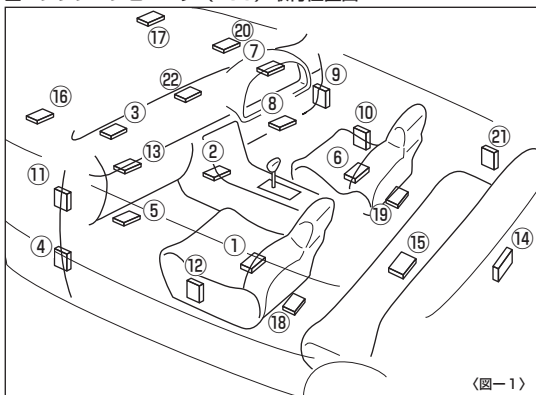
- ①作業を行う時は必ず車が動き出さないような措置をし、エンジンを停止してから行ってください。作業中に車が動き出したり、火災の原因になり大変危険です。
- ①配線作業中は必ずキーシリンダーから鍵を抜き、バッテリーのマイナス(-)ターミナルを外してください。ショート事故による火災の原因となり大変危険です。
- △シートベルトやエアバックなどの安全装置や、エンジン、ステアリング、ブレーキなどの走行性能と直接関係する部位のハーネスの加工時および配線の接続時(ネジの脱着など)は誤配線に十分注意してください。車両不具合による事故や火災の原因となり大変危険です。
- ①配線の接続はハンダ付けを行うか、エレクトロタップかギボシを使用し、接続部の絶縁を必ず行ってください。また、配線に衝撃やテンションがかかることは、緩衝材やコルゲートチューブなどで保護してください。ショート事故による火災の原因となり大変危険です。
- ①電源および車速信号、エンジン回転信号の配線を行う際は、取扱説明書に従い、間違えないよう確実に配線してください。配線後も断線がないか、断線しかかっていないか、乱雑な配線になっていないかを必ず確認してください。誤った配線をする車両破損やショート事故による火災の原因となり大変危険です。
- ①電源配線時、IGNハーネス接続ラインの車両側に30A以下のヒューズがあることを確認してください。30Aを超えるヒューズの場合、ショート故障の際に溶断せず火災の原因となり大変危険です。
- ①電源ハーネスのヒューズを交換する場合は、必ず規定容量のヒューズをご使用ください。規定容量を超えるヒューズを使用した場合、火災の原因となり大変危険です。
- ①製品は水のかかる場所、湿気の多い場所には取り付けしないでください。ショート事故による火災の原因となり大変危険です。万が一、製品に水がかかったなどの場合は、エンジンを停止し、製品を車両から取り外してご使用しないでください。

 警告

- 取付箇所・取付方法は慎重に検討し、絶対に脱落しないようにしてください。特に安全装置や運転の妨げになる位置に製品を取り付けしないでください。誤った取付箇所・取付方法は、製品の脱落や車両破損の原因、運転の妨げとなります。
- 本製品を絶対に改造や分解しないでください。保証の対象外となるだけでなく、故障や事故の原因となります。
- エンジン停止直後は絶対に作業を行わないでください。エンジン停止直後はエンジンや排気管が非常に高温になっており、火傷を負う可能性があります。
- ①必ず既存の配線に影響が出ないような配線を行ってください。
- ①製品が故障したり誤動作した場合は速やかに製品の使用を中止してください。続けて使用すると車両の故障やショート事故による火災の原因となり大変危険です。
- 作業中は幼児・子供等を近づけないでください。部品等が外れて飲み込む等の恐れがあります。
- 乗員保護装置(エアバック等)の作動に影響を及ぼす場所に取り付けしないでください。保護装置作動時にケガの恐れがあります。



■エンジンコンピュータ (ECU) 取付位置図



〈図-1〉

- | | |
|---------------|--------------|
| ①助手席シート下 | ⑬運転席後 |
| ②センターコンソール奥 | ⑭エンジンルーム運転席側 |
| ③グローブ BOX 上 | ⑮リアシート右 |
| ④助手席側ダッシュサイド | ⑯オーディオ裏 |
| ⑤助手席足元 | |
| ⑥運転席シート下 | |
| ⑦メーター裏 | |
| ⑧ステアリングシャフト付近 | |
| ⑨ダッシュパネル右 | |
| ⑩運転席側ダッシュサイド | |
| ⑪グローブ BOX 左 | |
| ⑫助手席側センタービラー内 | |
| ⑬グローブ BOX 奥 | |
| ⑭トランクルーム | |
| ⑮リアシート下 | |
| ⑯エンジンルーム内助手席側 | |
| ⑰フロント右ストラット前 | |
| ⑱助手席後 | |

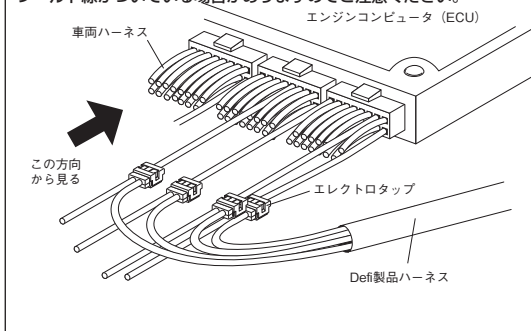
※車種別適用一覧表で取り付ける車種の番号を確認してください。

エンジンコンピュータの位置は車両によって異なりますが、〈図-1〉を参考に見つけ出してください。

「車種別適用一覧表」の中から該当するものを選び、コンピュータのカブラ形状が同一であることを確認してください。また、配線の各信号部の位置はコンピュータのカブラのロックを上にした状態で車両ハーネス側から見た位置です。

■エンジンコンピュータ (ECU) の見方と信号ケーブルの配線方法

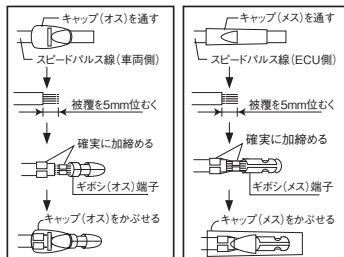
シールド線がついている場合がありますのでご注意ください。



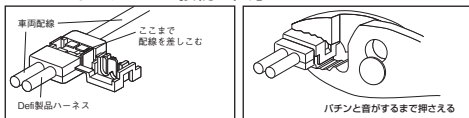
■ギボシ端子の接続

<オス>

<メス>



■エレクトロタップの接続の仕方



確認

- ① 製品に付属のエレクトロタップは芯線径 0.3 ~ 0.75mm 用です。必ず指定範囲内でご使用ください。
- ② エレクトロタップの指定範囲より太い芯線には使用しないでください。芯線が断線し、発熱の恐れがあります。

シリアル信号車専用 接続ガイドについて

本書 P.63 以降に車両内機器間のシリアル通信化によりタコメーター用の回転信号が取れない車両に対する接続を記載しています。

■車種別適用一覧表（一覧表の中で「適用不可」と記載してある車にはお取り付けできません。）

車名	排気量	年式	型式	エンジン型式	コンピュータ 図番号	コンピュータ 位置番号	車名	排気量	年式	型式	エンジン型式	コンピュータ 図番号	コンピュータ 位置番号
bB	1500	'05.12 ~	QNC21	3SZ-VE	T-90	⑨	アイシス	2000	'05.11 ~	ANM10W ANM10G ANM15W ANM15G	1AZ-FSE	T-95	③
		'02.8 ~	NCP31 NCP35	1NZ-FE	T-74	⑬				ANM10W ANM10G ANM15W ANM15G	1AZ-FSE	T-75	③
		'00.2 ~	NCP31 NCP35	1NZ-FE	T-56	⑬				ZNM10W ZNM10G	1ZZ-FE	T-74	③
	1300	'05.12 ~	QNC20 QNC25	K3-VE	T-90	⑨		1800	'04.9 ~	ANM10W ANM10G ANM15W ANM15G	1AZ-FSE	T-75	③
		'02.8 ~	NCP30	2NZ-FE	T-74	⑬				ZNM10W ZNM10G	1ZZ-FE	T-74	③
		'00.2 ~	NCP30	2NZ-FE	T-56	⑬				ANM10W ANM10G ANM15W ANM15G	1AZ-FSE	T-75	③
ist	1800	'07.7 ~	ZSP110	2ZR-FE	T-86	⑯	アベンシス	2000	'03.10 ~	AZT250 AZT250W	1AZ-FSE	T-73	⑬
	1500	'07.7 ~	NCP110 NCP115	1NZ-FE	T-86	⑯				ZRT261	3ZR-FAE	T-86	⑯
		'02.5 ~	NCP61 NCP65	1NZ-FE	T-74	⑬				AZT240	1AZ-FSE	T-59	⑬
iQ	1000	'02.5 ~	NCP60	2NZ-FE	T-74	⑬	アリオン (プレミオ)	2000	'07.6 ~	ZRT260 ZRT265	2ZR-FE	T-86	⑯
		'08.10 ~	KGJ10	1KR-FE	T-100	③				ZRT260 ZRT265	2ZR-FE	T-86	⑯
MR2	2000	'97.12 ~	SW20	3S-GE	T-36	⑭		1800	'01.12 ~	ZRT260 ZRT265	2ZR-FE	T-86	⑯
		'93.11 ~	SW20	3S-GE	T-3a	⑭				ZRT260 ZRT265	2ZR-FE	T-86	⑯
		'91.12 ~ '93.10	SW20	3S-GTE	T-4a	⑭				ZRT260 ZRT265	2ZR-FE	T-86	⑯
	1800	'99.10 ~	ZZW30	1ZZ-FE	T-36	⑭	アリスト	1500	'01.12 ~	NZT240	1NZ-FE	T-74	⑬
	1600	'86.8 ~	AW11	4A-GZE	T-13	⑭				NZT240	1NZ-FE	T-74	⑬
		'84.6 ~	AW11	4A-GELU	T-9	⑭				UZI143	1UZ-FE (4 気筒設定)	T-27	③
MR-S	1800	'99.10 ~	ZZW30	1ZZ-FE	T-36	⑭		3000	'97.8 ~	JZS161 JZS160	2JZ-GTE	T-32	⑨
RAV4	2400	'05.11 ~	ACA31W ACA36W	2AZ-FE	T-86	⑯				JZS161 JZS160	2JZ-GTE	T-32	⑨
		'03.8 ~	ACA20W ACA21W	1AZ-FSE	T-73	⑬				JZS147	2JZ-GTE	T-1a	⑤
	2000	'00.5 ~	ACA20W ACA21W	1AZ-FSE	T-59	⑬		2000	'01.7 ~	GXE10W JCE10W JCE15W	2JZ-GE	T-79	⑦
		'97.9 ~	SXA10W SXA11W	3S-GE	T-4a	②				GXE10W	1G-FE	T-79	⑦
			SXA10G SXA15G SXA10C	3S-FE (AT)	T-24	②				GGH20W GGH25W	2GR-FE	T-86	⑯
			SXA10W SXA11G SXA16G SXA11W	3S-FE (MT)	T-6a	②				MNH10W MNH15W	1MZ-FE	T-81	⑬
		'94.5 ~	SXA10W SXA11W	3S-GE	T-4a	②		3000	'02.5 ~	MNH10W MNH15W	1MZ-FE	T-88	⑬
			SXA10G	3S-FE (AT)	T-4a	②				ANH20W ANH25W	2AZ-FE	T-86	⑯
	1800	'03.8 ~	ZCA25W ZCA26W	1ZZ-FE	T-74	⑬				ANH10W ANH15W	2AZ-FE	T-81	⑬
		'00.5 ~	ZCA25W ZCA26W	1ZZ-FE	T-58	⑬				ANH10W ANH15W	2AZ-FE	T-88	⑬
		'00.5 ~	ZCA25W ZCA26W	1ZZ-FE	T-58	⑬				ANH10W ANH15W	2AZ-FE	T-88	⑬
SAI	2400	'09.10 ~	AZK10	2AZ-FXE	T-94	⑯	アルファード ハイブリッド	2400	'03.7 ~	ATH10W	2AZ-FXE	T-68	⑬
WILL VS	1800	'01.4 ~	ZZE127 ZZE129	1ZZ-FE	T-58	⑬				ZZE123 ZZE122 ZZE124	2ZZ-GE	T-58	⑬
			ZZE128	2ZZ-GE	T-37	⑬				ZZE123 ZZE122 ZZE124	1ZZ-FE	T-74	⑬
WILL サイファ	1500	'02.10 ~	NCP75	1NZ-FE	T-74	⑬		1800	'02.9 ~	NZE123 NZE121 NZE124	2ZZ-GE	T-58	⑬
	1300	'02.10 ~	NCP70	2NZ-FE	T-74	⑬				NZE121 NZE124	1NZ-FE	T-80	⑬
WILL Vi	1300	'00.1 ~	NCP19	2NZ-FE	T-24	⑬				NZE121 NZE124	1NZ-FE	T-74	⑬

西暦	'86	'87	'88		'89	'90	'91	'92	'93	'94	'95	'96	'97	'98	'99	'00	'01	'02	'03	'04	'05	'06	'07	'08	'09	'10
昭和	61	62	63	平成	1	2	3	4	5	6	7	8	9	10	11	12	13	14	15	16	17	18	19	20	21	22

■車種別適用一覧表（一覧表の中で「適用不可」と記載してある車にはお取り付けできません。）

車 名	排気量	年式	型式	エンジン型式	コンピュータ 設置番号	コンピュータ 位置番号	車 名	排気量	年式	型式	エンジン型式	コンピュータ 設置番号	コンピュータ 位置番号		
イプサム	2400	'03.10 ~	ACM21W ACM26W	2AZ-FE	T-75	⑬	ヴォルツ	1800	'02.8 ~	ZZE137 ZZE136 ZZE138	2ZZ-GE	T-74	⑬		
		'01.5 ~	ACM21W ACM26W	2AZ-FE	T-37	⑬				1ZZ-FE	T-74	⑬			
	2000	'96.5 ~	SXM10G SXM15G	3S-FE	T-24	③	エスティマ	3500	'06.1 ~	GSR50W GSR55W	2GR-FE	T-86	⑯		
ヴァンガード	3500	'07.8 ~	GSA33W	2GR-FE	T-86	⑯		3000	'03.5 ~	MCR30W MCR40W	1MZ-FE	T-37	⑬		
	2400	'07.8 ~	ACA33W	2AZ-FE	T-86	⑯			'00.1 ~	MCR30W MCR40W	1MZ-FE	T-37	⑬		
ウィッシュ	2000	'05.9 ~	ANE10G ANE11W	1AZ-FSE	T-95	⑯		2400	'06.1 ~	ACR50W ACR55W	2AZ-FE	T-86	⑯		
		'03.4 ~	ANE10G ANE11W	1AZ-FSE	T-73	⑬			'03.5 ~	ACR30W ACR40W	2AZ-FE	T-73	⑬		
	1800	'05.9 ~	ZNE10G ZNE14G	1ZZ-FE	T-81	⑯			'00.1 ~	ACR30W ACR40W	2AZ-FE	T-37	⑬		
		'03.1 ~	ZNE10G ZNE14G	1ZZ-FE	T-74	⑬				'94.8 ~	TCR10W TCR20W	2TZ-FE	T-18	⑫	
ヴィッツ	1500	'05.2 ~	NCP91	1NZ-FE	T-86	⑯	エスティマ ハイブリッド	2400	'93.8 ~ '94.8	TCR10W TCR20W	2TZ-FE	T-4b	⑫		
		'02.12 ~	NCP13	1NZ-FE	T-74	⑬			'91. ~	TCR21W	2TZ	T-4b	⑫		
		'01.12 ~	NCP13	1NZ-FE	T-50	⑬			'06.6 ~	AHR20W	2AZ-FXE	T-94	⑯		
		'00.10 ~	NCP13	1NZ-FE	T-4d	⑬			'01.6 ~	AHR10W	2AZ-FXE	T-68	⑬		
	1300	'05.2 ~	SCP90 NCP95	2SZ-FE 2NZ-FE	T-86 T-86	⑯	エスティマルシーダ エスティマエミーナ	2400	'96.8 ~	TCR10G TCR11G TCR20G TCR21G	2TZ-FE	T-4a	⑫		
		'02.12 ~	NCP10 NCP15	2NZ-FE	T-74	⑬				'92.1 ~	TCR10G TCR11G TCR20G TCR21G	2TZ-FE	T-4c	⑫	
		'01.12 ~	NCP10 NCP15	2NZ-FE	T-50	⑬									
		'99.8 ~	NCP10 NCP15	2NZ-FE	T-56	⑬									
	1000	'05.2 ~	KSP90	1KR-FE	T-86	⑯	オーバ	2000	'00.5 ~	ACT10	1AZ-FSE	T-57	⑬		
		'02.12 ~	SCP10	1SZ-FE	T-74	⑬				1800	'02.6 ~	ZCT10 ZCT15	1ZZ-FE	T-74	⑬
		'01.12 ~	SCP10	1SZ-FE (ストップアンドゴーシステム無し)	T-74	⑬					'00.5 ~	ZCT10 ZCT15	1ZZ-FE	T-58	⑬
				1SZ-FE (ストップアンドゴーシステム付)	T-50	⑬									
ウィンダム	3000	'99.1 ~	SCP10	1SZ-FE	T-50	⑬	オーリス	1800	'06.10 ~	ZRE152H ZRE154H	2ZR-FE	T-86	⑯		
		'01.8 ~	MCV30	1MZ-FE	T-73	⑬				1500	'06.10 ~	NZE151H NZE154H	1NZ-FE	T-86	⑯
		'96.8 ~	MCV20	1MZ-FE	T-25	⑬		2000	'01.10 ~			ACM10G ACM15G	1AZ-FSE	T-59	⑬
	'91.9 ~	VCV10	3VZ-FE	T-2b	⑬	'98.5 ~	SXM10G SXM15G			3S-FE	T-24	⑬			
	2500	'96.8 ~	MCV21	2MZ-FE	T-25	⑬									
ヴェロッサ	2500	'01.7 ~	JZX110	1JZ-GTE 1JZ-FSE (TRC 有 /VSC 有) 1JZ-FSE (TRC 無 /VSC 無)	T-69 T-69 T-70	⑨ ⑨ ⑨	カムリ	2400	'06.1 ~	ACV40 ACV45 ACV30 ACV35	2AZ-FE	T-86	⑯		
	2000	'01.7 ~	GX110 GX115	1G-FE 1G-FE	T-70 T-71	⑨ ⑨			'01.9 ~	MCV25W MCV21 MCV21W	2MZ-FE	T-25	⑬		
ヴォクシー / ノア	2000	'07.6 ~	ZRR70W ZRR75W	3ZR-FAE	T-86	⑯	カムリ グラシア	2500	'97.4 ~	MCV25W MCV21 MCV21W	2MZ-FE	T-25	⑬		
			ZRR70G ZRR75W ZRR75G	3ZR-FE	T-86	⑯			2200	'97.4 ~	SVX25W SVX20 SVX20W	5S-FE	T-30	⑬	
			'04.8 ~	AZR60G AZR65G	1AZ-FSE	T-81				⑬	'96.12 ~				
		'01.11 ~	AZR60G AZR65G	1AZ-FSE	T-59	⑬									

■車種別適用一覧表（一覧表の中で「適用不可」と記載してある車にはお取り付けできません。）

車名	排気量	年式	型式	エンジン型式	コンピュータ 設置番号	コンピュータ 位置番号	車名	排気量	年式	型式	エンジン型式	コンピュータ 設置番号	コンピュータ 位置番号
カムリ (ビスタ)	2000	'98.7 ~	SV50	3S-FSE	T-42	⑩	カルディナ	2000	'02.9 ~	ST246W	3S-GTE	T-74	⑬
			SV50G							AZT241W AZT246W	1AZ-FSE	T-59	⑬
			SV55	3S-FE	T-43	⑩				ST215W	3S-GTE	T-36	⑬
			SV55G							ST215G	3S-GE	T-36	⑬
		'94.7 ~	SV40	3S-FE (4WD AT)	T-4a	②			'97.9 ~	ST215G	3S-GE	T-36	⑬
				3S-FE (4WD MT)	T-6a	②				ST210G	3S-FE	T-24	⑬
				3S-FE (2WD)	T-4a	②							
		'92.7 ~ ~ '94.6	SV20	3S-FE (2WD TRC 有)	T-4e	②			'96.1 ~	ST191	3S-GE	T-3a	⑬
				3S-FE (AT)	T-4a	②				ST191	3S-FE	T-3b	⑬
		'90.8 ~ ~ '92.6		3S-FE (MT)	T-6a	②			'92.11 ~	ST195G	3S-FE (4WD AT)	T-4a	⑬
			SV32	3S-GE	T-4a	②					3S-FE (4WD MT)	T-6a	⑬
			SV33						'02.9 ~	ZZT241W	1ZZ-FE	T-74	⑬
				3S-FE (AT)	T-4a	②				AT211G	7A-FE	T-30	⑬
	1800	'90.7 ~ ~ '90.7 ~ '87.4 ~	VZV30	1VZ-FE	T-18	②	カレン	2000	'92.11 ~	ST190G	4S-FE (AT)	T-4a	⑬
				3S-GE	T-4a	⑬					4S-FE (MT)	T-6a	⑬
			VZV20	1VZ-FE	T-15	②							
		'98.7 ~ '94.7 ~ '90.8 ~	ZZV50 ZZV50G	1ZZ-FE	T-44	⑩			'95.10 ~ '94.1 ~	ST206	3S-FE (MT)	T-6a	②
			SV40	4S-FE	T-6a	⑬				ST206	3S-GE	T-3a	②
カリーナ	2000	'96.8 ~ '92.9 ~	ST-215	3S-FE (4WD AT)	T-28	⑬	カリナ	1800	'04.4 ~ '02.9 ~ '00.8 ~	ZZE122 ZZE124	1ZZ-FE	T-74	⑬
				3S-FE (4WD MT)	T-29	⑬				ZZE122 ZZE124	1ZZ-FE (AT)	T-74	⑬
				3S-FE (AT)	T-4a	⑬				ZZE122 ZZE124	1ZZ-FE	T-58	⑬
		'96.8 ~ '94.8 ~ '92.5 ~ '96.8 ~	AT211	7A-FE	T-4d	⑬			'97.4 ~ '95.5 ~ '91.6 ~ ~ '95.4	AE111	4A-GE	T-4a	②
			AT191	7A-FE	T-4a	⑬				AE110 AE114	4A-FE	T-6a	②
			ST190	4S-FE (AT)	T-4a	⑬				AE101	4A-GE (AT)	T-4a	②
	1600	'96.8 ~ '92.5 ~ '96.8 ~	AT210	4A-GE	T-4a	⑬		1600	'91.6 ~ ~ '95.4	AE101	4A-GE (MT)	T-6a	②
			AT190	4A-FE	T-4a	⑬				AE101	4A-FE (AT)	T-4a	②
		'96.8 ~ '92.5 ~	AT212	5A-FE	T-6a	⑬			'89.6 ~ '91.5 '88.5 ~ '87.5 ~	AE104	4A-FE (MT)	T-6a	②
				5A-FE (AT)	T-4a	②					4A-GE	T-6a	②
カリーナ ED (コロナ EXIV)	2000	'95.8 ~ '93.10 ~ '93 ~ '89.9 ~ '93.9	ST202 ST203	3S-FE (AT) (TRC 有)	T-3a	②	カロラ (スプリンター)	1500	'04.4 ~ '02.9 ~ '00.8 ~	NZE121 NZE124	1NZ-FE(2WD MT) (4WD)	T-74	⑬
				3S-FE (AT) (TRC 無)	T-4a	②				NZE121	1NZ-FE (2WD AT)	T-80	⑬
				3S-FE (MT)	T-16	②				NZE121 NZE124	1NZ-FE	T-74	⑬
		'95.8 ~ '93.10 ~ '90.8 ~ '93.9	ST205	3S-GE	T-3a	②			'97.4 ~ '95.5 ~ '97.4 '91.6 ~ '95.4	NZE121 NZE124	1NZ-FE	T-56	⑬
			ST202	3S-GE (AT)	T-3a	②				AE110	5A-FE	T-8	②
			ST200	4S-FE	T-6a	②				AE110	5A-FE	T-6a	②
	1800	'93.10 ~ '90.8 ~ '93.9		4S-FE (AT)	T-4a	②		1300	'97.4 ~ '95.5 ~ '97.4 '91.6 ~ '95.4	AE100	5A-FE	T-6a	②
				4S-FE (MT)	T-6a	②					5A-FHE	T-8	②
			ST180	4S-FE	T-6a	⑧					5A-FE	T-9	②
		'87. ~		1S-ELU	T-9	⑧			'88.5 ~ '87.5 ~		5A-FE	T-9	②
				1S-ILU	T-9	③					5A-FE	T-9	②
				4S-FI	T-9	③					5A-FE	T-9	②

西暦	'86	'87	'88		'89	'90	'91	'92	'93	'94	'95	'96	'97	'98	'99	'00	'01	'02	'03	'04	'05	'06	'07	'08	'09	'10
昭和	61	62	63	平成	1	2	3	4	5	6	7	8	9	10	11	12	13	14	15	16	17	18	19	20	21	22

■車種別適用一覧表（一覧表の中で「適用不可」と記載してある車にはお取り付けできません。）

車 名	排気量	年式	型式	エンジン型式	コンピュータ 図番	コンピュータ 位置番号	車 名	排気量	年式	型式	エンジン型式	コンピュータ 図番	コンピュータ 位置番号			
カローラⅡ (ターセル) (コルサ)	1500	'94.9～	EL53 EL55	5E-FE	T-8	⑬	カローラレビン (スプリントレノ)	1600	'95.5～	AE111	4A-FE 4A-GE	T-6a T-4a	② ②			
		'92.8～	EL43	5E-FHE (AT) 5E-FHE (MT)	T-6a T-8	② ②			'91.6～'95.4	AE101	4A-GZE 4A-FE (AT) 4A-FE (MT)	T-4a T-4a T-6a	② ② ②			
		'90.9～'92.7	EL43	5E-FHE	T-8	②				'89.6～'91.5	AE92	4A-GE	T-6a	②		
		'90.9～		5E-FE	T-8	②					'89.5～	AE92	4A-GZE (S/C)	T-4a	②	
	1300	'94.9～	EL51	4E-FE	T-8	②				1500	'87.5～	AE92	4A-GZE 4A-GE	T-13 T-9	② ②	
		'90.9～	EL41	4E-FE	T-8	②			'83.5～		AE86	4A-GE	T-5	⑤		
カローラ FX	1600	'93.5～	AE101	4A-FE (AT) 4A-FE (MT)	T-4a T-6a	② ②			1500		'97.4～	AE110	5A-FE	T-8	②	
		'92.5～	AE101	4A-FE (AT) 4A-FE (MT)	T-4a T-6a	② ②					'95.5～	AE110	5A-FE	T-6a	②	
		'89.6～'92.4	AE92	4A-GE	T-6a	②					'91.6～	AE100	5A-FE	T-6a	②	
		1500	'89.6～'92.4	AE91	5A-FHE	T-8					②	'89.6～'91.5	AE91	5A-FHE	T-8	②
カローラアクシオ	1800	'06.10～	ZRE142 ZRE144	2ZR-FE	T-86	⑯	カローラワゴン・バン	1600			'88.5～	AE91	5A-FE	T-9	②	
	1500	'06.10～	ZNE141 ZNE144	1NZ-FE	T-86	⑯					'96.5～	AE104G AE101G	4A-FE 4A-GE	T-6a T-4a	② ②	
カローラスパシオ	1800	'03.4～	ZZE122N ZZE124N	1ZZ-FE	T-74	⑬		1500			'97.4～	AE100G AE100G	5A-FE 5A-FE	T-8 T-6a	② ②	
		'01.5～	ZZE122N	1ZZ-FE	T-58	⑬					1300	'91.9～		4E-FE 5E-FE	T-8 T-8	② ②
		'97.7～	AE115N	7A-FE	T-6a	②				'96.5～			4A-GE	T-4a	②	
		1600	'97.1～	AE111N	4A-FE	T-6a				②	キャバリエ	2400		全車	適用不可	
	1500	'03.4～	NZE121N	1NZ-FE	T-74	⑬		キャミ	1300	'99.5～	J100E	HC-EJ	T-60	④		
		'01.5～	NZE121N	1NZ-FE	T-24	⑬		4000	'89.8～	UZS131	1UZ-FE	T-4c	⑪			
カローラセレス (スプリンターマリノ)	1600	'92.5～	AE101	4A-FE (AT) 4A-FE (MT)	T-4a T-6a	② ②		3500	'08.2～	GRS204	2GR-FSE	T-96	⑯			
	1500	'92.5～	AE100	5A-FE	T-6a	②			'05.10～	GRS184	2GR-FSE	T-91	⑦			
カローラ フィールダー	1800	'06.10～	ZRE142G ZRE144G	2ZR-FE	T-86	⑯	3000		'08.2～	GRS202 GRS203	3GR-FSE	T-96	⑯			
		'04.4～	ZZE123G	2ZZ-GE	T-58	⑬			'03.12～	GRS182 GRS183	3GR-FSE	T-78	⑬			
			ZZE122G	1ZZ-FE (MT)	T-58	⑬			'01.8～	JKS175	2JZ-FSE+1GM	T-54	②			
			ZZE122G	1ZZ-FE (AT)	T-74	⑬			'99.9～	JZS179 JZS175	2JZ-GE 2JZ-FSE	T-54	②			
			ZZE124G						JZS175	2JZ-FSE	T-54	⑬				
		'02.9～	ZZE122G	1ZZ-FE (MT)	T-58	⑬			'97.7～	JZS155	2JZ-GE	T-34	⑬			
			ZZE122G	1ZZ-FE (AT)	T-74	⑬			'95.8～'97.7	JZS155	2JZ-GE	T-22	⑤			
			ZZE124G						JZS149	2JZ-GE	T-1a	③				
	'00.8～		ZZE123G	2ZZ-GE	T-58	⑬			クラウン	'91.10～	JZS133 JZS143 JZS142	2JZ-GE	T-2a	④		
		ZZE122G	1ZZ-FE	T-58	⑬	'87.9～				MS135 MS137	7M-GE 7M-GE	T-4a T-4a	② ④			
		1500	'06.10～	NZE141G NZE144G	1NZ-FE	T-86				⑯	2500	'08.2～	GRS200 GRS201	4GR-FSE	T-96	⑯
			'04.4～	NZE121G	1NZ-FE (2WD MT) (4WD)	T-74				⑬		'03.12～	GRS180	4GR-FSE	T-78	⑬
NZE124G	1NZ-FE (2WD AT)			T-80	⑬	JZS171	1JZ-GTE	T-54		②						
'02.9～	NZE121G			1NZ-FE	T-74	⑬	'99.9～	JZS173 JZS171		1JZ-GE		T-54	②			
'00.8～	NZE121G		1NZ-FE	T-56	⑬	'96.9～	JZS153 JZS151	1JZ-GE		T-32		⑨				
	NZE124G					'95.8～	JZS151	1JZ-GE		T-23		⑬				
カローラランクス (アレックスの欄をご覧ください。)	1800	'07.10～	ZRE152N ZRE154N	2ZR-FE	T-86	⑯	96.9	JZS153		1JZ-GE (4WD)		T-3a	⑬			
	1500	'07.10～	NZE151N	1NZ-FE	T-86	⑯		'91.10～		JZS130G JZS141		1JZ-GE	T-3a	④		
カローラルミオン	1800	'07.10～	ZRE152N ZRE154N	2ZR-FE	T-86	⑯		96.9		JZS151		1JZ-GE	T-23	⑬		

■車種別適用一覧表（一覧表の中で「適用不可」と記載してある車にはお取り付けできません。）

車 名	排気量	年式	型式	エンジン型式	コンピュータ 図番	コンピュータ 位置番号	車 名	排気量	年式	型式	エンジン型式	コンピュータ 図番	コンピュータ 位置番号				
クラウン	2000	'97.7 ~	GS151	1G-FE	T-4a	⑬	サクシード (プロボックス)	1500	'02.7 ~	NCP51V NCP55V NCP51G NCP55G	1NZ-FE	T-74	⑬				
		'95.8 ~ '97.7	GS151	1G-FE	T-6a	⑬											
		'91.10 ~		1G-FE	T-6a	③											
		'89.9 ~ '91.10		1G-FE	T-5	④											
		'87.9 ~	S131	1G-GZE (3 気筒設定)	T-4a	④											
クラウン マジェスタ	4300	'04.7 ~	UZS186 UZS187	3UZ-FE	T-82	⑯	シエンタ	1500	'03.9 ~	NCP81G NCP85G	1NZ-FE 1NZ-FE	T-73 T-74	⑪ ⑪				
			UZS175														
	4000	'99.9 ~	UZS173 UZS171	1UZ-FE	T-54	②	スープラ	3000	'97.8 ~	JZA80	2JZ-GTE	T-33	⑤				
			UZS157							'93.5 ~	JZA80	2JZ-GE	T-1a	⑤			
			UZS155 UZS151	1UZ-FE	T-32	⑨					'86.2 ~	MA70	7M-GTEU	T-15	⑬		
			UZS151			2500						'90.8 ~ '93.4	JZA70	1JZ-GTE	T-3c	③	
		'95.8 ~	UZS155 UZS157	1UZ-FE (4 気筒設定)	T-14						⑬	2000	'88.9 ~ '93.4	GA70	1G-GTE	T-4d	③
		'94.8 ~	UZS147	1UZ-FE (4 気筒設定)	T-27	⑤		'86.4 ~	GA70	1G-GTE	T-13		⑤				
			UZS141 UZS143 UZS145	1UZ-FE (4 気筒設定)	T-27	⑤		'86.2 ~ '90.7	GA70	1G-EU	T-9	③					
		3000	'99.9 ~	JZS177	2JZ-FSE	T-54		②	スターレット	1300	'97.12 ~	EP91 EP95	4E-FE	T-62	⑬		
			'97.7 ~	JZS155	2JZ-GE	T-35		⑬				'95.12 ~	EP91 EP95	4E-FE	T-8	⑬	
			'95.8 ~	JZS155	2JZ-GE	T-22		②					'92.1 ~	EP91	4E-FTE	T-6a	⑬
	グランビア	3400	'97.8 ~	VCH18W	5VZ-FE	T-14	⑬								4E-FTE (AT)	T-6a	②
			'97.8 ~	RCH11W	3RZ-FE	T-3a	⑬								4E-FTE (MT)	T-8	②
			'95.8 ~	RCH11W	3RZ-FE	T-4a	⑬									4E-FE	T-8
						88.12 ~ '91.12			4E-FTE	T-8	②						
クルーガー			3000	'00.11 ~	MCU20W MCU25W	1MZ-FE	T-37		⑬	スプリンター (カローラの欄をご覧ください。)							
	2400	'00.11 ~		ACU20W ACU25W	2AZ-FE	T-37	⑬	スプリンターカリブ	1600	'95.8 ~	AE115 AE114 AE111	7A-FE 4A-FE 4A-FE 4A-GE	T-6a T-6a T-6a T-4a	② ② ② ②			
クルーガーハイブリッド		3300	'05.3 ~	MHU28W	3MZ-FE	T-87	⑬				'90.9 ~	AE95G	4A-FHE	T-8	②		
クレスタ (マークII の欄をご覧ください。)							スプリンタートレノ (カローラレVIN の欄をご覧ください。)										
コルサ (カローラII の欄をご覧ください。)							スプリンターマリノ (カローラセレスの欄をご覧ください。)										
コロナ	2000	'96.1 ~	ST210	3S-FE	T-4c	⑬	セプター	3000	'93.9 ~	VCV15	3VZ-FE	T-2b	⑪				
			ST215	3S-FE (4WD AT)	T-4c	⑬				'92.11 ~	VCV10						
				3S-FE (4WD MT)	T-19	⑬					'92.8 ~	VCV15W					
		'92.2 ~	ST195	3S-FE (4WD AT)	T-4a	③				2200		'92.11 ~	SVX15W SVX10	5S-FE	T-4a	⑪	
				ST191	3S-FE (4WD MT)	T-6a					③						
	1800	'96.1 ~	AT211	7A-FE	T-4c	③	セラ	1500	'90.3 ~	EXY10	5E-FHE	T-8	④				
		'92.2 ~	ST190	4S-FE (AT)	T-4a	③				'97.12 ~	ST202	3S-GE	T-36	②			
				ST190	4S-FE (MT)	T-6a					③	'96.6 ~	ST202	3S-FE (AT)	T-24	②	
	'96.1 ~	AT210	4A-FE	T-4c	⑬	ST202				3S-FE (MT)	T-6a		②				
		1600	'92.2 ~	AT190	4A-FE (AT)	T-4a				⑬	'95.8 ~ '96.6	ST202	3S-FE (MT)	T-6a	②		
			AT190	4A-FE (MT)	T-6a	⑬				'93.10 ~	ST202 ST206	3S-GE	T-3a	②			
コロナ EXIV (カリナ ED の欄をご覧ください。)																	
サイノス	1500	'95.9 ~	EL54	5E-FHE	T-6a	⑬				セリカ	2000	'91.8 ~	ST185	3S-GTE	T-4a	②	
		'91.1 ~	EL44	5E-FE	T-8	②							'90.8 ~	ST182	3S-FE (AT)	T-4a	②
				5E-FHE (AT)	T-6a	②								3S-FE (MT)	T-6a	②	
				5E-FHE (MT)	T-8	②									'89.9 ~	ST182	3S-FE (AT)
1300	'95.9 ~	EL52	4E-FE	T-8	⑬											3S-FE (MT)	T-5
					88.10 ~ '93.9											3S-GE	T-4a
					ST205										3S-GTE	T-4a	②
					'87.8 ~										ST165	3G-GTE	T-13
					1800					'99.9 ~	ZZT231	2ZZ-GE			T-36	⑯	
							ZZT230	1ZZ-FE	T-36		⑯						

西暦	'86	'87	'88		'89	'90	'91	'92	'93	'94	'95	'96	'97	'98	'99	'00	'01	'02	'03	'04	'05	'06	'07	'08	'09	'10
昭和	61	62	63	平成	1	2	3	4	5	6	7	8	9	10	11	12	13	14	15	16	17	18	19	20	21	22

■車種別適用一覧表（一覧表の中で「適用不可」と記載してある車にはお取り付けできません。）

車 名	排気量	年式	型式	エンジン型式	コンピュータ 図番	コンピュータ 位置番号	車 名	排気量	年式	型式	エンジン型式	コンピュータ 図番	コンピュータ 位置番号	
セルシオ	4300	'03.8 ~	UCF30 UCF31	3UZ-FE	T-82	⑬	ナディア	2000	'98.8 ~	SXN10	3S-FSE	T-45	③	
		'00.8 ~	UCF30 UCF31	3UZ-FE	T-63	⑨				SXN10 SXN15	3S-FE	T-30	③	
	4000	'97.7 ~	UCF20	1UZ-FE	T-32	⑧	ハイエースレジアス	2700	'97.4 ~	RCH47W RCH41W	3RZ-FE	T-3a	⑬	
		'94.10 ~	UCF20 UCF21	1UZ-FE (4 気筒設定)	T-14	③				3400	'02.10 ~	VZN210W VZN215W	5VZ-FE	T-84
		'92.8 ~	UCF10 UCF11	1UZ-FE (4 気筒設定)	T-14	③	'98.8 ~	VZN180W	5VZ-FE		T-14	③		
		'89.10 ~	UCF10 UCF11	1UZ-FE (4 気筒設定)	T-20	③	3000	'95.12 ~	VZN185W	5VZ-FE	T-14	③		
センチュリー	4000	'92.12 ~	VG40	5V-EU (8 気筒)	T-4c	③	ハイラックスサーフ	2700	'04.8 ~	TRN210W TRN215W	2TR-FE	T-80	⑬	
4300	'01.4 ~	UZZ40	3UZ-FE	T-67	⑨	'91.8 ~				VZN130G	3VZ-E	T-4d	④	
	4000	'94.1 ~	UZZ31	1UZ-FE (4 気筒設定)	T-14	⑤		'02.10 ~	RZN210W RZN215W	3RZ-FE	T-85	⑬		
ソアラ		3000	'91.5 ~ '94.1	UZZ30 UZZ31	1UZ-FE (4 気筒設定)	T-27		⑬	2700	'98.8 ~	RZN180W	3RZ-FE	T-3a	③
	'97.8 ~		UZZ31	1UZ-FE (4 気筒設定)	T-27	⑬		'97.8 ~			RZN185W	3RZ-FE	T-3a	③
	3000	'97.8 ~	JZZ31	2JZ-GE	T-32	⑬		2700	'99.8 ~	RZN185	3RZ-FE	T-4a	③	
		'91.5 ~ '97.8	JZZ31	2JZ-GE	T-2a	⑤				'99.8 ~	RZN169H RZN174H	3RZ-FE	T-24	②
	2500	'88.1 ~	MZ20 MZ21	7M-GTEU	T-4a	⑬		1300	'97.9 ~	RZN147H RZN152H	1RZ-E	T-8	②	
		'86.1 ~	MZ20 MZ21	7M-GTEU	T-15	⑬	'10.2 ~			NGC30	1NR-FE	D-18	⑧	
	2000	'91.5 ~	JZZ30	1JZ-GTE	T-14	⑤	1000	'04.6 ~	QNC10	K3-VE	D-18	⑨		
		'89.1 ~ '91.5	GZ20	1G-GE	T-4a	③			'10.2 ~	KGC30 KGC35	1KR-FE	D-18	⑧	
'88.1 ~		GZ20	1G-GEU	T-13	③	'04.6 ~			KGC10 KGC15	1KR-FE	D-18	⑨		
'86.1 ~		GZ20	1G-EU	T-9	⑬									
ターセル (カローラⅡの欄をご覧ください。)														
タウンエース (マスターエース)	2000	'88.8 ~	YR21G YR30G	3Y-EU	T-5	⑫	ハリアー	3500	'06.1 ~	GSU30W GSU31W GSU35W GSU36W	2GR-FE	T-99	⑬	
タウンエース (ライトエース)	2000	'92.1 ~	YR21G YR30G	3Y-EU	T-8	⑫				3000	'03.2 ~	MCU30W MCU35W MCU31W MCU36W	1MZ-FE	T-73
タウンエース/ノア (ライトエース/ノア)	2000	'98.12 ~	SR40G SR50G	3S-FE (AT) 3S-FE (MT)	T-24 T-6a	④		2400	'03.2 ~			MCU15W MCU10W	1MZ-FE	T-37
		'96.10 ~	SR40G SR50G	3S-FE	T-6a	④				'97.12 ~	ACU30W ACU35W	2AZ-FE	T-74	⑬
タウンエースパン (ライトエースパン)	1800	'98.12 ~	KR42V	7K-E	T-89	④		2200	'97.12 ~	SXU15W SXU10W	5S-FE	T-36	⑬	
	1500	'08.1 ~	S402M	3SZ-VE	T-101	②								
チェイサー (マークⅡの欄をご覧ください。)														
デュエット	1000	'98.9 ~	M100A M110A	EJ-EDE	T-46	⑬		ハリアーハイブリッド ビスタ (カムリの欄をご覧ください。)	3300	'05.3 ~	MHU38W	3MZ-FE	T-87	⑬
ハイエース (レジアエース)	2700	'04.8 ~	TRH226K TRH221K	2TR-FE	T-80	⑥	ファンカーゴ	1500	'02.8 ~	NCP21 NCP25	1NZ-FE	T-74	⑬	
	2000	'04.8 ~	TRH200K TRH200V	1TR-FE	T-80	⑥				'99.8 ~	NCP21	1NZ-FE (ステアマチック付) 1NZ-FE (ステアマチックなし)	T-51 T-56	⑬ ⑬
ハイエース	2400	'96.8 ~	RZH101G RZH111G	2RZ-E	T-6a	⑫		1300	'02.8 ~	NCP20	2NZ-FE	T-74	⑬	
			TRH112K TRH122K TRH102V TRH112V	1TR-FE	T-81	⑩				'99.8 ~	NCP20	2NZ-FE (ステアマチック付) 2NZ-FE (ステアマチックなし)	T-51 T-56	⑬ ⑬
	2000	'03.7 ~	RZH100G RZH102G RZH112V	1RZ-E	T-6a	⑫	1500	'02.8 ~	NCP12	1NZ-FE	T-74	⑬		
		'96.8 ~							1300	'99.8 ~	NCP12	1NZ-FE	T-53	⑬

■車種別適用一覧表（一覧表の中で「適用不可」と記載してある車にはお取り付けできません。）

車 名	排気量	年式	型式	エンジン型式	コンピュータ 図番号	コンピュータ 位置番号	車 名	排気量	年式	型式	エンジン型式	コンピュータ 図番号	コンピュータ 位置番号		
プリウス	1800	'09.5 ~	ZVW30	2ZR-FXE	T-103	ECU16 PMCC7	マークIIワゴン (クオリス)	3000	'97.4 ~	MCV20W	1MZ-FE	T-25	13		
		'03.9 ~	NHW20	1NZ-FXE	T-77	9		2500	'97.4 ~	MCV25W MCV21W	2MZ-FE	T-25	13		
	'97.10 ~	NHW10	1NZ-FXE	T-40	13	2200		'97.4 ~	SKV25W SKV20W	5S-FE	T-30	13			
ブレイド	2400	'06.12 ~	AZE154H AZE156H	2AZ-FE	T-86	16		マークX	3500	'09.10 ~	GRX133	2GR-FSE	T-96	16	
プレビス	3000	'01.6 ~	JCG11	2JZ-FSE	T-48	9			3000	'04.11 ~	GRX121	3GR-FSE	T-83	7	
	2500	'01.6 ~	JCG10 JCG15	1JZ-FSE	T-48	9	2500		'09.10 ~	GRX130 GRX135	4GR-FSE	T-96	16		
プレミオ (アリオンの欄をご覧ください。)									マークX ジオ	'04.11 ~	GRX120 GRX125	4GR-FSE	T-83	7	
プログレ	3000	'98.5 ~	JCG11	2JZ-GE	T-41	2	3500			'07.9 ~	GGA10	2GR-FE	T-86	16	
	2500	'98.5 ~	JCG10	1JZ-GE	T-41	2	2400	'07.9 ~	ANA10 ANA15	2AZ-FE	T-86	16			
プロボックス (サクシードの欄をご覧ください。)							マスターエース (タウンエースの欄をご覧ください。)								
プロナード	3000	'00.4 ~	MCX20	1MZ-FE	T-37	3	ライトエース (タウンエースの欄をご覧ください。)								
ベルタ	1300	'05.11 ~	SCP92	2SZ-FE (2WD)	T-86	16	ライトエースノア (タウンエースノアの欄をご覧ください。)								
			NCP96	2NZ-FE (4WD)	T-86	16	ライトエースバン (タウンエースバンの欄をご覧ください。)								
		'05.11 ~	KSP92	1KR-FE	T-86	16									
ボルテ	1500	'04.7 ~	NNP11	1NZ-FE	T-74	13	ラウム	1500	'03.5 ~	NCZ20 NCZ25	1NZ-FE	T-74	13		
	1300	'04.7 ~	NNP10	2NZ-FE	T-74	13			'97.8 ~	EXZ15	5E-FE	T-31	13		
マークII (クレスト) (チェイサー)	2500	'98.8 ~	JZX101	2JZ-GE	T-32	9			ラクティス	1500		'05.10 ~	NCP100 NCP105	1NZ-FE	T-86
		'92.10 ~	JZX91	2JZ-GE	T-2a	2	1300	'05.10 ~		SCP100	2SZ-FE (2WD)	T-86	16		
		'00.10 ~		1JZ-GTE (MT)	T-65	16	ラッシュ	1500	'06.1 ~	J200E J210E	3SZ-VE	D-19	7		
			JZX110	1JZ-GTE (AT)	T-64	9			ランドクルーザーブード	3400	'02.10 ~	VZJ120W VZJ121W	5VZ-FE	T-66	13
				1JZ-FSE	T-64	2					'99.6 ~	VZJ90W VZJ95W	5VZ-FE	T-66	13
			JZX115	1JZ-GE	T-64	9					'96.5 ~	VZJ90W VZJ95W	5VZ-FE	T-17	3
		'98.8 ~	JZX100 JZX105	1JZ-GE	T-32	9	2700	'02.10 ~			RZJ120W	3RZ-FE	T-76	13	
		'96.9 ~	JZX105	1JZ-GE	T-32	9		'99.6 ~	RZJ90W RZJ95W	3RZ-FE	T-3b	13			
			JZX101	2JZ-GE	適用不可			'97.4 ~	RZJ90W RZJ95W	3RZ-FE	T-3a	13			
			JZX100	1JZ-GTE	T-14	2		2000	4700	'07.9 ~	UZJ200W	2UZ-FE	T-98	16	
			JZX100	1JZ-GTE	T-14	2	ランドクルーザー200			4700	'02.8 ~	UZJ100W	2UZ-FE	T-73	13
		'92.10 ~	JZX90	1JZ-GE	T-3a	2					ランドクルーザーシグナス	4700	'98.1 ~	UZJ100W	2UZ-FE
		'90.8 ~ '92.9	JZX81	1JZ-GE	T-3a	3	ランドクルーザー80			4500				FZJ80G	1FZ-FE
		'88.8 ~ '92.9	JZX81	1JZ-GE	T-3a	3					レジアスエース (ハイエースの欄をご覧ください。)				
	'00.10 ~	GX110 GX115	1G-FE	T-64	9	記載のない車速/バルス数は4バルスです。									
	'98.8 ~	GX100 GX105	1G-FE	T-55	2										
	'96.9 ~	GX100	1G-FE	T-4a	2										
	'92.10 ~	GX90	1G-FE	T-4a	2										
	'88.8 ~ '92.9	GX81	1G-GE	T-4a	3	マークII ブリッド									
	'90.8 ~	GX70	1G-FE	T-6b	3										
	~ '90.7		1G-GTE	T-4c	13										
	'88.8 ~ '90.7		1G-FE	T-5	3										
	'89.8 ~	GX81	1G-GZE	T-4a	3										
			1G-EU	T-9	3										
	'86.8 ~		1G-GEU	T-15	3	マークII ブリッド									
		GX71	1G-GTEU	T-13	3										
1800	'92.10 ~	SX90	4S-FE	T-6a	2										
			1JZ-GTE (MT)	T-65	16										
マークII ブリッド	2500	'02.1 ~	JZX110W	1JZ-GTE (AT)	T-64	9	AT.....オートマチックトランスミッション MT.....マニュアルトランスミッション TRC.....トラクションコントロールシステム S/C.....スーパーチャージャー								
				1JZ-FSE	T-64	9									
			JZX115W	1JZ-GE	T-71	9									
	2000	'02.1 ~	GX110W	1G-FE	T-64	9	※車種によっては、TA 信号をイグニッションコイルから配線していただくようになりますが、それぞれの位置が違いますのでディーラーまでご相談ください。								
			GX115W	1G-FE	T-71	9									

西暦	'86	'87	'88		'89	'90	'91	'92	'93	'94	'95	'96	'97	'98	'99	'00	'01	'02	'03	'04	'05	'06	'07	'08	'09	'10
昭和	61	62	63	平成	1	2	3	4	5	6	7	8	9	10	11	12	13	14	15	16	17	18	19	20	21	22

■車種別適用一覧表（一覧表の中で「適用不可」と記載してある車にはお取り付けできません。）

車 名	排気量	年式	型式	エンジン型式	コンピュータ 図番号	コンピュータ 位置番号	車 名	排気量	年式	型式	エンジン型式	コンピュータ 図番号	コンピュータ 位置番号
GS	4300	'05.7 ～	UZS190	3UZ-FE	T-91	⑦							
	3500	'05.7 ～	GRS191 GRS196	2GR-FSE	T-91	⑦							
GS ハイブリッド	3500	'06.3 ～	GWS191	2GR-FSE	T-93	ECU ⑯ PSCC ⑬							
HS250h	2400	'09.7 ～	ANF10	2AZ-FXE	T-94	⑯							
IS	3500	'05.7 ～	GSE21	2GR-FSE	T-92	⑦							
	2500	'05.7 ～	GSE20 GSE25	4GR-FSE	T-92	⑦							
LS460	4600	'06.9 ～	USF40	1UR-FSE	T-96	⑯							
LS600	5000	'07.4 ～	UVF45 UVF46	2UR-FSE	T-97	⑦							
RX450h	3500	'09.1 ～	GYL15W GYL16W	2GR-FXE	T-102	⑦							
SC	4300	'05.7 ～	UZZ40	3UZ-FE	T-82	⑯							
							記載のない車速パルス数は 4 バルスです。						

TOYOTA
LEXUS

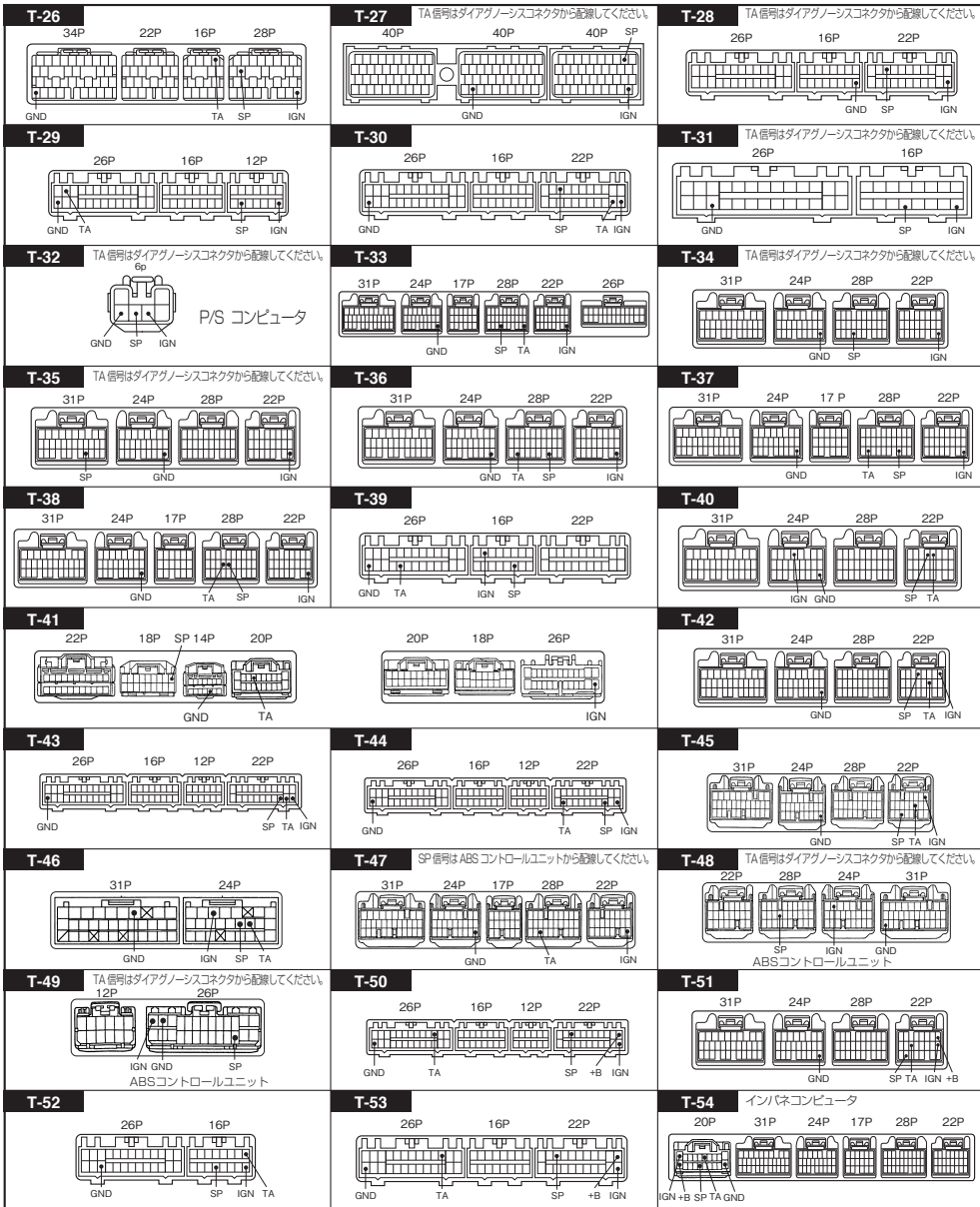
■エンジンコンピュータ（ECU）接続箇所一覧表（TA 信号は P.14 の〈図-2〉を参照の上、イグナイタから配線してください。）

T-1a 	T-1b 	T-2a
T-2b 	T-3a 	T-3b
T-3c 	T-4a 	T-4b
T-4c TA 信号はダイアグノースコネクタから配線してください。 	T-4d 	T-4e
T-5 	T-6a 	T-6b
T-6c 	T-6d 	T-6e
T-8 	T-9 	T-10
T-13 	T-14 TA 信号はダイアグノースコネクタから配線してください。 	T-15
T-16 	T-17 	T-18
T-19 TA 信号はダイアグノースコネクタから配線してください。 	T-20 TA 信号はダイアグノースコネクタから配線してください。 	T-22 TA 信号はダイアグノースコネクタから配線してください。
T-23 	T-24 	T-25

西暦	'86	'87	'88		'89	'90	'91	'92	'93	'94	'95	'96	'97	'98	'99	'00	'01	'02	'03	'04	'05	'06	'07	'08	'09	'10
昭和	61	62	63	平成	1	2	3	4	5	6	7	8	9	10	11	12	13	14	15	16	17	18	19	20	21	22

- ◎ SP = スピード (車速) 信号
 ◎ TA = タコ (エンジン回転数) 信号
 ◎ IGN = イグニッションONで12V
 ◎ GND = アース
 ◎ +B = 常時電源

■ エンジンコンピュータ (ECU) 接続箇所一覧表 (TA 信号は P.14 の〈図-2〉を参照の上、イグニタから配線してください。)



■エンジンコンピュータ (ECU) 接続箇所一覧表 (TA 信号は〈図-2〉を参照の上、イグニタから配線してください。)

<p>T-55</p>	<p>T-56</p>	<p>T-57</p>
<p>T-58</p>	<p>T-59</p>	<p>T-60</p>
<p>T-61</p>	<p>T-62</p>	<p>T-63</p> <p>TA 信号はタイアグノースコネクタから配線してください。</p> <p>ABSコントロールユニット</p>
<p>T-64</p> <p>TA 信号はタイアグノースコネクタから配線してください。</p> <p>シャシー-ECU</p>	<p>T-65</p>	<p>T-66</p>
<p>T-67</p> <p>TA 信号はタイアグノースコネクタから配線してください。</p> <p>ABSコントロールユニット</p>	<p>T-68</p>	<p>T-69</p> <p>TA 信号はタイアグノースコネクタから配線してください。</p> <p>シャシー-ECU</p>
<p>T-70</p> <p>TA 信号はタイアグノースコネクタから配線してください。</p> <p>シャシー-ECU</p>	<p>T-71</p> <p>TA 信号はタイアグノースコネクタから配線してください。</p> <p>シャシー-ECU</p>	<p>T-72</p> <p>TA 信号はタイアグノースコネクタから配線してください。</p> <p>ABSコンピュータ</p>
<p>T-73</p>	<p>T-74</p>	<p>T-75</p>
<p>T-76</p>	<p>T-77</p> <p>タイアグノースコネクタ</p> <p>スキッドコントロールコンピュータ</p>	<p>T-78</p> <p>パワーソースコントロールコンピュータ</p>
<p>T-79</p> <p>メーターコネクタ (乳白色)</p>	<p>T-80</p>	<p>T-81</p>
<p>T-82</p>	<p>T-83</p> <p>メーターコネクタ (乳白色)</p>	<p>T-84</p> <p>TA 信号はタイアグノースコネクタから配線してください。</p>
<p>T-85</p>	<p>T-86</p>	<p>T-87</p>

西暦	'86	'87	'88		'89	'90	'91	'92	'93	'94	'95	'96	'97	'98	'99	'00	'01	'02	'03	'04	'05	'06	'07	'08	'09	'10
昭和	61	62	63	平成	1	2	3	4	5	6	7	8	9	10	11	12	13	14	15	16	17	18	19	20	21	22

- SP = スピード (車速) 信号
- TA = タコ (エンジン回転数) 信号
- IGN = イグニッションONで12V
- GND = アース
- +B = 常時電源

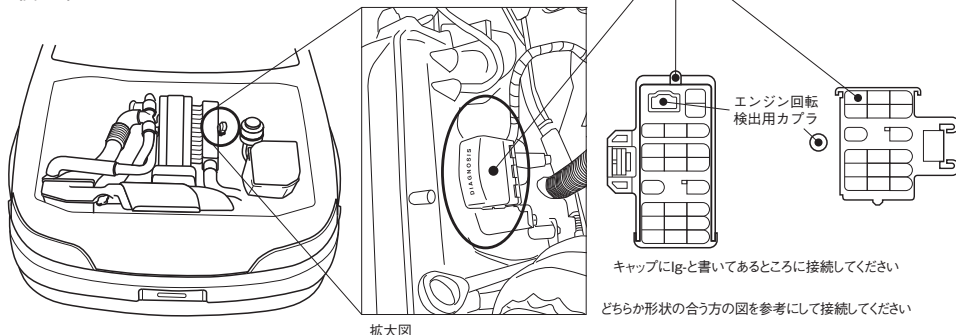
■ エンジンコンピュータ (ECU) 接続箇所一覧表 (TA 信号は〈図-2〉を参照の上、イグニタから配線してください。)

T-88 	T-89 	T-90
T-91 	T-92 	T-93
T-94 	T-95 	T-96
T-97 	T-98 	T-99
T-100 	T-101 	T-102
T-103 		

TA 信号は〈図-2〉を参照の上、イグニタから配線してください。

《イグニタ参考図》

〈図-2〉



■車種別適用一覧表（一覧表の中で「適用不可」と記載してある車にはお取り付けできません。）

車 名	排気量	年式	型式	エンジン型式	コンピュータ 適用	コンピュータ 位置番号	車 名	排気量	年式	型式	エンジン型式	コンピュータ 適用	コンピュータ 位置番号																		
ADバン	1800	'06.12～	VJY12	MR18DE	N-30	④	エルグランド	3500	'04.12～	E51 NE51	VQ35DE	N-52	ECU ⑬ メーサー⑦																		
		'04.5～	VHNY11	QG18DE (AT)	N-30	④				'02.5～	E51 NE51	VQ35DE	N-49	⑦																	
	1600	'08.12～	VZNY12	HR16DE	N-30	④					'00.8～	APE50 APWE50	VQ35DE	N-35	②																
		'06.12～	VY12	HR15DE	N-30	④			3300			'97.9～	ALE50 ALWE50	VG33E	N-7	②															
		'04.5～	VFY11	QG15DE (AT)	N-30	④				2500			'04.12～	ME51 NME51	VQ25DE	P.63 参照															
	1500	'97.7～	VFGY10 VFNY10 VFY10	GA15DE	N-37	②			3300		'97.9～	ALE50 ALWE50		VG33E	N-7	②															
			1300	'04.5～	VY11	QG13DE (AT)		N-30		④		2500	'04.12～	ME51 NME51	VQ25DE	P.63 参照															
	'97.7～			VY10	GA13DE	N-37		②	2500	'04.12～	ME51 NME51			VQ25DE	P.63 参照																
	1200	'06.12～	VAY12	CR12DE	N-30	④		2500			'04.12～	ME51 NME51	VQ25DE	P.63 参照																	
	ADMAXワゴン (ウイングロードの欄をご覧ください。)								エルグランド	3500		'04.12～	E51 NE51	VQ35DE	N-52	ECU ⑬ メーサー⑦															
ADMAXワゴン (ウイングロードの欄をご覧ください。)																															
180SX	2000	'96.8～	RPS13	SR20DE	N-9	④	オッティ	660	'06.10～	H92W	3GB3 (T/C) (4バルス)	M-3	⑪																		
			KRPS13 RPS13	SR20DET	N-9	④					3GB3 (4AT) (4バルス)	M-3	⑪																		
		'91.1～	KRPS13 RPS13	SR20DET	N-11	④					3GB3 (3AT) (4バルス)	M-18	⑪																		
アベニール (アベニールサリュー)	1800	'89.3～	RS13	CA18DET	N-7	④	キックス	660	'08.10～	H59A	4A30	M-3	⑨																		
			RNW11	QR20DE	N-30	②					3000	'95.8～	KEE24	VG30E	N-7	⑩															
	2000	'02.8～	RW11	QR20DE (8バルス)	N-30	②		2500	'07.8～	DSGE25 SE25 SGE25 VRE25				QR25DE (8バルス)	P.63 参照																
			PNW11	SR20DET	N-9	②					2400	'01.11～	QGE25 COGE25				KA24DE (AT)	N-32	⑩												
			PNW11 PW11	SR20DE	N-9	②											2400	'01.4～	QGE25 COGE25	KA24DE	N-45	⑩									
		'95.5～	W10	SR20DET	N-9	②														2400	'01.4～	QGE25 COGE25	KA24DE	N-45	⑩						
		'93.1～	W10	SR20DE	N-9	②					2400	'01.4～	QGE25 COGE25										KA24DE	N-45	⑩						
		'02.8～	W11	QG18DE	N-30	②											2400	'01.4～	QGE25 COGE25				KA24DE	N-45	⑩						
	'98.8～	W11	QG18DE	N-32	②	2400		'01.4～	QGE25 COGE25	KA24DE				N-45	⑩																
	'93.1～	W10	SR18DE	N-9	②					2400	'01.4～	QGE25 COGE25	KA24DE	N-45	⑩																
1600	'93.1～	VEW10	GA16DS キャブ車	適用不可			2400						'01.4～	QGE25 COGE25	KA24DE	N-45	⑩														
アベニールサリュー (アベニールの欄をご覧ください。)								2400	'01.4～						QGE25 COGE25	KA24DE	N-45	⑩													
アベニールサリュー (アベニールの欄をご覧ください。)																															
アベニールサリュー (アベニールの欄をご覧ください。)																															
インフィニティ	4500	'90.10～	VH45DE		N-7	④	キューブ	1500	'05.5～	YZ11	HR15DE	P.63 参照	適用不可																		
			'02.8～	WRY11	QR20DE	N-30					④	1400		'02.10～	BZ11 BNZ11	CR14DE (CVT)	N-44	⑪													
			'99.5～	WPY11	SR20VE	N-9					⑩					1300	'00.12～	AZ10 ANZ10	CGA3DE	N-9	②										
	1800	'05.11～	JY12	MR18DE (8バルス)	P.63 参照	1500		'05.5～	YGZ11	HR15DE	P.63 参照		適用不可																		
			'02.8～	WHNY11	QG18DE					N-30	④	1400		'03.9～	BGZ11				CR14DE (CVT)	N-30	⑪										
			'99.5～	WHY11 WHNY11	QG18DE (8バルス)					N-32	⑩					1300	'00.12～	AZ10 ANZ10	CGA3DE	N-9	②										
		'96.5～	WHY10 WHNY10	SR18DE	N-9					②	1500								'05.5～	YGZ11	HR15DE	P.63 参照	適用不可								
		1500	'05.11～	Y12	HR15DE (CVT) (8バルス)					P.63 参照		1400		'03.9～	BGZ11						CR14DE (CVT)	N-30		⑪							
				NY12	HR15DE (4AT)					N-30						⑩	1300	'00.12～			AZ10 ANZ10	CGA3DE		N-9	②						
	'02.8～			WFY11	QG15DE (MT)	適用不可		1500	'05.5～	YGZ11	HR15DE		P.63 参照			適用不可															
'99.5～	WFY11	QG15DE (AT)	N-30	④	1400	'03.9～	BGZ11				CR14DE (CVT)	N-30	⑪																		
'96.5～	WFY10 WFNY10	GA15DE	N-9	②							1300	'00.12～	AZ10 ANZ10	CGA3DE	N-9		②														
インフィニティ (インフィニティの欄をご覧ください。)								1500	'05.5～	YGZ11				HR15DE	P.63 参照	適用不可															
インフィニティ (インフィニティの欄をご覧ください。)																															
インフィニティ (インフィニティの欄をご覧ください。)																															
ウイングロード (ADMAXワゴン)	4500	'90.10～	VH45DE		N-7	④	キューブキュービック	1500	'05.5～	YGZ11	HR15DE	P.63 参照	適用不可																		
			'02.8～	WRY11	QR20DE	N-30					④	1400		'03.9～	BGZ11	CR14DE (CVT)	N-30	⑪													
			'99.5～	WPY11	SR20VE	N-9					⑩					1300	'00.12～	AZ10 ANZ10	CGA3DE	N-9	②										
		1800	'05.11～	JY12	MR18DE (8バルス)	P.63 参照		1500	'05.5～	YGZ11	HR15DE		P.63 参照						適用不可												
				'02.8～	WHNY11	QG18DE					N-30	④	1400	'03.9～	BGZ11					CR14DE (CVT)	N-30	⑪									
				'99.5～	WHY11 WHNY11	QG18DE (8バルス)					N-32	⑩				1300	'00.12～	AZ10 ANZ10		CGA3DE	N-9	②									
	1500	'05.11～	Y12	HR15DE (CVT) (8バルス)	P.63 参照	1500		'05.5～	YGZ11	HR15DE	P.63 参照	適用不可																			
			NY12	HR15DE (4AT)	N-30					⑩	1400		'03.9～	BGZ11	CR14DE (CVT)				N-30	⑪											
			'02.8～	WFY11	QG15DE (MT)					適用不可					1300	'00.12～	AZ10 ANZ10	CGA3DE	N-9	②											
			'99.5～	WFY11	QG15DE (AT)					N-30								④	1500	'05.5～	YGZ11	HR15DE	P.63 参照	適用不可							
'96.5～	WFY10 WFNY10	GA15DE	N-9	②	1400	'03.9～	BGZ11	CR14DE (CVT)	N-30	⑪																					
ウイングロード (ウイングロードの欄をご覧ください。)								1500	'05.5～	YGZ11	HR15DE	P.63 参照	適用不可																		
ウイングロード (ウイングロードの欄をご覧ください。)																															
ウイングロード (ウイングロードの欄をご覧ください。)																															
ウイングロード (ウイングロードの欄をご覧ください。)																															
エクストレイル	2500	'07.8～	TNT31	QR25DE (8バルス)	P.63 参照	クリッパー	660	'03.9～	U71T U72T U71TP U72TP U71V U72V	3GB3 (4AT) (4バルス)	M-3	⑪																			
			NT31 T31	MR20DE (8バルス)	適用不可					3GB3 (3AT) (4バルス)	M-18	⑪																			
			NT30	QR20DE (MT)	適用不可					3GB3 (MT) (4バルス)	M-18	⑪																			
		2000	'03.6～	PNT30	SR20VET					N-44	④	クルー	2000	'94.1～	HK30	RB20E	N-3	④													
				NT30 T30	QR20DE (AT)					N-44	④					クルー	2000	'94.1～	HK30	RB20E	N-3	④									
				PNT30	SR20VET (8バルス)					N-42	④									クルー	2000	'94.1～	HK30	RB20E	N-3	④					
	'00.10～	NT30 T30	QR20DE (8バルス)	N-42	④		クルー	2000	'94.1～	HK30	RB20E													N-3	④						
	エクストレイル (エクストレイルの欄をご覧ください。)										クルー													2000	'94.1～	HK30	RB20E	N-3	④		
	エクストレイル (エクストレイルの欄をご覧ください。)																														
	エクストレイル (エクストレイルの欄をご覧ください。)																														
エクストレイル (エクストレイルの欄をご覧ください。)																															
エクストレイル (エクストレイルの欄をご覧ください。)																															
エクストレイル (エクストレイルの欄をご覧ください。)																															
エクストレイル (エクストレイルの欄をご覧ください。)																															

■車種別適用一覧表（一覧表の中で「適用不可」と記載してある車にはお取り付けできません。）

– 16 –

■車種別適用一覧表（一覧表の中で「適用不可」と記載してある車にはお取り付けできません。）

車 名	排気量	年式	型式	エンジン型式	コンピュータ 制御番号	コンピュータ 制御番号	車 名	排気量	年式	型式	エンジン型式	コンピュータ 制御番号	コンピュータ 制御番号																						
スカイライン	2000	'98.5 ~	HR34	RB20DE (8 バルス)	N-28	④	セレナ	2500	'03.10 ~	RC24	QR25DE	N-44	⑬																						
		'93.8 ~	R33	RB20E	N-3	④			'01.12 ~	RC24	QR25DE (8 バルス)	N-42	⑬																						
		'89.8 ~	R32	RB20DET (4WD)	N-7	④			2000	'06.6 ~	CC25 CNC25	MR20DE	P.63 参照																						
		'89.5 ~	R32	RB20DET	N-7	④				'05.5 ~	C25 NC25	MR20DE																							
		'85.8 ~ '89.4	R31	RB20DET	N-15	④				'03.10 ~	TC24	QR20DE (8 バルス)	N-44	⑬																					
				RB20DE	N-15	④				TNC24	QR20DE	N-44	⑬																						
				RB20ET	N-16	④				TC24 TNC24	QR20DE (8 バルス)	N-42	⑬																						
				RB20E	N-16	④																													
		'83.2 ~	DR30	FJ20 (T/C)	N-18	④				'99.6 ~	PC24 PNC24	SR20DE (8 バルス)	N-32	⑬																					
		'81.11 ~	DR30	FJ20	N-18	④				'97.1 ~	KBNC23 KBC23	SR20DE	N-9	⑬																					
'89.8 ~	R32	CA18i	N-14	④																															
ステージア	3500	'04.8 ~	PM35 PNM35	VQ35DE	P.63 参照		ダットサン	1600	'97.1 ~	VAJC23	GA16DE	N-11	⑬																						
	3000	'01.10 ~	HM35	VQ30DD	適用不可			2400	'97.1 ~	LFMD22	KA24E	N-11	②																						
	2600	'97.10 ~	WGNC34	RB26DETT	N-7	④	ティアナ	3500	'08.6 ~	PJ32	VQ35DE	N-51	⑬																						
	'04.8 ~	M35 NM35	VQ25DD	P.63 参照	'03.2 ~	PJ31		VQ35DE	P.63 参照																										
										'01.10 ~	NM35	VQ25DET	2500	'08.6 ~	TNJ32	QR25DE	N-51	⑬																	
											M35 NM35	VQ25DD		J32	VQ25DE	N-51	⑬																		
											NM35	VQ25DET (ハイキャス付)		N-47	⑬	'03.2 ~	TNJ31	QR25DE	N-30	⑬															
	'96.9 ~	WGNC34 WGC34	RB25DE	N-26	④	ティアダ ティアダラティオ		1800	'05.1 ~	JC11 SJC11	MR18DE	P.63 参照																							
													WGNC34 WGC34	RB25DET	N-26	④	ティアダ	1500	'04.9 ~	C11 NC11	HR15DE (AT)	N-30	④												
																								'97.8 ~	WHC34	RB20DE	N-26	④	2000	'98.12 ~	HV10	SR20DE (8 バルス)	N-32	⑬	
							'96.9 ~ '97.8																												WHC34
	セドリック (グロリアの欄をご覧ください。)							ティアーノ																											
	セフィーロ	3000	'97.1 ~	HA32	VQ30DE (AT)	N-26	②	デュアリス	2000	'07.5 ~	J10 NJ10	MR20DE (8 バルス)	P.63 参照																						
														'94.8 ~	HA32	VQ30DE	N-7	②																	
'98.12 ~			PA33	VQ25DD (8 バルス)	N-34	②	テラノ	3300	'95.9 ~	LR50	VG33E	N-7	⑧																						
														'97.1 ~	PA32	VQ25DE (AT)	N-26	②	テラノレグラス	3000	YD21	VG30E	N-9	⑥											
																									'94.8 ~	PA32	VQ25DE	N-7	②	1600	'08.9 ~	ZE11	HR16DE	N-57	ECU ⑧ メータ⑦
																									'92.5 ~	A31	RB25DE	N-7	④						
'98.12 ~			A33	VQ20DE (8 バルス)	N-35	②	ノート	2000	'05.1 ~	E11 NE11	HR15DE (CVT) HR15DE (4AT)	P.63 参照 N-30	⑬																						
'97.1 ~			A32	VQ20DE (AT)	N-26	②								バオ	1000	'89.1 ~	PK10	MA10S E キャブ	N-24	②															
'94.8 ~			A32	VQ20DE (MT)	N-7	②	3000	'99.11 ~	JHU30	VQ30DE	N-7	②																							
'90.8 ~			A31	RB20DET (4WD)	N-7	④							2400	'99.11 ~	JU30 JNU30	KA24DE	N-9	②																	
'88.9 ~			A31	RB20DE	N-7	④	バネット	1600	'09.5 ~	VM20 M20	HR16DE (AT)	N-59							ECU ⑧ メータ⑦																
				RB20DET	N-7	④							バネットセレナ	2000	'91.6 ~	KBNC23 KBC23	SR20DE	N-9		⑬															
セフィーロ ワゴン			3000	'97.6 ~	WHA32	VQ30DE	N-26	②																											
			2500	'97.6 ~	WPA32	VQ25DE	N-26	②																											
	2000	'97.6 ~	WA32	VQ20DE	N-26	②																													

西暦	'86	'87	'88		'89	'90	'91	'92	'93	'94	'95	'96	'97	'98	'99	'00	'01	'02	'03	'04	'05	'06	'07	'08	'09	'10
昭和	61	62	63	平成	1	2	3	4	5	6	7	8	9	10	11	12	13	14	15	16	17	18	19	20	21	22

■車種別適用一覧表（一覧表の中で「適用不可」と記載してある車にはお取り付けできません。）

車 名	排気量	年式	型式	エンジン型式	コンピュータ 図番	コンピュータ 位置番	車 名	排気量	年式	型式	エンジン型式	コンピュータ 図番	コンピュータ 位置番		
パルサー	2000	'90.8～	RNN14	SR20DET	N-9	②	プリメーラ プリメーラカミノ	2500	'02.5～	RP12 WRP12	QR25DD (8バルス)	N-30	⑬		
	1800	'90.8～	HN14	SR18DE	N-9	②									
	1600	'90.8～	EN13	CA16DE	N-20	②		2000	'01.1～	RP12 WRP12	QR25DD (8バルス)	N-40	⑬		
		'86.6～	FN14	GA16DE	N-9	②									
	1500	'90.8～	N14	GA15DS	N-6	②			'02.5～	TP12 WTP12	QR20DE (8バルス)	N-30	⑬		
				GA15DS (キャブレター)	N-6	⑨									
1300	'95.1～	N14	GA13DS	N-6	②	WTNP12			QR20DE (8バルス)	N-30	⑬				
1800	'95.1～	FN15	SR18DE	N-9	②										
パルサー (ルキノ、 ルキノハッチ)	1600	'97.9～	JN15	SR16VE	N-9	②			'01.8～	HP12 WHP12	SR20VE (8バルス)	N-42	⑬		
			SR16VE (VZ-RN1)	N-29	②										
		'95.1～	FN15	GA16DE	N-9	②		TP12	QR20DE (8バルス)	N-42	⑬				
	1500	'95.1～	FN15	GA15DE	N-9	②			WTP12 WTNP12						
純正タコメーターがない車両は、取付できません。															
パルサーセリエS-RV (ルキノS-RV)	1800	'96.5～	HNN15 HN15	SR18DE	N-9	②		プリメーラ プリメーラカミノ	'98.9～	HP11 WHP11	SR20VE	N-9	②		
	1500	'96.5～	FNN15 FN15	GA15DE	N-9	②				HP11 WHP11 WHNP11	SR20DE	N-9	②		
ピノ	660	'07.1～	HC24S	K6A	S-50	⑬			2000	'97.9～	WHP11	SR20VE	N-11	②	
フェアレディZ	3700	'08.12～	Z34	VQ37VHR	N-58	ECU⑬ メータ⑦					HP11	SR20VE	N-11	②	
		'07.1～	Z33 HZ33	VQ35HR	N-43	⑪					WHNP11	SR20DE	N-11	②	
			'05.9～	Z33 HZ33	VQ35DE	N-43					⑪	HNP11 HP11	SR20DE	N-11	②
	'03.10～	HZ33	VQ35DE	P.63 参照		'90.2～					HP10	SR20DE	N-9	②	
		'02.7～	Z33	VQ35DE	N-7	⑤				'02.2～	QP12	QG18DE (8バルス)	N-30	⑬	
		'89.7～	Z32	VG30DE VG30DETT		N-7					⑤	1800	'98.9～	QP11 WQP11 QP11 WQP11	QG18DD (8バルス)
3000	'86.10～	Z31	VG30ET	N-21	④	QP11				QG18DE (8バルス)	N-32			②	
			VG30DE	N-1	④	'97.9～				WP11	SR18DE			N-11	②
		'83.10～	Z31	VG30ET	N-21	④				'95.9～	P11		SR18DE	N-11	②
2000	'85.9～	Z31	RB20DET	N-2	④	'92.7～	P10			SR18DE	N-9		②		
	'83.10～	Z31	VG20ET	N-21	④	'90.2～	P10			SR18Di	N-10		②		
フーガ	4500	'05.8～	GY50	VK45DE (8バルス)	適用不可		ブルーバード			2400	'93.8～		PU13	KA24DE	N-9
	3500	'07.12～	PY50 PNY50	VQ35HR							HU14 HU14 HNU14	SR20VE	N-9	②	
		'04.10～	PY50 PNY50	VQ35DE (8バルス)						SR20DE		N-9	②		
		2500	'07.12～	Y50					VQ25HR	'97.9～	HU14	SR20VE	N-11	②	
	'04.10～		Y50	VG25DE (8バルス)					'96.1～	HU14 HNU14	SR20DE	N-11	②		
ブルーバード											'91.9～	HU13	SR20DE	N-9	②
												HNU13	SR20DET	N-9	②
												SR20DE	N-9	②	
												SR20DET	N-9	②	
												HU12	SR20DET	N-9	②
											1800	'98.9～	ENU14	SR18DE	N-9
								QU14					QG18DD (8バルス)	N-33	②
								'96.1～				EUN14	SR18DE	N-11	②
												EU14	SR18DE (8バルス) リベンジ	N-11	②
												'91.9～	EU13	SR18DE	N-9
							'89.10～					EU12	SR18Di	N-10	②
1600	'91.9～	EU11	GA18	適用不可											
		U12	CA18i	N-19	②										
											</				

■車種別適用一覧表（一覧表の中で「適用不可」と記載してある車にはお取り付けできません。）

車 名	排気量	年式	型式	エンジン型式	コンピュータ 図番	コンピュータ 位置番号	車 名	排気量	年式	型式	エンジン型式	コンピュータ 図番	コンピュータ 位置番号	
ブルーバード シルフィ	2000	'05.12 ~ '00.8 ~	KG11 TG10	MR20DE QR20DD (8 バルス)	P.63 参照		ラフェスタ	2000	'07.5 ~ '04.12 ~	B30 NB30	MR20DE (8 バルス) MR20DE	P.63 参照		
		'00.8 ~	QNG10 QG10	QG18DE QG18DE	N-32 N-41									
	1500	'05.12 ~ '00.8 ~	G11 NG11	HR15DE FG10	N-30 N-32		ラルゴ	2400	'93.8 ~	W30	KA24DE	N-9	⑪	
							ラングレー (リベルタ)	1600	'88.10 ~	BEN13	CA16DE	N-20	②	
	ブレイリー	2400	'90.9 ~ '95.7	HM11	KA24E	N-11	②	リパティ	2000	'01.5 ~	RM12 RNM12	QR20DE (8 バルス)	N-42	②
ブレイリーリパティ	2000	'95.8 ~	PM11	SR20E	N-9	②	リベルタビラ (ラングレーの欄をご覧ください。)							
		'99.10 ~	PNM12	SR20DET	N-9	②	ルークス	660	'09.12 ~	ML21S	K6A	S-62	⑧	
プレサージュ	3500	'07.6 ~ '03.6 ~	PU31 PNU31	VQ35DE (8 バルス) VQ35DE (8 バルス)	P.63 参照		ルネッサ	2000	'97.10 ~ '97.12 ~	NN30 N30	SR20DET SR20DE	N-9	②	
		'98.6 ~	HU30	VQ30DE					N-7	②	3000	'96.3 ~	JHY33 JHBY33 JHY33 JHY33 JPY33	VQ30DD VQ30DET VQ30DE VQ30DE VG30E
	2500	'03.6 ~	TU31 TNU31	QR25DE	N-44	⑪	レパード	'88.8 ~	F31	VG30DET VG30DE		N-7 N-7	④ ④	
	2400	'98.6 ~	U30 NU30	KA24DE	N-9	②		'86.3 ~ '88.7	F31	VG30DE	N-1	④		
	プレジデント	4500	'08.2 ~ '03.10 ~ '92.2 ~ '90.10 ~	PF50 PGF50 PG50 JHG50	VK45DE VK45DE VH45DE VH45DE	N-54 N-46 N-7 N-7	⑤ ⑤ ④ ④		2500	'97.10 ~ '88.8 ~	JENY33 GF31	RB25DET VG20DET	N-26 N-13	④ ④
			PHG50	VH45DE	N-7	④	2000			'86.3 ~ '88.7	F31	VG20ET	N-1	④
			HR11 HR10	SR20DE SR20DE	N-9 N-9	② ②			'86.3 ~	F31	VG20E	N-1	④	
ブレイシア			2000	'95.1 ~	PR11 PR10 R11	SR18DE SR18Di GA15DE	N-9 N-10 N-9		② ② ②	2500	'98.9 ~	GC35 GCC35 GC35 GCC35 GNC35	RB25DET RB25DE	N-26
1800	'95.1 ~ '90.6 ~ '95.1 ~	KEE24 YK12	VG30E HR15DE	N-13 P.63 参照	ローレル	2000	'97.6 ~	GCC35 GC35 GNC35 GC35	RB25DET RB25DE		N-28	④ ④		
マーチ	1400	'02.9 ~ '02.2 ~	BNK12 BK12	CR14DE (AT) CR14DE (AT)			N-30 N-30	⑬ ⑬	'94.1 ~ '93.1 ~ '91.10 ~		GC34 GC34 C33	RB25DET RB25DE RB25DE	N-7 N-7 N-7	④ ④ ④
	1300	'99.11 ~ '97 ~ '92.1 ~	AK11 K11 HK11	CGA3DE CG13DE CG13DE			N-9 N-11 N-9	② ② ②	'98.9 ~ '97.6 ~		HC35 HC35	RB20DE (8 バルス) RB20DE	N-26 N-28	④ ④
	1200	'02.2 ~	AK12	CR12DE (AT) CR12DE (MT)			N-30 適用不可	⑬ ⑬	'93.1 ~	HC34	RB20DE RB20E	N-7 N-3	④ ④	
	1000	'02.2 ~ '97 ~ '92.1 ~ '91.8 ~ '88.10 ~	K12 K11 K11 PJ30 J30	CR10DE CG10 CG10DE VE30E VG30E	N-30 N-39 N-9 N-7 N-7	⑬ ② ② ② ②	'91.10 ~ '91.1 ~	HC33 HC33	RB20E RB20DE	N-3 N-7	④ ④			
マキシマ	3000	'96.2 ~ '94.6 ~	KR22 R22	TD27B TD27B	N-22 N-22	② ②	1800	'88.12 ~	C33	CA18i	N-23	④		
ミストラル	2700	'96.2 ~ '94.6 ~	KR22 R22	TD27B TD27B	N-22 N-22	② ②		μラーノ	3500	'08.9 ~ '04.9 ~	PNZ51 PNZ50 PZ50	VQ35DE VQ35DE (8 バルス)	N-55 P.63 参照	ECU ⑩ メータ ⑦
モコ	660	'08.9 ~ '04.9 ~	TNZ51 TZ50	QR25DE QR25DE	N-56 N-30	⑩ ⑪	モコ			660	'09.6 ~ '06.2 ~	MG22S MG22S	K6A (VVT) K6A (T/C) K6A (VVT)	
		1800	'97.1 ~	RHNB14	SR18DE	N-11			②		記載のない車速バルス数は 2 バルスです。			
ラシーン	1500	'94.12 ~	RFB14	GA15DE	N-9	②	AT オートマチックトランスミッション MT マニュアルトランスミッション CVT 連続可変トランスミッション T/C ターボチャージャー							

西暦	'86	'87	'88		'89	'90	'91	'92	'93	'94	'95	'96	'97	'98	'99	'00	'01	'02	'03	'04	'05	'06	'07	'08	'09	'10
昭和	61	62	63	平成	1	2	3	4	5	6	7	8	9	10	11	12	13	14	15	16	17	18	19	20	21	22

確認 日産車で、純正タコメータのない車種へお取り付けの場合は、
取り付け可否を Defi お客様相談室または DefiWeb サイトへ
お問い合わせください。

◇ SP = スピード (車速) 信号 ◇ GND = アース
◇ TA = タコ (エンジン回転数) 信号 ◇ +B = 常時電源
◇ IGN = イグニッションONで12V

エンジンコンピュータ (ECU) 接続箇所一覧表

N-1 	N-2 	N-3
N-5 	N-6 	N-7
N-8 	N-9 	N-10
N-11 	N-12 	N-13
N-14 	N-15 	N-16
N-17 	N-18 	N-19
N-20 	N-21 	N-22
N-23 	N-24 	N-26
N-28 	N-29 	N-30 <p>(AT コントローユニット)</p>
N-31 	N-32 	N-33
N-34 	N-35 	N-36
N-37 TA 信号はイグニタから配線してください。 	N-39 	N-40

■エンジンコンピュータ（ECU）接続箇所一覧表

<p>N-41</p>	<p>N-42</p>	<p>N-43</p>
<p>N-44</p> <p>A/Tコントロールユニット</p>	<p>N-45</p>	<p>N-46</p> <p>ADSコントロールユニット</p>
<p>N-47</p> <p>(運転席ロアカバー)</p>	<p>N-48</p> <p>ECU</p>	<p>N-49</p> <p>(運転席ロアカバー)</p>
<p>N-49</p> <p>ECU</p>	<p>N-50</p>	<p>N-51</p>
<p>N-52</p> <p>ECU</p>	<p>N-53</p> <p>ECU</p>	<p>N-54</p> <p>ADSコントロールユニット</p>
<p>N-55</p> <p>ECU</p>	<p>N-56</p> <p>ECU</p>	<p>N-57</p> <p>ECU</p>
<p>N-58</p> <p>ECU</p>	<p>N-59</p> <p>コンビネーションメーター</p>	<p>N-59</p> <p>ECU</p>
<p>N-59</p> <p>ECU</p>	<p>N-59</p> <p>コンビネーションメーター</p>	<p>N-59</p> <p>ECU</p>
<p>N-59</p> <p>ECU</p>	<p>N-59</p> <p>コンビネーションメーター</p>	<p>N-59</p> <p>ECU</p>
<p>N-59</p> <p>ECU</p>	<p>N-59</p> <p>コンビネーションメーター</p>	<p>N-59</p> <p>ECU</p>
<p>N-59</p> <p>ECU</p>	<p>N-59</p> <p>コンビネーションメーター</p>	<p>N-59</p> <p>ECU</p>
<p>N-59</p> <p>ECU</p>	<p>N-59</p> <p>コンビネーションメーター</p>	<p>N-59</p> <p>ECU</p>
<p>N-59</p> <p>ECU</p>	<p>N-59</p> <p>コンビネーションメーター</p>	<p>N-59</p> <p>ECU</p>
<p>N-59</p> <p>ECU</p>	<p>N-59</p> <p>コンビネーションメーター</p>	<p>N-59</p> <p>ECU</p>

確 認 日産車で、純正タコメータのない車種へお取り付けの場合は、
取り付け可否を Defi お客様相談室または DefiWeb サイトへ
お問い合わせください。

◦ SP = スピード (車速) 信号 ◦ GND = アース
 ◦ TA = タコ (エンジン回転数) 信号 ◦ +B = 常時電源
 ◦ IGN = イグニッションONで12V

[illegible]

■車種別適用一覧表（一覧表の中で「適用不可」と記載してある車にはお取り付けできません。）

車 名	排気量	年式	型式	エンジン型式	コンピュータ 図番	コンピュータ 位置番	車 名	排気量	年式	型式	エンジン型式	コンピュータ 図番	コンピュータ 位置番		
CR-V	2400	'06.10 ~	RE3 RE4	K24A	H-56	⑯	アコード	2400	'08.12 ~	CU2 CW2	K24A	H-58	⑯		
		'01.9 ~	RD4 RD5	K20A	H-44	⑬			'02.10 ~	CL9	K24A	H-48	②		
	2000	'97.10 ~	RD1	B20B	H-28	④		2200	'94.2 ~	CD6	H22A PGM-FI VTEC DOHC	H-3	⑤		
		'95.10~'97.10	RD1	B20B	H-23	④			'94.2 ~	CD5	F22B PGM-FI VTEC SOHC	H-3	⑤		
		'92.3 ~	EG2	B16A VTEC	H-15	④		2000	'02.10 ~	CL7 CL8	K20A	H-48	②		
CR-X CR-X デルソル	1600	'89.9 ~	EF8	B16A VTEC	H-17	⑤			'94.2 ~	CD4	F20B PGM-FI SOHC	H-3	⑤		
		EF7	ZC	H-17	⑤	'89.9 ~			CB3 CB4	F20A PGM-FI DOHC F20A PGM-FI SOHC F20A PGM-CARB SOHC	H-3 H-3 H-55	⑤ ⑤ ⑤			
	1500	'92.8 ~	EF6	D15B PGM-CARB	H-33	⑤			'89.5 ~	CA1 CA5	A18A A20A	H-32 H-17	⑤ ①		
		'92.3 ~	EG1	D15B VTEC	H-15	④			'94.2 ~	CD3	F18B PGM-FI SOHC	H-3	⑤		
CR-Z	1500	'10.2 ~	ZF1	MF6	H-56	⑯		アコード CA	1800	'89.9 ~	CB1 CB2	F18A PGM-CARB SOHC	H-55	⑤	
HR - V	1600	'98.9 ~	GH1 GH2	D16A	H-28	⑪				'89.5 ~	CA1 CA2 CA5	A18A B18A A20A	H-32 H-17 H-32	⑤ ① ⑤	
MDX	3500	'03.3 ~	YD1	J35A	H-47	⑰				'94.2 ~	CD3	F18B PGM-FI SOHC	H-3	⑤	
NSX	3200	'97.2 ~	NA2	C32B	H-1	⑰				'89.9 ~	CA1 CA2	A18A B18A	H-32 H-17	⑤ ①	
	3000	'90.9 ~	NA1	C30A	H-1	⑰				'89.5 ~	CA5 CA2 CA5	A20A B18A A20A	H-32 H-17 H-32	⑤ ① ⑤	
S2000	2200	'05.11 ~	AP2	F22C (VGS 付車) F22C	H-54 H-37	⑤ ⑯	アコードエアロデッキ		2000	'89.5 ~	CA3 CA5	B20A A20A	H-17 H-17	① ①	
		'00.7 ~	AP1	F20C (VGS 付車) F20C	H-54 H-37	⑤ ⑳				'89.5 ~	CA1 CA2 CA5	A18A B18A A20A	H-17 H-17 H-17	① ① ①	
	2000	'99.4 ~	AP1	F20C	H-37	⑳			アコードクーペ	2200	'94.3 ~	CD8 CD7	H22A VTEC DOHC F22B VTEC SOHC	H-3 H-3	⑤ ⑤
S - MX	2000	'99.9 ~	RH1 RH2	B20B	H-28	②					'92.3 ~	CB7	F22A SOHC	H-3	⑤
		'96.11 ~	RH1 RH2	B20B	H-23	②				2000	'00.6 ~	CL1 CL3	H22A F20B (AT) F20B (MT)	H-39 H-29 H-28	② ② ②
	Z	660	'98.10 ~	PA1	E07Z (T/C) E07Z	H-30 H-38					⑰ ⑰	アコード (トルネオ)	1800	'89.5 ~	CA1 CA2
アクティ (バモス)	660	'09.12 ~	HA8 HA9	E07Z	H-62	⑰	2400	'02.11 ~	CM2 CM3	K24A	H-48			②	
		'03.4 ~	HA6 HA7 HH5 HH6	E07Z (NA) E07Z (NA)	H-30 H-30	⑥ ㉑		'99.2 ~	CH9	H23A (AT) H23A (MT)	H-29 H-28		② ②		
		'00.2 ~	HM1 HM2 HH5 HH6	E07Z (T/C) E07Z (NA)	H-30 H-38	㉑ ㉑	2300	'97.10 ~	CF7 CF6	F23A	H-29		②		
		'99.6 ~	HM1 HM2 HH5 HH6	E07Z	H-14	㉑		'96.9 ~	CF2	H22A DOHC VTEC	H-3		⑤		
		'99.5 ~	HA6 HA7	E07Z	H-38	⑥	アコードワゴン	2200	'94.3 ~	CE1 CB9	F22B VTEC SOHC F22A		H-3 H-3	⑤ ⑤	
									'91.3 ~						
								アスコット	2000		CB3 CB4		F20A PGM-FI DOHC	H-3	⑤
								アスコット イノーバ	2300		CC4 CC5		H23A PGM-FI DOHC	H-3	⑤
					2000				CB3 CB4	F20A PGM-FI DOHC	H-3		⑤		
					アスコット (ラファエガ)	2500	'94.4 ~	CE5	G25A PGM-FI SOHC	H-4	⑤				
						2000	'94.4 ~	CE4	G20A (AT) G20A (MT)	H-4 H-3	⑤ ⑤				

西暦	'86	'87	'88		'89	'90	'91	'92	'93	'94	'95	'96	'97	'98	'99	'00	'01	'02	'03	'04	'05	'06	'07	'08	'09	'10
昭和	61	62	63	平成	1	2	3	4	5	6	7	8	9	10	11	12	13	14	15	16	17	18	19	20	21	22

■車種別適用一覧表（一覧表の中で「適用不可」と記載してある車にはお取り付けできません。）

車 名	排気量	年式	型式	エンジン型式	コンピュータ 図番	コンピュータ 位置番	車 名	排気量	年式	型式	エンジン型式	コンピュータ 図番	コンピュータ 位置番	
アバンシア	3000	'99.9～	TA3	J30A	H-29	⑬	エリシオン	3500	'06.12～	RR5 RR6	J35A	H-57	②	
	2300	'99.9～	TA1 TA2	F23A	H-29	⑬		3000	'06.12～	RR3 RR4	J30A	H-57	②	
インサイト	1300	'09.2～	ZE2	LDA	H-56	⑯				'04.5～	RR3 RR4	J30A	H-51	②
	1000	'99.11～	ZE1	ECA	H-35	⑤				2400	'06.12～	RR1 RR2	K24A	H-57
インスパイア (セイバー)	3500	'07.12～	CP3	J35A	H-59	⑯			'04.5～		RR1 RR2	K24A	H-48	②
	3200	'98.10～	UA5	J32A	H-31	⑧	エレメント		2400	'03.4～	YH2	K24A	H-48	⑬
		'95.7～	UA3	C32A	H-19	⑤		3000	'99.12～	RA8 RA9	J30A	H-36	②	
	3000	'03.6～	UC1	J30A	H-51	②				'97.10～	RA5	J30A	H-20	⑤
	2500	'98.10～	UA4	J25A	H-31	⑧		2400		'08.10～	RB3 RB4	K24A	H-56	⑯
インスパイア (ビガー)		'95.2～	UA2	G25A	H-13	⑤			2300	'99.12～	RA6 RA7	F23A	H-29	②
	2000	'95.2～	UA1	G20A	H-13	⑤		'97.8～		RA4 RA3	F23A	H-29	⑤	
	2500		CC2	G25A PGM-Fi SOHC	H-4	⑤		2200	'95.2～	RA1 RA2	F22B	H-3	⑤	
	2000		CC3 CB5	G20A PGM-Fi SOHC	H-4	⑤	オルティア		2000	'96.3～	EL2 EL3	B20B (AT) B20B (MT)	H-23 H-20	④ ④
		'89.5～	CA3 CA5	A20A	H-17	①		1800	'96.3～	EL1	B18B	H-20	④	
1800	'89.5～	CA2	B18A	H-17	①	キャバ	1500		'99.9～	GA6	D15B	H-21	⑪	
		CA1	A18A	H-17	①			'98.4～	GA4	D15B	H-21	⑪		
インテグラ	2000	'01.7～	DC5	K20A	H-44	⑬		クロスロード	2000	'07.2～	RT3 RT4	R20A	H-56	⑯
	1800	'95.9～	DC2 DB8	B18C (AT) B18C (MT)	H-23 H-20	④ ④	1800		'07.2～	RT1 RT2	R18A	H-56	⑯	
			'93.5～	DC2 DB8 DB7	B18C VTEC DOHC B18B DOHC	H-7 H-7		④ ④	コンチェルト	1600	'90.6～	MA2 MA3	ZC PGM-Fi ZC PGM-CARB	H-6b H-10
			'95.9～	DC1 DB6 DB9	ZC PGM-Fi SOHC	H-21	④	1500		'90.6～	MA1	D15B PGM-CARB	H-10	⑤
			'93.5～	DC1 DB6 DB9	ZC PGM-Fi SOHC	H-8	④		ザッツ	660	'02.2～	JD1 JD2	E07Z	H-30
				DC1 DB6	ZC PGM-CARB SOHC	H-9	④	シティ		1300	'88.10～	GA2	D13C PGM-Fi D13C PGM-CARB	H-17 H-10
			'90.6～	DA6 DA8	B16A VTEC	H-3	⑤		適用不可					
			'90.9	DA6 DA8	B16A VTEC	H-17	⑤							
		'89.5～	DA6 DA8	B16A VTEC	H-17 H-10	⑤ ⑤								
				DA5 DA7	ZC PGM-Fi SOHC ZC PGM-CARB SOHC	H-6b H-10	⑤ ⑤							
			DA1 DA2											
	エアウェイブ	1500	'05.4～	GJ1 GJ2	L15A	H-43	⑪							
エディックス	2400	'06.11～	BE8	K24A	H-56	⑯								
	2000	'06.11～	BE3 BE4	K20A	H-48	⑯								
		'04.7～	BE3 BE4	K20A	H-48	⑬								
	1700	'04.7～	BE1 BE2	D17A	H-53	⑬								

■車種別適用一覧表（一覧表の中で「適用不可」と記載してある車にはお取り付けできません。）

車 名	排気量	年 式	型 式	エンジン型式	コンピュータ 図番等	コンピュータ 位置番号	車 名	排気量	年 式	型 式	エンジン型式	コンピュータ 図番等	コンピュータ 位置番号								
シビック	2000	'09.11 ~	FN2	K20A	H-56	⑯	ステップワゴン	2400	'05.5 ~	RG3 RG4	K24A	H-56	⑯								
		'06.4 ~	FD2	K20A	H-56	⑯			'03.6 ~	RF7 RF8	K24A	H-48	②								
		'01.12 ~	EP3	K20A	H-45	⑬			2000	'09.10 ~	RK1 RK2 RK5 RK6	R20A	H-56	⑯							
	1800	'05.9 ~	FD1	R18A	H-56	⑯		'05.5 ~		RG1 RG2	K20A	H-56	⑯								
		1700	'00.9 ~	ES3 EU3 EU4	D17A	H-40		⑬		'01.4 ~	RF3 RF4	K20A	H-41	②							
			1600	'98.9 ~	EK9	B16B		H-28		④	'99.5 ~	RF1 RF2	B20B	H-28	⑤						
	'97.7 ~			EK9	B16B	H-20		④		'96.5 ~	RF1 RF2	B20B	H-23	⑤							
	'96.1 ~	EJ7		D16A	H-20	④		2400		'03.6 ~	RF7 RF8	K24A	H-48	②							
	'95.9 ~	EK5 EK4		D16A B16A	H-21 H-20	④				2000	'03.6 ~	RF5 RF6	K20A	H-48	②						
	'93.5 ~	EJ5 EJ1		D16A	H-8	④			'06.7 ~		RN8 RN9	R20A	H-56	⑯							
	'91.9 ~	EG6 EG9		B16A VTEC	H-8	④	'03.12 ~		RN5		K20B	H-41	⑬								
	1500	'00.9 ~		EH1	ZC PGM-Fi	H-8	④	ストリーム	2000		'01.1 ~	RN4	K20A	H-41	⑬						
				ZC PGM-CARB	H-9	④	'00.10 ~			RN3	K20A	H-41	⑬								
				EF9	B16A VTEC	H-17	⑤			1800	'06.7 ~	RN6 RN7	R18A	H-56	⑯						
		'89.9 ~		EF3	ZC PGM-Fi	H-17	④		1700		'00.10 ~	RN1 RN2	D17A	H-40	⑬						
			EF5	ZC PGM-CARB	H-10	⑤	セイバー（インスパイアの欄をご覧ください。）														
			'89.9 ~	ES1 ES2 EU1 EU2	D15B	H-40	⑬			ゼスト	660	'08.12 ~	JE1 JE2	P07A	H-60	⑪					
		'98.9 ~		EK3	D15B	H-28	④		'06.3 ~			JE1 JE2	P07A	H-49	⑪						
		'95.9 ~		EK3	D15B (3 Stage V-TEC) D15B	H-20 H-21	④		トゥディ		660		JA4 JA5	E07A PGM-Fi	H-11	①					
		'91.9 ~		EG4 EG8	D15B VTEC VTEC-E D15B PGM-CARB	H-8 H-9	④						JA4	E07A MTREC	H-12	①					
		1300	'89.9 ~	EF2 EF4	D15B PGM-CARB	H-10	④			JA2			E07A PGM-Fi	H-12	①						
	'95.9 ~		EK2	D13B	H-21	④	JA3	E07A PGM-CARB		H-9			①								
	'91.9 ~		EG3 EG7	D13B PGM-CARB	H-9	⑤	ドマーニ	1800	'94.7 ~	MA5	B18B DOHC (MT)	H-26	④								
	'89.9 ~		EF1	D13D PGM-CARB	H-10	④			'92.10 ~	MA5	B18B DOHC (AT)	H-8	④								
		'05.11 ~	FD3	LDA	H-56	⑯			1600	'97.1 ~	MB4 MB5	D16A VTEC-E	H-20	④							
'01.12 ~	ES9	LDA	H-46	④	'96.1 ~	MA4 MA6				D16A SOHC	H-21	④									
											'92.10 ~	MA4	ZC SOHC	H-27	④						
											'92.10 ~	MA4	ZC VTEC	H-20	④						
									'92.10 ~		MA4	ZC VTEC	H-8	④							
									'97.1 ~		MB3	D15B	H-21	④							
							1500		'94.7 ~		MA7	D15B	H-3	④							
									'92.10 ~		MA4 MA6	ZC SOHC	H-8	④							

西暦	'86	'87	'88		'89	'90	'91	'92	'93	'94	'95	'96	'97	'98	'99	'00	'01	'02	'03	'04	'05	'06	'07	'08	'09	'10
昭和	61	62	63	平成	1	2	3	4	5	6	7	8	9	10	11	12	13	14	15	16	17	18	19	20	21	22

■車種別適用一覧表（一覧表の中で「適用不可」と記載してある車にはお取り付けできません。）

車 名	排気量	年式	型式	エンジン型式	コンピュータ 図番	コンピュータ 位置番	車 名	排気量	年式	型式	エンジン型式	コンピュータ 図番	コンピュータ 位置番		
トルネオ（アコードの欄をご覧ください。）							レジェンド	3500	'04.10～	DBA-KB1	J35A	H-57	②		
パートナー	1600	'99.6～	EY8	D16A	H-39	④			'96.2～	KA9	C35A	H-1	⑤		
		'97.1～	EY9	D16A	H-20	④		3200	'90.10～	KA7 KA8	C32A	H-1	⑤		
		'96.3～	EY8	D16A	H-21	④			2700	'88.10～	KA7	C27A	H-22	⑥	
	'99.6～	EY7	D15B	H-39	④	'87.9～		KA4		C27A	H-24	⑥			
	'96.3～	EY7	D15B	H-21	④	'87.2～		KA3 KA6		C27A	H-22	⑤			
パモス（アクティの欄をご覧ください。）								ロゴ	2500	'85.11～	KA2	C25A	H-6b	⑥	
ビート	660	'91.5～	PP1	E07A	H-12	⑩				'85.11～	KA1	C20A	H-6b	⑥	
ビガー（インスパイアの欄をご覧ください。）									フィット	2000	'88.10～	KA5	C20A	H-22	⑥
1500	'07.10～	GE8 GE9	L15A	H-61	⑩	'98.11～					GA3	D13B（5MT）	H-25	⑤	
	'02.9～	GD3 GD4	L15A	H-43	⑪		GA5			D13B（3AT）	H-25	⑤			
	1300	'07.10～	GE6 GE7	L13A	H-61		⑩			GA3	D13B（マルチマチック）	H-21	⑤		
		'01.6～	GD1 GD2	L13A	H-43	⑪	'96.10～			GA3	D13B（5MT）	H-25	⑤		
フリード	1500	'08.5～	GB3 GB4	L15A	H-61	⑩				D13B（3AT）	H-25	⑤			
		D13B（マルチマチック）	H-21	⑤											
プレリウド	2200	'96.11～	BB5 BB7 BB6 BB8	F22B	H-20	⑤	モビリオ			1500	'01.12～	GB1 GB2	L15A	H-43	⑬
		'94.2～	BB1 BB4 BA8 BA9	H22A PGM-Fi	H-8	⑤		モビリオ スパイク			1500	'02.9～	GK1 GK2	L15A	H-43
		'91.9～	BB1 BB4 BA8 BA9	F22B PGM-Fi	H-8	⑤				ライフ		660	'08.11～	JC1 JC2	P07A
		'89.11～	BA4 BA5	B20A PGM-Fi	H-15	⑤		'03.9～	JB5 JB6 JB7 JB8		P07A		H-49	⑪	
		'87.4～	BA4 BA5	B20A PGM-CARB	H-16	⑤		P07A（T/C）	H-49		⑪				
		'90.10～	BA7	B21A PGM-Fi	H-15	⑤		'98.10～	JB1 JB2		E07Z		H-30	⑪	
	'97.4～	JA4	E07A	H-11	①	ライフ ダンク		660	'00.12～	JB3 JB4	E07Z		H-30	⑪	
	ラグレイト	3500	'99.6～	RL1	J35A				H-29	②					
	ラファエーガ（アスコットの欄をご覧ください。）							記載のない車速バルス数は 4 バルスです。							
								AT …… オートマチックトランスミッション MT …… マニュアルトランスミッション T/C …… ターボチャージャー TRC …… トラクションコントロールシステム							

車名	排気量	年式	型式	エンジン型式	コンピュータ 図番号	コンピュータ 位置番号

西暦	'86	'87	'88		'89	'90	'91	'92	'93	'94	'95	'96	'97	'98	'99	'00	'01	'02	'03	'04	'05	'06	'07	'08	'09	'10
昭和	61	62	63	平成	1	2	3	4	5	6	7	8	9	10	11	12	13	14	15	16	17	18	19	20	21	22

- ◇ SP = スピード (車速) 信号
 ◇ TA = タコ (エンジン回転数) 信号
 ◇ IGN = イグニッション ON で 12V
 ◇ GND = アース
 ◇ +B = 常時電源

■ エンジンコンピュータ (ECU) 接続箇所一覧表 (TA 信号は P.28 の〈図-3〉を参照の上、イグナイタから配線してください。)

H-1 	H-3 TA 信号がない場合はイグナイタから配線してください。 	H-4 TCS 無車の TA 信号はイグナイタから配線してください。
H-6b TA 信号はイグナイタから配線してください。 	H-8 TCS 無車の TA 信号はイグナイタから配線してください。 	H-7 TCS 無車の TA 信号はイグナイタから配線してください。
H-9 	H-10 TCS 無車の TA 信号はイグナイタから配線してください。 	H-11
H-11 	H-12 	H-13 TCS 無車の TA 信号はイグナイタから配線してください。
H-14 	H-15 	H-16
H-17 	H-19 TCS 無車の TA 信号はイグナイタから配線してください。 	H-20
H-21 	H-22 	H-23
H-24 	H-25 	H-26 TCS 無車の TA 信号はイグナイタから配線してください。
H-27 	H-28 	H-29
H-30 	H-31 	H-32

■エンジンコンピュータ（ECU）接続箇所一覧表（TA信号は〈図-3〉を参照の上、イグナイタから配線してください。）」

H-33 	H-34 	H-35
H-36 	H-37 EPSコントロールユニット 	H-38
H-39 	H-40 	H-42
H-41 		H-43
H-44 		H-45
H-46 	H-47 	
H-48 		H-49
H-50 		H-51
H-52 	H-53 	H-54
H-55 	H-56 	
H-58 		H-57
H-59 		H-60

西暦	'86	'87	'88		'89	'90	'91	'92	'93	'94	'95	'96	'97	'98	'99	'00	'01	'02	'03	'04	'05	'06	'07	'08	'09	'10
昭和	61	62	63	平成	1	2	3	4	5	6	7	8	9	10	11	12	13	14	15	16	17	18	19	20	21	22

- SP = スピード（車速）信号 ◦ GND = アース
- TA = タコ（エンジン回転数）信号 ◦ +B = 常時電源
- IGN = イグニッションONで12V

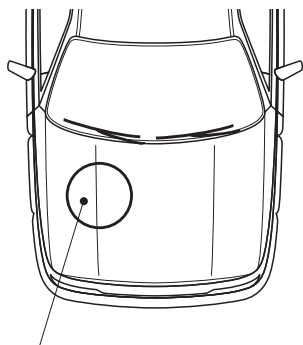
■エンジンコンピュータ（ECU）接続箇所一覧表（TA信号は〈図-3〉を参照の上、イグナイタから配線してください。）」

H-61			H-62		

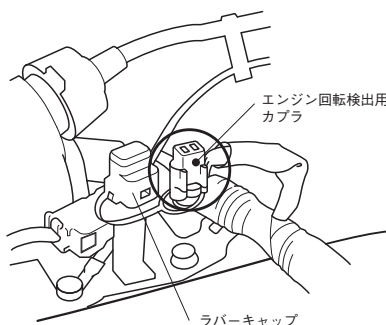
TA信号は〈図-3〉を参照の上、イグナイタから配線してください。

《イグナイタ参考図》

〈図-3〉



エンジンルーム右側にある、エンジン回転検出用カブラの青色コードからTA信号を取り出してください。



■車種別適用一覧表（一覧表の中で「適用不可」と記載してある車にはお取り付けできません。）

車 名	排気量	年式	型式	エンジン型式	コンピュータ 搭載有	コンピュータ 位置番号	車 名	排気量	年式	型式	エンジン型式	コンピュータ 搭載有	コンピュータ 位置番号				
AZ-1	660	'92.9 ~	PG6SA	F6A (T/C)	MA-17	⑨	カベラ	2000	'97.6 ~	GFEP	FS-ZE (AT)	MA-35	②				
AZ-ワゴン	660		CT21S CV21S	F6A (MT)	MA-18	⑦					FS-ZE (MT)	MA-34	②				
CX-7	2300	'06.11 ~	ER3P	L3-VDT	適用不可					GFER	FS-DE (AT)	MA-35	②				
MPV	3000	'04.9 ~	LWFW	AJ-DE	MA-47	⑬					FS-DE (MT)	MA-34	②				
		'03.9 ~	LWFW	AJ-DE	MA-40	⑬				CG2SP	FS-DE (AT)	MA-1	②				
		'02.3 ~	LWFW	AJ-DE	MA-40	⑬				CG2SR	FS-DE (MT)	MA-6	②				
		'91.9 ~	LVEW	JE	MA-12	⑤				GF8P	FP-DE (AT)	MA-35	②				
	2500	'99.5 ~	LW5W	GY-DE	MA-40	⑤		CG2PP		FP-DE (MT)	MA-34	②					
		'95.10 ~	LVEW	JE	MA-24	⑤				FP-DE (AT)	MA-1	②					
			LV5W	G5	MA-6	⑤		FP-DE (MT)		MA-6	②						
	カベラワゴン	2300	'06.4 ~	LY3P	L3-VDT L3-VE	適用不可					2000	'97.10 ~	GW5R	KL-ZE	MA-10	②	
			'03.9 ~	LW3W	L3-DE (2WD)	MA-46		⑬	'97.10 ~	GWER		FS-ZE	MA-35	②			
			'02.3 ~	LW3W	L3-DE (4WD)	MA-44		⑬	'97.6 ~	GWEW		FS-ZE	MA-35	②			
			L3-DE	MA-44	⑬	'94.10 ~		GVER	(MT)	適用不可							
2000		'99.5 ~	LWEW	FS-DE	MA-35	⑤		'89.6 ~	GVER	FF (AT)	MA-7	②					
MS-6		2000	'91.10 ~	GE8P	KF-ZE	MA-1		②	1800	'97.10 ~	GV8W	FP-DE (AT)	MA-35	②			
		1800	'91.10 ~	GE8P	K8-ZE	MA-1		②		FP-DE (MT)	MA-34	②					
MS-8	2500	'94.5 ~	MB5A MB5P	KL-ZE	MA-1	②		660		'95.11 ~	'89.6 ~	GW8W	F8 (AT)	MA-7	②		
		'94.5 ~	MBEP	KF-ZE	MA-1	②					'09.12 ~	HB25S	K6A	S-62	⑧		
	2000	'92.3 ~	MBEP	KF-ZE	MA-2	②					'98.10 ~	HB12S	F6A	S-29	⑩		
MS-9 (センティア)	3000	'95.11 ~	HEEA HEEP	適用不可							95.11 ~	HB22S	K6A	S-29	⑩		
		'91.5 ~	HDES HDEP	JE-ZE	MA-1	④						AC6P AC6R	F6A (AT) キャブ	MA-28	④		
	2500	'91.5 ~	HD5S HD5P	J5-DE	MA-1	④						AC6P AC6R	F6A (MT) キャブ	MA-29	④		
MX-6	2500	'92.2 ~	GE5B	KL-ZE (AT)	MA-2	②		2500				'92.5 ~	AA6PA AA6RA AA6RA AA6RA	F6A (AT) (T/C)	MA-25	④	
			KL-ZE (MT)	MA-1	②	F6A (MT) (T/C)								MA-26	④		
2000	'92.2 ~	GEES	KF-ZE (AT)	MA-2	②	F6A	MA-27		④								
		KF-ZE (MT)	MA-1	②													
RX-7		'95.12 ~	FD3S	13B-REW	MA-30	④	クレフ	2500	'92.5 ~	GE5PA	KL-ZE		MA-1	②			
		'91.11 ~	FD-3S	13B-REW (T/C)	MA-23	②		2000	'92.5 ~	GEEPA	KF-ZE		MA-1	②			
		'89.3 ~	FC-3S	13B	適用不可						GESRA		FS-DE	MA-1	②		
RX-8	654 x 2	'08.3 ~	SE3P	13B-MSP	適用不可					2500	'92.5 ~		GE5P	KL-ZE	MA-2	②	
		'03.2 ~	SE3P	13B-MSP	適用不可						2000		'91.5 ~	GEEP	KF-ZE	MA-2	②
アクセラ	2300	'06.6 ~	BK3P	L3-VDT	適用不可					クロノス	2000		'91.5 ~	GEEP	KF-ZE	MA-2	②
		'03.12 ~	BK3P	L3-VE	適用不可							GESR	FS-DE	MA-1	②		
		'03.9 ~	BK3P	L3-VE	P.65 参照					センティア (MS-9の欄をご覧ください。)							
	2000	'09.4 ~	BLEFW	LF-VDS	適用不可					デミオ	1500	'07.7 ~	DE5FS	ZY-VE (AT)	P.65 参照		
		'03.9 ~	BKEP	LF-VE	P.65 参照							ZY-VE (MT)	適用不可				
		'09.4 ~	BL5FW	ZY-VE	適用不可							'05.3 ~	DY5R DY5W	ZY-VE	P.65 参照		
	1500	'06.6 ~	BK5P	ZY-VE (AT)	P.65 参照							'03.10 ~	DY5R	ZY-VE	適用不可		
		'03.9 ~	BK5P	ZY-VE (MT)	適用不可							'02.7 ~	DY5W	ZY-VE	適用不可		
		'03.9 ~	BK5P	ZY-VE	P.65 参照							'99.11 ~	DW5W	B5E	MA-41	⑨	
アテンザ	2500	'08.2 ~	GH5FP GH5AP GH5FW GH5AW	L5-VE	適用不可							'96.7 ~	DW5W	B5-ME (AT)	MA-31	⑩	
		'05.6 ~	GG3P	L3-VDT	適用不可									B5-ME (MT)	MA-32	⑩	
		'02.6 ~	GY3W	L3-VE	P.65 参照							'07.7 ~	DE3FS DE3AS	ZJ-VE (AT)	P.65 参照		
	2300	'02.4 ~	GG3P GG3S	L3-VE	P.65 参照							ZJ-VEM (CVT)	適用不可				
		'08.2 ~	GH5FEP GHEFW	LF-VE	適用不可						'05.3 ~	DY3R DY3W	ZJ-VE	P.65 参照			
		'02.4 ~	GG3P GG3S	L3-VE	適用不可						'03.10 ~	DY3R	ZJ-VE	適用不可			
	2000	'08.2 ~	GH5FEP GHEFW	LF-VE	適用不可						'02.7 ~	DY3W	ZJ-VE	適用不可			
		'02.6 ~	GYEW	LF-DE	適用不可						'99.11 ~	DW3W	B3E	MA-41	⑨		
		'02.4 ~	GGEP GGES	LF-DE	適用不可						'96.7 ~	DW3W	B3-ME	MA-32	⑩		
ピアンテ	2300	'08.7 ~	CC3FW	L3-VE	適用不可			2000	'08.7 ~	CC3FW CCEFW CCEAW	LF-VE	P.65 参照					
		'08.7 ~	CC3FW CCEFW CCEAW	LF-VE	適用不可							適用不可					

西暦	'86	'87	'88		'89	'90	'91	'92	'93	'94	'95	'96	'97	'98	'99	'00	'01	'02	'03	'04	'05	'06	'07	'08	'09	'10
昭和	61	62	63	平成	1	2	3	4	5	6	7	8	9	10	11	12	13	14	15	16	17	18	19	20	21	22

■車種別適用一覧表（一覧表の中で「適用不可」と記載してある車にはお取り付けできません。）

車 名	排気量	年式	型式	エンジン型式	コンピュータ 図番号	コンピュータ 位置番号	車 名	排気量	年式	型式	エンジン型式	コンピュータ 図番号	コンピュータ 位置番号	
ファミリア	2000	'99.7～	BJFW	FS-ZE (2WD)	MA-38	⑤	プレマシー	2300	'05.1～	CR3W	L3-VE	P.65 参照		
	1800	'98.4～	BJ8W	FP-DE (AT)	MA-35	⑤		2000	'05.1～	CREW	LF-DE			
		BJ8W	FP-DE (MT)	MA-34	⑤			'01.6～	CPEW	FS-ZE	MA-38	⑤		
		'94.6～	BHA8P BHA8S	BP-ZE	MA-2	②		1800	'99.4～	CP8W	FP-DE (2WD 16バルス) FP-DE (4WD)	MA-48 MA-35	⑤ ⑤	
	1600	'89.8～	BG8Z	BP-ZET	適用不可		プロシード		'92.3～	FUF66M	適用不可			
		'96.9～	BHA6R	B6-DE	MA-32	②		ベリーサ	1500	'04.6～	DC5R DC5W	ZY-VE	適用不可	
		BG6R	B6-M	MA-15	②	ボンゴ	1800		'03.12～	SK82V	F8-E	MA-51	⑧	
		'89.10～	BF6M BWMR	(キャブ仕様) (EGI)	適用不可			'99.5～	SK82V	F8-E (AT) F8-E (MT)	MA-50	⑧ 適用不可		
	1500	'00.9～	BJ5P	ZL-DE (2WD MT)	MA-41	⑤	マツダロードスター（ロードスターの欄をご覧ください。）							
			BJ5W BJ5P BJ5W	ZL-DE (2WD AT)	MA-45	⑤	ユーノス 500	2000		CAEP	KF-ZE (AT)	MA-10	②	
		'98.4～	BJ5P BJ5W	ZL-DE (AT)	MA-37	⑤		1800		CA8P	KF-ZE (MT)	MA-6	②	
				ZL-VE (AT)	MA-37	⑤				CAPP	K8-ZE	MA-10	②	
				ZL-VE (MT)	MA-36	⑤					FP-DE (AT)	MA-1	②	
				ZL-DE (AT)	MA-35	⑤			FP-DE (MT)	MA-6	②			
		1800	ZL-DE (MT)	MA-34	⑤	ユーノス 800	2500		TA5Z TA5Y TA5A TA5P	KL-ZE	MA-2	②		
				2300			TA3Z TA3Y TA3A TA3P	KJ-ZEM	MA-3	②				
					ユーノスコスモ		2000	'90.3～	JCESE	20B-REW	MA-49	⑤		
							1300	'90.3～	JC3SE	13B-REW	MA-49	⑤		
		1800	'91.5～	EC8SE		K8-ZE	MA-1	②						
		ユーノスプレzzo AZ-3	1500		EC5S	B5-ZE	MA-14	②						
			ユーノスロードスター（ロードスターの欄をご覧ください。）											
		1300	'89.10～	BF5V BW5W	(キャブ)	適用不可		ランティス	2000	'93.8～	CBAEP	KF-ZE	MA-2	②
				'98.4～	BJ3P	B3-ME (AT) B3-ME (MT)	MA-37 MA-36		⑤ ⑤	1800	'93.8～	CBA8P	BP-ZE	MA-2
			'96.9～	BHA3S BG3P BG3S BG5S	B3-ME	MA-32	②	レビュー	1500	'90.9～	BD5PA	B5-MI	MA-6	⑨
	B3-MI				MA-32	②	1300		'90.9～	BD3PA	B3-MI	MA-6	⑨	
	B5-MI				MA-6	②	2000		'05.7～	NCEC	LF-VE	適用不可		
	'91.1～				BF3V BF3W	(キャブ)	適用不可		ロードスター (マツダロードスター)	1800	'00.6～	NB8C	BP-VE	MA-41
								'97.12～		NB8C	BP-ZE	MA-36	⑤	
	'90.9～				BG5S	B5-MI	MA-6	②		'95.8～	NA8C	BP-ZE	MA-33	⑤
	'89.10～		FS-ZE (MT) FS-ZE (AT)	MA-37 MA-42	⑤ ⑤	ロードスター (ユーノスロードスター)	1600	'97.12～	NB6C	B6-ZE	MA-36	⑤		
							1800	'93.7～	NA8C	BP-ZE	MA-6	⑤		
	ファミリア S-WGN		2000	'99.12～	BJFW	FS-ZE (MT) FS-ZE (AT)	MA-37 MA-42	⑤ ⑤						
	ファミリア アスティナ		1500		BG5P	B5-DE (AT) B5-MI	MA-6 MA-6	② ②						
ファミリアワゴン	1500	'95.7～	BWFFY10B WFFNY10 BWFFGY10	GA150E (日産ADバンと同じ2バルス)	N-11	②								
		'94.8～	BWFFNY10	GA150S (日産ADバンと同じ2バルス)	N-6	②								
記載のない車速バルス数は4バルスです。														
AT ……オートマチックトランスミッション MT ……マニュアルトランスミッション T/C ……ターボチャージャー														

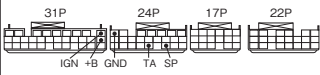
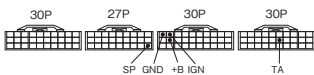
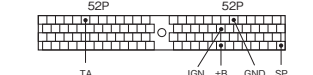
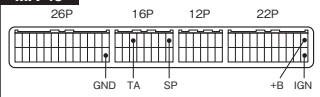
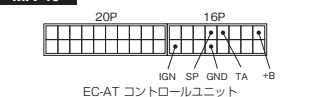
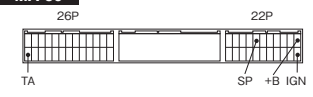

■エンジンコンピュータ (ECU) 接続箇所一覧表 (TA 信号は〈図-4〉を参照の上、イグナイタから配線してください。)

MA-1 TA 信号はイグナイタから配線してください。 	MA-2 TA 信号はイグナイタから配線してください。 	MA-3 TA 信号はイグナイタから配線してください。
MA-6 TA 信号はイグナイタから配線してください。 	MA-7 TA 信号はイグナイタから配線してください。 	MA-10 TA 信号はイグナイタから配線してください。
MA-12 TA 信号はイグナイタから配線してください。 	MA-14 TA 信号はイグナイタから配線してください。 	MA-15 TA 信号はイグナイタから配線してください。
MA-17 	MA-18 TA 信号はイグナイタから配線してください。 	MA-22 TA 信号はイグナイタから配線してください。
MA-23 	MA-24 	MA-25 TA 信号はイグナイタから配線してください。
MA-26 TA 信号はイグナイタから配線してください。 	MA-27 TA 信号はイグナイタから配線してください。 	MA-28 TA 信号はイグナイタから配線してください。
MA-29 TA 信号はイグナイタから配線してください。 	MA-30 	MA-31 TA 信号はイグナイタから配線してください。
MA-32 TA 信号はイグナイタから配線してください。 	MA-33 	MA-34
MA-35 	MA-36 	MA-37
MA-38 	MA-40 	MA-41
MA-42 SP 信号は MA-43 を参照してください。 	MA-43 シフトロックユニット 	MA-44

西暦	'86	'87	'88		'89	'90	'91	'92	'93	'94	'95	'96	'97	'98	'99	'00	'01	'02	'03	'04	'05	'06	'07	'08	'09	'10
昭和	61	62	63	平成	1	2	3	4	5	6	7	8	9	10	11	12	13	14	15	16	17	18	19	20	21	22

- SP = スピード（車速）信号
- TA = タコ（エンジン回転数）信号
- IGN = イグニッションONで12V
- GND = アース
- +B = 常時電源

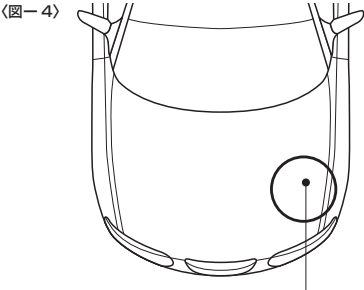
■ エンジンコンピュータ（ECU）接続箇所一覧表（TA 信号は〈図－4〉を参照の上、イグナイタから配線してください。）

MA-45 	MA-46 	MA-47 
MA-48 	MA-49 	MA-50 
MA-51 		

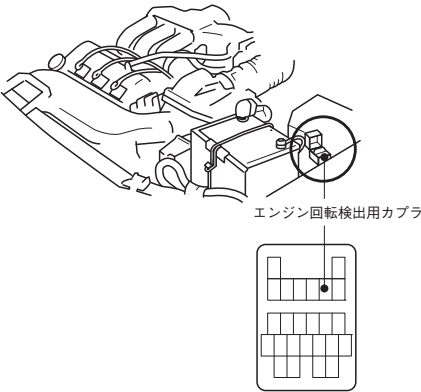
MAZDA

TA 信号は〈図－4〉を参照の上、イグナイタから配線してください。

《イグナイタ参考図》



エンジンルーム左側にある、エンジン回転検出力カブラの黄色コードからTA信号を取り出してください。



■車種別適用一覧表（一覧表の中で「適用不可」と記載してある車にはお取り付けできません。）

車名	排気量	年式	型式	エンジン型式	コンピュータ 取付時	コンピュータ 取付時	車名	排気量	年式	型式	エンジン型式	コンピュータ 取付時	コンピュータ 取付時		
ek クラッシュィ	660	'03.8 ~	H81W	3G83 (4AT)	M-3	①	ギャラン (エテルナ) (エテルナ SAVA)	2500	'96.8 ~	EC5A	6A13 (T/C)	M-3	②		
ek スポーツ	660	'06.9 ~	H82W	3G83 (T/C)	M-3	①		2400	'98.8 ~	EA3A EC3A	4G64 GDI	M-3	②		
		'02.9 ~	H81W	3G83 (T/C)	M-3	①		2000	'00.6 ~	EA7A EC7A	4G94	M-2	②		
				3G83	M-18	①			'89.10 ~	E33A E38A E39A	4G63	M-12	①		
ek ワゴン	660	'06.9 ~	H82W	3G83 (MT)	M-18	①				E54A E74A E84A	6A12 MIVEC DOHC	M-4	②		
		'03.8 ~	H81W	3G83 (3AT)	M-28	①			1800	'98.8 ~	EC1A	4G93 GDI	M-3	②	
		'03.5 ~	H81W	3G83 (4AT)	M-3	①				'96.8 ~	EA1A	4G93 GDI	M-3	②	
		'01.10 ~	H81W	3G83	M-18	①					E54A	6A12	M-5	②	
純正タコメーターがない車両は、取付できません。										'89.10 ~	E35A E37A	4G67 4G37	M-12	①	
FTO	2000	'97.2 ~	DE3A	6A12 (AT)	M-2	②				E54A	6A12	M-5	②		
		'94.10 ~ '97.1	DE3A	6A12 DOHC	M-4	④		1800		'98.10 ~	E35A E37A	4G67 4G37	M-12	①	
		'94.10 ~		6A12 MIVEC DOHC	M-3	④					E54A E74A E84A	6A12 MIVEC DOHC	M-4	②	
		'94.4 ~	DE2A	4G93 SOHC	M-3	④					E52A (MIVEC)	4G93 MVV SOHC 4G93 DOHC	M-5 M-4	② ②	
GTO	3000		Z16A Z15A	6G72	M-4	②					E53A	6A11	M-5	②	
RVR	2400	'97.11 ~	N74WG	4G64 GDI	M-3	⑤		ギャランフォルティス グランディス		2000	'07.8 ~	CY4A	4B11	適用不可	
		'97.11 ~	N73WG	4G63 (T/C) AT	M-2	⑤			2400	'03.5 ~	NA4W	4G69	P.67 参照		
				4G63 (T/C) MT	M-3	⑤			1500	'06.5 ~	Z27AG	4G15	P.67 参照		
		'94.9 ~	N23W N23WG	4G63 (T/C)	M-4	①				'04.10 ~	Z23A Z24A	4A91			
		'92.9 ~	N13W N23W	4G63 DOHC	M-4	④				'02.11 ~	Z27A Z28A	4G15			
	'91.2 ~ '92.8	N23WG N13W N20W	4G63 DOHC	M-4	④	'04.10 ~				Z21A Z22A	4A90				
	1800	'97.11 ~	N71W N61W N11W N21W	4G93 GDI	M-3	⑤			1300	'02.11 ~	Z25A Z26A	4G19	P.67 参照		
				4G93 SOHC	M-5	④				Z27W Z23W Z24W	4G15 4G15 4A91				
	アイ	660	'06.1 ~	HA1W	3B20	P.67 参照			コルトプラス	1500	'04.10 ~	Z23W Z24W	4G15 4A91	P.67 参照	
	アウトランダー	2400	'05.10 ~	CW5W	4B12	適用不可									
アスバィア	1800	'98.8 ~	EA1A EC1A	4G93 GDI	M-3	②	シグマ (ダイヤモンドの欄をご覧ください。)								
エアトレック	2400	'04.1 ~	CU5W	4G69	M-24	②	シャリオ	2400	'94.4 ~	N44W	4G64	M-5	①		
		'03.1 ~	CU4W	4G64 ECI-MULTI	M-2	②			'93.5 ~	N34W	4G64	M-5	①		
		'01.6 ~	CU4W	4G64 GDI	M-24	②			'95.5 ~	N43W	4G63 (T/C)	M-4	①		
	2000	'02.6 ~	CU2W	4G63 (T/C)	M-2	②		2000	'92.6 ~	N33W N43W	4G63 SOHC	M-5	①		
エクリプス	2000	'95.6 ~	D32A D27A D22A	4G63 (T/C) 4G63 (T/C) 4G63	M-3 M-12 M-12	② ② ②			シャリオ グランディス	3000	'99.10 ~	N86W N96W	6G72	M-2	⑤
		エテルナ (ギャランの欄をご覧ください。)								2400	'99.10 ~	N84W N94W	4G64 (クルーズコントロール着) 4G64 (クルーズコントロール着)	M-20 M-3	⑤ ⑤
エテルナ SAVA (ギャランの欄をご覧ください。)							'97.10 ~	N84W N94W			4G64 GDI	M-3	⑤		
エメロード	2000		E54A E64A E74A E84A	6A12 MIVEC DOHC	M-4	②	スタリオン	2600		'88.4 ~	A187A	G54B	M-29	④	
カリスマ	1800	'95.10 ~	E53A DA2A	6A11 4G93	M-5 M-2	② ②	タウンボックス	660	'03.8 ~	U61W U62W	3G83 (T/C) 3G83 (4AT) 3G83 (MT)	M-3 M-3 M-18	① ① ①		
		純正タコメーターがない車両は、取付できません。							チャレンジャー	3500	'97.8 ~	K99W	6G74 GDI	M-17	①
										3000	'96.7 ~ '97.8	K96W	6G72	M-4	①

西暦	'86	'87	'88		'89	'90	'91	'92	'93	'94	'95	'96	'97	'98	'99	'00	'01	'02	'03	'04	'05	'06	'07	'08	'09	'10
昭和	61	62	63	平成	1	2	3	4	5	6	7	8	9	10	11	12	13	14	15	16	17	18	19	20	21	22

■車種別適用一覧表（一覧表の中で「適用不可」と記載してある車にはお取り付けできません。）

車 名	排気量	年 式	型 式	エンジン型式	コンピュータ 図番号	コンピュータ 位置番号	車 名	排気量	年 式	型 式	エンジン型式	コンピュータ 図番号	コンピュータ 位置番号					
ダイヤモンド (シグマ)	3000	'97.7 ～	F46A F36A	6G72 GDI	M-17	②	バジェロ	3500	'99.9 ～	V65W V75W	6G74	M-2	⑪					
		'95.1 ～ '97.7	F36A	6G72 DOHC	M-2	②			'97.5 ～	V45W V25W	6G74 GDI	M-17	④					
			F46A F47A	6G72 DOHC	M-2	②				'93.7 ～	V25C V25W V45W	6G74 DOHC	M-4	④				
		'90.5 ～	F17A F27A	6G72 DOHC	M-4	⑪			3000		'99.9 ～	V63W V73W	6G72 (MT) 6G72 (AT)	M-20 M-19	⑪ ⑪			
	'97.3 ～ '97.7	F41A F31A	6G73	M-3	②	'97.5 ～		V23C V23W V43W		6G72	M-3	④						
		'95.1 ～ '97.7	F31A	6G73 MVV SOHC	M-1			②		'93.7 ～	V23C V23W V43W	6G72	M-10	④				
		'95.1 ～ '97.2		6G73	M-2	②		'91.1 ～			V23C V23W V43W	6G72 SOHC	M-10	④				
		'95.1 ～ '97.7	F41A	6G73 MVV SOHC	M-1	②				2400	'96.5 ～	V21W	4G64	M-5	④			
	'95.1 ～ '97.2	F41A	6G73 DOHC	M-2	②	3500		'97.10 ～			V55W	6G74 MIVEC	M-3	④				
	'90.5 ～	F13A F15A F25A	6G73 DOHC	M-4	⑪			バジェロ (EVOLUTION)	'95.11 ～	H57A	4A31	M-8	⑩					
2000	'90.5 ～ '92.9	F11A	6G71 SOHC	M-10	⑪	バジェロ Jr.												
ディオン	2000	'00.7 ～	CR6W	4G94	M-2		②	バジェロ イオ	2000	'00.6 ～	H72W H77W H62W H67W	4G94	M-20	⑨				
		'00.1 ～	CR9W	4G63	M-2	②	1800			'00.6 ～ '98.6 ～	H76W H66W	4G93 (T/C) 4G93	M-20 M-3	⑨ ⑩				
	1800	'02.5 ～	CR5W	4G93 (T/C)	M-24	②				バジェロミニ	660	'98.10 ～	H53A H58A H58A	4A30 (MT) 4A30 (AT)	M-18 M-3	⑨ ⑨		
ディンゴ	1500	'98.12 ～	CQ2A	4G15 GDI	適用不可		バジェロミニ	660	'96.7 ～			H51A H56A	4A30 (SOHC)	M-8	⑨			
デボネア	3500	'93.10 ～	S27A	6G74 DOHC	M-4	⑪			ミニカ ミニカトップ			660	'95.11 ～	H31A H36A	4A30 DOHC (T/C)	M-9	⑨	
	3000	'92.10 ～	S22A	6G74	M-5	⑪							'93.9 ～ '95.10	H31A H36A	4A30 DOHC (T/C)	M-7	⑨	
デリカ	3000	'97.7 ～	PB6W PF6W PD6W	6G72	M-2	⑪							ミニカ ミニカトップ	660	'93.9 ～	H31A H36A	4A30 SOHC MPI	M-6
		'94.5 ～	PB6W PD6W PF6W	6G72 SOHC	M-4	⑪	'90.2 ～ '93.8	H22A H27A							3G83 DOHC MPI	M-16	⑧	
	2400	'07.1 ～	CV5W	4B12	適用不可			ミニカ ミニカトップ	660			純正タコメーターがない車両は、取付できません。						
		'94.5 ～	PA4W PD4W	4G64 SOHC	M-5	⑪	'98.10 ～					H42V H42A H47V H47A			3G83 (MT) 3G83 (4AT) 3G83 (3AT)	M-18 M-3 M-18	⑪ ⑪ ⑪	
		'90.8 ～	P04W P24W	4G64	M-25	⑩				ミニカ トップBJ	660	H41A H46A	4A30 (4AT)	M-3	⑪			
		トップ	660	'08.9 ～	H82A	3G83 4AT (T / C含む) 3G83 3AT	M-18 M-3						⑪ ⑪	純正タコメーターがない車両は、取付できません。				
トップBJ ワイド	1100	'99.1 ～	H43A H48A	4A31	M-3	⑪	ミニカ トップBJ	660	'98.10 ～	H41A H46A	4A30 (MT)	M-18	⑪					
トライトン	3500	'06.9 ～	KB9T	6G74	M-17	⑪					純正タコメーターがない車両は、取付できません。							

■車種別適用一覧表（一覧表の中で「適用不可」と記載してある車にはお取り付けできません。）

車 名	排気量	年式	型式	エンジン型式	コンピュータ 型番	コンピュータ 位置番	車 名	排気量	年式	型式	エンジン型式	コンピュータ 型番	コンピュータ 位置番		
ミニキャブ	660	'99.1～	U61T	3G83 (4AT)	M-3	①	ランサー (教習車) (EVOLUTIONシリーズ)	2000	'07.10～	CZ4A	4B11	適用不可			
			U61TP			'03.1～			CT9A	4G63	M-20	⑬			
			U61V	3G83 (3AT)	M-18	①			'02.1～	CT9A	4G63 (AT)	M-26	⑬		
			U62T			'00.11～			CT9A	4G63	M-3	⑬			
			U62TP	3G83 (MT)	M-18	①			'99.1～	CP9A	4G63	M-3	④		
			U62V			'98.1～			CP9A	4G63 (T/C)	M-3	④			
純正タコメーターがない車両は、取付できません。															
ミラージュ セダン	1800	'95.10～	CM5A	4G93 (T/C)	M-3	①			1800			CD9A	4G63 DOHC (T/C)	M-4	④
			CK6A	6A11	M-14	②					CE9A				
	1600	'95.10～	CK4A	4G92 MIVEC	M-3	①				CB5AR	4G93 SOHC	M-5	④		
			CB4A	4G92 MIVEC DOHC	M-4	④	ランサー カーゴ	1500	'02.12～	CS2V	4G15 (MT)	適用不可			
	1500	'95.10～	CB6A	6A10 DOHC	M-4	④	ランサー	1800	'00.5～	CS5A	4G93	M-2	⑬		
			CK2A	4G15 DOHC (AT)	M-14	②	セディア	1500	'00.5～	CS2A	4G15	M-2	⑬		
			CM2A	4G15 DOHC (MT)	M-15	①	ランサー	1800	'00.11～	CS5W	4G93	M-2	⑬		
			CK2A	4G15 MVV	M-15	①	セディア ワゴン	1800	'00.11～	CS5W	4G93	M-2	⑬		
			CB2A	4G15 MVV SOHC	M-5	④	ランサーワゴン	1800	'03.2～	CS5W	4G93	M-24	⑬		
			CB3A (VE サルーン) (VE リミテッド)	4G91 DOHC	M-4	④		2000		DE3A	6A12 DOHC	M-4	④		
ミラージュ ハッチバック アスティ	1600	'95.10～	CK1A	4G13	M-15	①	リベロ	1800	'97.10～	CB5W	4G93	M-5	①		
			CJ4A	4G92 MIVEC	M-15	①				CD5W	4G93 (T/C)	M-4	①		
			CC4A	4G92 DOHC	M-4	④				DE2A	4G93 SOHC	M-3	④		
			CA4A	4G92 MIVEC DOHC	M-4	④				1600	'97.10～	CB4W	4G92	M-5	①
	1500	'88.6～	C53A	4G61	M-12	④	レグナム	2500	'96.8～	CB2W	4G15 MVV	M-5	①		
			C63A	4G61 (T/C)						'98.8～	EC5W	6A13	M-3	②	
			C73A							EA5W	6A13 (AT)	M-14	②		
			C83A							EC5W	6A13 (MT)	M-15	②		
	1300	'95.10～	CJ2A	4G15 SOHC (AT)	M-14	②	2400	'98.8～	EC5W	6A13 (T/C)	M-3	②			
			CL2A	4G15 SOHC (MT)	M-15	①			EA3W	4G64 GDI	M-3	②			
CA2A			4G15 MVV SOHC	M-5	④	2000			'00.6～	EC3W					
CA3A			4G91 DOHC	M-4	④					EA7A	4G94	M-2	②		
ランサー	1800	'94.1～	CJ1A	4G13	M-15		①	1800		'96.8～	EC7A				
			CA1A(J)	4G13	M-5		④				'98.8～	EA4W	6A12 (AT)	M-14	②
			CS5A	4G93	M-24	⑬	EC4W		6A12 (MT)		M-15	②			
			CM5A	4G93 (T/C)	M-3	①	'98.8～		EC1W		4G93 GDI	M-3	②		
	1600	'95.10～	CK6A	6A11	M-14	②		'96.8～	EA1W	4G93 GDI	M-3	②			
			CD5A	4G93 DOHC (T/C)	M-4	④	適用不可								
			CK4A	4G92 MIVEC	M-3	①	2000	'03.7～	FB700B	4G63	M-20	⑬			
			CB6A	4G92 MIVEC-MD	M-3	①									
		CB4A	6A10 DOHC	M-4	④										
		CB4A	4G92 MIVEC DOHC	M-4	④										
1500		'88.6～	C63A	4G61	M-12	④									
			C73A	4G61 (T/C)											
			'03.2～	CS2A	4G15 (MT)	M-3	⑬								
					4G15 (CVT)	M-21	⑬								
'95.10～	CK2A	4G15 DOHC (AT)		M-14	②										
	CM2A	4G15 DOHC (MT)		M-15	①										
	CK2A	4G15 MVV	M-15	①											
	CB3A (MX サルーン) (MX リミテッド)	4G91 DOHC	M-4	④											
CB2A	4G15 MVV	M-5	④												
1300	'95.10～	CK1A	4G13	M-15	①	三菱ふそう キャンターガッツ	2000								
記載のない車速パルス数は 4 パルスです。															
AT ……オートマチックトランスミッション MT ……マニュアルトランスミッション CVT ……連続可変トランスミッション T/C ……ターボチャージャー ※車種によっては、TA 信号をイグニッションコイルから記録していただくようになりますが、それぞれの位置が違いますのでディーラーまでご相談ください。															

西暦	'86	'87	'88		'89	'90	'91	'92	'93	'94	'95	'96	'97	'98	'99	'00	'01	'02	'03	'04	'05	'06	'07	'08	'09	'10
昭和	61	62	63	平成	1	2	3	4	5	6	7	8	9	10	11	12	13	14	15	16	17	18	19	20	21	22

■車種別適用一覧表（一覧表の中で「適用不可」と記載してある車にはお取り付けできません。）

[illegible]

■エンジンコンピュータ (ECU) 接続箇所一覧表 (TA 信号は〈図-5〉を参照の上、イグナイタから配線してください。)

<p>M-1</p>	<p>M-2</p>	<p>M-3</p>
<p>M-4</p>	<p>M-5 TA 信号はエンジン回転数検出用端子から配線してください。</p>	<p>M-6 TA 信号はイグニッションコイル一次側から配線してください。</p>
<p>M-7</p>	<p>M-8 TA 信号はエンジン回転数検出用端子から配線してください。(デリタのみ)</p>	<p>M-9</p>
<p>M-10 TA 信号はイグニッションコイルの 2P カプ 白コードから配線してください。</p>	<p>M-12</p>	<p>M-14 TA 信号はエンジン回転数検出用コネク タから配線してください。</p>
<p>M-15 TA 信号はエンジン回転数検出用コネク タから配線してください。</p>	<p>M-16 TA 信号はイグニッションコイル一次側から 配線してください。</p>	<p>M-17</p>
<p>M-18</p>	<p>M-19</p>	<p>M-20</p>
<p>M-22 TA 信号はイグニッションコイル一次側から 配線してください。</p>	<p>M-24</p>	<p>M-25 TA 信号はイグニッションコイルの 2P カプ 白 / 黒コードから配線してください。</p>
<p>M-26</p>	<p>M-28</p>	<p>M-29</p>

西暦	'86	'87	'88		'89	'90	'91	'92	'93	'94	'95	'96	'97	'98	'99	'00	'01	'02	'03	'04	'05	'06	'07	'08	'09	'10
昭和	61	62	63	平成	1	2	3	4	5	6	7	8	9	10	11	12	13	14	15	16	17	18	19	20	21	22

確認 三菱車で、純正タコメータのない車種へ取り付けの場合は、
取り付け可否を Defi お客様相談室または DefiWeb サイトへ
お問い合わせください。

◦ SP = スピード（車速）信号
 ◦ TA = タコ（エンジン回転数）信号
 ◦ IGN = イグニッションONで12V
 ◦ GND = アース
 ◦ +B = 常時電源

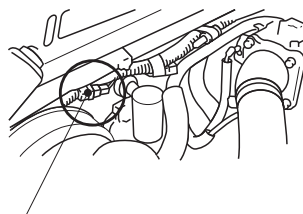
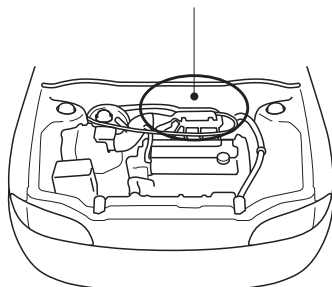
■エンジンコンピュータ（ECU）接続箇所一覧表（TA 信号は〈図－5〉を参照の上、イグナイタから配線してください。）

エンジン

TA 信号は〈図－5〉を参照の上、イグナイタから配線してください。

《イグナイタ参考図》

〈図－5〉 エンジンルーム奥にあるエンジン回転数
検出端子からTA信号を取り出してください。



エンジン回転検出用端子

■車種別適用一覧表（一覧表の中で「適用不可」と記載してある車にはお取り付けできません。）

車 名	排気量	年 式	型 式	エンジン型式	コンピュータ 装置号	コンピュータ 位置番号	車 名	排気量	年 式	型 式	エンジン型式	コンピュータ 装置号	コンピュータ 位置番号
R1	660	'08.6 ~	RJ1 RJ2	EN07 (T/C)	F-48	⑧	インプレッサ	1500	'08.6 ~	GE2 GE3 GH2 GH3	EL15	F-57	ECU ⑤ OP ⑨
			RJ1 RJ2	EN07 (DOHC)	F-49	⑧				GH2 GH3	EL15	F-54	ECU ⑤ OP ⑨
		'03.12 ~	RJ1 RJ2	EN07	F-38	⑧			'07.6 ~	GD2 GD3	EJ15	F-35	⑤
R2	660	'08.6 ~	RC1 RC2	EN07 (T/C)	F-48	⑧			'03.9 ~	GG2 GG3	EJ15	F-35	⑤
			RC1 RC2	EN07 (DOHC)	F-49	⑧				GG2 GG3	EJ152	F-28	⑤
		'07.6 ~	RC1 RC2	EN07	F-55	⑧			'02.11 ~	GC1 GC2	EJ15 (MT)	F-21	⑤
			RC1 RC2	EN07	F-38	⑧				GF1 GF2	EJ15 (AT)	F-22	⑤
SVX	3300	'91.10 ~	CXD CXW	EG33	F-1	⑧			'98.9 ~	GC1 GC2 GF1 GF2	EJ15 (AT)	F-15	⑤
インプレッサ	2500	'09.2 ~	GRF	EJ25 (T/C)	F-56	ECU ⑤ OP ⑨				GC1 GC2 GF1 GF2	EJ15 (AT)	F-14	⑤
		'08.10 ~	GH8	EJ20 (T/C)	F-56	ECU ⑤ OP ⑨			'92.10 ~	GC1 GF1	EJ15	F-5	⑤
		'08.10 ~	GE6 GE7 GH6 GH7	EJ20	F-56	ECU ⑤ OP ⑨							
	2000	'07.10 ~	GRB	EJ20	F-56	ECU ⑤ OP ⑨							
		'07.6 ~	GH7 GH8	EJ20	F-53	ECU ⑤ OP ⑨							
		'02.11 ~	GDA GDB	EJ20 (T/C)	F-33	⑤							
			GGA GD9 GG9	EJ20	F-34	⑤							
		'00.10 ~	GDB GGB	EJ207 (T/C)	F-29	⑤							
		'00.8 ~	GDA GGA	EJ205 (T/C)	F-29	⑤							
			GD9 GG9	EJ204	F-27	⑤							
		'98.9 ~	GC8 GF8	EJ20 (T/C)	F-20	⑤							
				EJ20	F-20	⑤							
		'96.9 ~		EJ20 (T/C)	F-17	⑤							
				EJ20 NA (AT)	F-16	⑤							
				EJ20 NA (MT)	F-17	⑤							
		'92.10 ~	GF8 GC8	EJ20 (T/C)	F-1	⑤							
	1800	'98.9 ~	GF5 GF6	EJ18 (MT)	F-21	⑤							
				EJ18 (AT)	F-22	⑤							
		'96.9 ~	GF5 GF6	EJ18 (AT)	F-15	⑤							
				EJ18 (MT)	F-14	⑤							
	1600	'92.10 ~	GC6 GF6 GEA	EJ18	F-5	⑤							
			GC4 GF3 GF4	EJ16	F-5	⑤							

西暦	'86	'87	'88		'89	'90	'91	'92	'93	'94	'95	'96	'97	'98	'99	'00	'01	'02	'03	'04	'05	'06	'07	'08	'09	'10
昭和	61	62	63	平成	1	2	3	4	5	6	7	8	9	10	11	12	13	14	15	16	17	18	19	20	21	22

■車種別適用一覧表（一覧表の中で「適用不可」と記載してある車にはお取り付けできません。）

車 名	排気量	年式	型式	エンジン型式	コンピュータ 設置番号	コンピュータ 位置番号	車 名	排気量	年式	型式	エンジン型式	コンピュータ 設置番号	コンピュータ 位置番号				
ヴィヴィオ	660	'02.8 ～	KW3	EN07 (CVT)	F-47	④	フォレスター	2500	'04.2 ～	SG9	EJ25 (T/C)	F-39	⑤				
		KK3	EN07	F-6	⑧	'98.9 ～			SF9	EJ25	F-20	⑤					
		'92.3 ～	KK4	EN07 (S/C)	F-7	⑧		2000	'07.12 ～	SH5	EJ20 (T/C)	F-56	ECU ⑤ OP ⑨				
			KW3 KW4	EN07	F-6	⑧					EJ20	F-57	ECU ⑤ OP ⑨				
ヴィヴィオ ピストロ	660	'95.10 ～	KK3 KK4	EN07	F-12	⑧			'02.2 ～	SG5	EJ20 (T/C) EJ20 (NA)	F-29 F-28	⑤ ⑤				
エクシーガ	2000	'08.6 ～	YA5	EJ20	F-57	ECU ⑤ OP ⑨			'00.1 ～	SF5	EJ20 (SOHC)	F-21	⑥				
			YA4 YA5	EJ20 (T/C)	F-56	ECU ⑤ OP ⑨			'98.9 ～	SF5	EJ20 (T/C)	F-20	⑤				
			'97.7 ～	SF5	EJ20 (SOHC)	F-19			⑥								
サンバー	660	'08.7 ～	TT1 TT2	EN07 (S/C)	F-40	⑩			プレオ	660	'05.10 ～	RA1 RA1 RA2 RV1 RV2	EN07U (M/C)	F-43	ECU ④ EPS ⑧		
			TV1 TV2	EN07 (NA)	F-58	⑩		EN07E (MT)					F-32	④			
			TT1 TT2	EN07 (NA)	F-58	⑩	EN07E (CVT)	F-46					ECU ④ EPS ⑧				
			'05.11 ～	TW1 TW2	EN07 (MT) (S/C)	F-40	⑩	RA1 RA2 RV1 RV2					EN07X (DOHC MPI MT S/C)	F-32	④		
				TV1 TV2	EN07 (AT) (S/C)	F-45	⑩				RA1 RA2 RV1 RV2	EN07X (DOHC MPI CVT S/C)	適用不可				
				TT1 TT2	EN07 (MT)	F-51	⑩				EN07U (SOHC MPI CVT M/C)	F-42	④				
		TT2		EN07 (AT)	F-52	⑩	EN07E (SOHC MPI CVT)				適用不可						
		'03.11 ～	TW1 TW2 TV1 TV2	EN07 (MT)	F-40	⑩	RA1 RA2	EN07E (SOHC MPI MT)			F-32	④					
			TT1 TT2 TT2	EN07 (AT)	適用不可			EN07X (DOHC MPI CVT S/C)			F-41	④					
			TT1 TT2	EN07 (MT)	F-40	⑩		EN07Z (SOHC MPI CVT S/C)			適用不可						
			TT2	EN07 (AT)	適用不可			EN07U (SOHC MPI CVT M/C)			F-42	④					
			TT2	EN07 (S/C)	適用不可			EN07E (SOHC MPI CVT)			適用不可						
			'01.8 ～	TW1 TW2 TV1 TV2	EN07 (MT)	F-40		⑩			EN07E (SOHC MPI MT)	F-32	④				
		'01.8 ～		TT1 TT2	EN07 (MT)	F-40		⑩			RA1 RA2 RA2 RA2 RV1 RV2	EN07X (DOHC MPI CVT S/C)	F-41	④			
				TV1 TV2	EN07 (MT)	F-25		⑩				EN07Z (SOHC MPI CVT S/C)	F-41	④			
				TT2	EN07 (AT)	適用不可		EN07U (SOHC SPI CVT M/C)				適用不可					
			'99.2 ～	TV2	EN07 (AT)	適用不可		EN07E (SOHC SPI CVT)									
		'96.9 ～	KV4	EN07Y	F-13	⑩	EN07E (SOHC SPI MT)										
		サンバーディアス	660	'93.12 ～	KV3 KV4	EN07	F-13	⑩									
		ステラ	660	'06.6 ～	RN1 RN2	EN07 (S/C) EN07	F-48 F-49	⑬ ⑬									
		デックス	1300	'08.11 ～	M401F M411F	K3-VE	D-19	⑨									
		ドミンゴ	1200	'94.6 ～	FA8	EF12	F-11	サードキー									

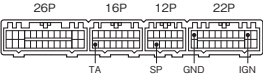
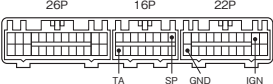
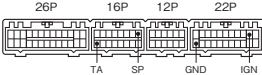
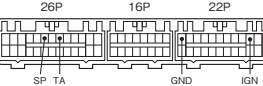
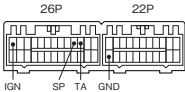
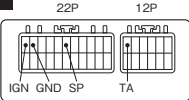
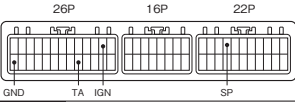
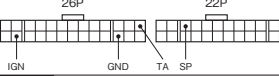
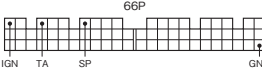
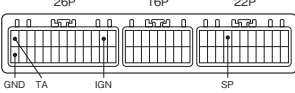
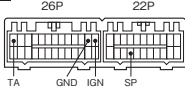
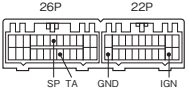
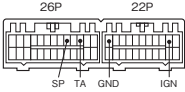
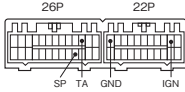
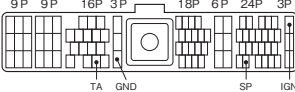
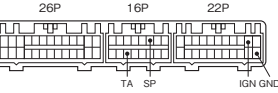
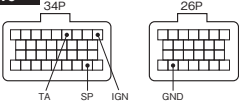
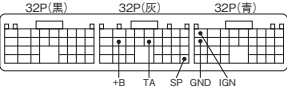
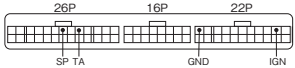
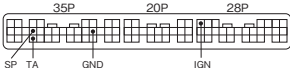
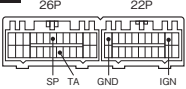
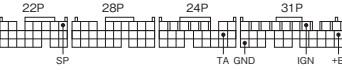
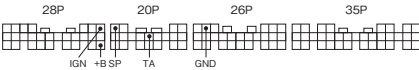
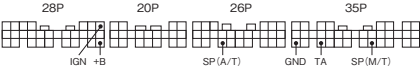
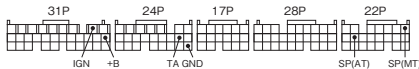
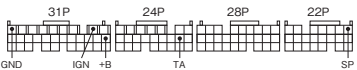
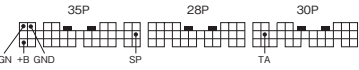

■車種別適用一覧表（一覧表の中で「適用不可」と記載してある車にはお取り付けできません。）

車 名	排気量	年式	型式	エンジン型式	コンピュータ 制御等	コンピュータ 制御等	車 名	排気量	年式	型式	エンジン型式	コンピュータ 制御等	コンピュータ 制御等								
レガシィ	3600	'09.5 ～	BRF	EZ36	F-59	ECU ⑬ OP ⑨	レガシィ	2000	'93.10 ～	BD5 BG5	EJ20 (T/C)	F-3	⑤								
	3000	'03.9 ～	BLE BPE	EZ30	F-37	⑦				BD5 BD4 BGB BG5 BG4 BGA	EJ20	F-2	⑤								
		'02.1 ～	BEE BHE	EZ30	F-30	⑤															
		'00.6 ～	BHE	EZ30	F-26	⑤															
	2500	'09.5 ～	BM9 BR9	EJ25	F-59	ECU ⑬ OP ⑨			'89.2 ～	BF4 BF5 BFA BC4 BC5 BCA	EJ20	F-1	⑧								
		'08.4 ～	BP9	EJ25	F-37	⑦															
		'02.5 ～	BH9	EJ25 (DOHC)	F-36	⑤															
		'01.5 ～	BH9 BE9	EJ25	F-27	⑤															
			BH9	EJ25 (DOHC)	F-27	⑤															
		'98.6 ～	BH9 BHC	EJ25	F-20	⑤			1800	'96.6 ～	BD2 BG3 BG2 BD3	EJ18 (AT)	F-15	③							
		'96.6 ～	BD9 BG9 BGC	EJ25	F-16	⑤					EJ18 (MT)	F-15	②								
			BD9 BG9 BGC	EJ25	F-2	⑤				'95.8 ～	BD2 BD3 BG3 BG2	EJ18	F-5	⑤							
	2200	'93.10 ～	BGB BG7	EJ22	F-2	⑤				レックス	660	'90.3 ～	BC3 BC2 BF3	EJ18	F-4	⑧					
			BF7 BFB	EJ22	F-1	⑧	KP3 KP4 KH3 KH4	EN07	F-8				⑧								
	2000	'03.4 ～	BL5 BP5	EJ20	F-37	⑦															
		'02.5 ～	BE5 BH5	EJ20 (DOHC)	F-36	⑤								EN07 (S/C)	F-9	⑧					
		'01.5 ～	BH5 BE5	EJ20 (T/C)	F-29	⑤															
			'00.6 ～	BH5 BE5	EJ20 (DOHC)	F-27								⑤							
				BH5	EJ20 (SOHC)	F-28								⑤							
			'98.12 ～	BE5	EJ20 (T/C)	F-20								⑤							
		EJ20			F-20	⑤															
		'98.6 ～	BH5	EJ20 (T/C)	F-20	⑤															
				EJ20 (DOHC)	F-20	⑤															
				EJ20 (SOHC)	F-21	⑤															
		'96.6 ～	BD4 BD5 BG4 BG5 BGA	EJ20 (AT)	F-16	⑤															
														BG5	EJ20 (リーンバーン)	F-17	⑤				
														BD5 BG5	EJ20 AT (T/C)	F-16	⑤				
			BD5 BG5	EJ20 MT (T/C)	F-50	⑤															
記載のない車速バリス数は 4 バリスです。																					
AT …… オートマチックトランスミッション MT …… マニュアルトランスミッション T/C …… ターボチャージャー S/C …… スーパーチャージャー M/C …… マイルドチャージ																					

■車種別適用一覧表（一覧表の中で「適用不可」と記載してある車にはお取り付けできません。）

車名	排気量	年式	型式	エンジン型式	コンピュータ 図番号	コンピュータ 位置番号

■エンジンコンピュータ (ECU) 接続箇所一覧表

<p>F-1</p> 	<p>F-2</p> 	<p>F-3</p> 
<p>F-4</p> 	<p>F-5</p> 	<p>F-6</p> 
<p>F-7</p> 	<p>F-8</p> 	<p>F-9</p> 
<p>F-11</p> 	<p>F-12</p> 	<p>F-13</p> 
<p>F-14</p> 	<p>F-15</p> 	<p>F-16</p> 
<p>F-17</p> 	<p>F-19</p> 	<p>F-20</p> 
<p>F-21</p> 	<p>F-22</p> 	<p>F-25</p> 
<p>F-26</p> 	<p>F-27</p> 	
<p>F-28</p> 	<p>F-29</p> 	
<p>F-30</p> 	<p>F-32</p> 	
<p>F-33</p> 	<p>F-34</p> 	

西暦	'86	'87	'88		'89	'90	'91	'92	'93	'94	'95	'96	'97	'98	'99	'00	'01	'02	'03	'04	'05	'06	'07	'08	'09	'10
昭和	61	62	63	平成	1	2	3	4	5	6	7	8	9	10	11	12	13	14	15	16	17	18	19	20	21	22

- ◎ SP = スピード (車速) 信号
 ◎ TA = タコ (エンジン回転数) 信号
 ◎ IGN = イグニッションONで12V
 ◎ GND = アース
 ◎ +B = 常時電源

■ エンジンコンピュータ (ECU) 接続箇所一覧表

F-35 	F-36
F-37 純正メーター裏 	F-38 パワーステアリングコントロールユニット
F-39 	F-40
F-41 	F-42
F-45 	F-46
F-48 	F-49
F-51 24P (白) 24P (グレー) 24P (緑) 	F-50
F-53 	F-55 パワーステアリングコントロールユニット
F-54 	F-55 パワーステアリングコントロールユニット
F-56 	F-55 パワーステアリングコントロールユニット

[illegible]

西暦	'86	'87	'88		'89	'90	'91	'92	'93	'94	'95	'96	'97	'98	'99	'00	'01	'02	'03	'04	'05	'06	'07	'08	'09	'10
昭和	61	62	63	平成	1	2	3	4	5	6	7	8	9	10	11	12	13	14	15	16	17	18	19	20	21	22

- SP = スピード（車速）信号
- TA = タコ（エンジン回転数）信号
- IGN = イグニッションONで12V
- GND = アース
- +B = 常時電源

■エンジンコンピュータ（ECU）接続箇所一覧表

■車種別適用一覧表（一覧表の中で「適用不可」と記載してある車にはお取り付けできません。）

車 名	排気量	年式	型式	エンジン型式	コンピュータ 図番号	コンピュータ 位置番号	車 名	排気量	年式	型式	エンジン型式	コンピュータ 図番号	コンピュータ 位置番号	
Kei	660	'02.11 ~	HN22S	K6A (T/C) MT	S-30	⑯	エスクード	3200	'08.6 ~	TDB4W	N32A	P.67 参照		
		'01.4 ~	HN12S	F6A (T/C)	S-37	⑯		2700	'05.6 ~	TD94W	H27A			
		'00.10 ~	HN21S	K6A (MT)	S-40	⑯		2500	'02.11 ~	TD62W	H25A	S-48	⑬	
			HN22S	K6A (AT)	S-36	⑯			'96.10 ~	TD61W	H25A	S-17	⑧	
		'98.10 ~	HN11S	F6A (T/C)	S-30	⑯		2400	'08.6 ~	TD44W	J24B	P.67 参照		
HN21S	K6A		S-30	⑯	'05.5 ~	TD54W			J20A					
MR ワゴン	660	'09.6 ~	MF22S	K6A (VVT)	S-65	⑯		2000	'02.11 ~	TL52W	J20A (AT)	S-28	⑬	
		'06.1 ~	MF22S	K6A (M ターボ)	S-56	⑯			'97.11 ~	TA52W	J20A	S-28	⑬	
					K6A (NA-VVT)	S-59				⑯	TD52W			
		'04.5 ~	MF21S	K6A (T/C)	S-42	⑯			TD51W	J20A (AT)	S-17	⑧		
					K6A (VVT)	S-44				⑯	TA51W			
'01.12 ~	MF21S	K6A (T/C)	S-42	⑯	'96.10 ~	TD51W			J20A (MT)	S-5	⑧			
			K6A (VVT)	S-36		⑯			TD11W	H20A DOHC	S-5	⑧		
SX4	2000	'06.6 ~	YA41S YB41S	J20A	S-60	②			1600	'06.6 ~	TD74W	M16A	P.67 参照	
	1500	'06.6 ~	YA11S YB11S	M15A	S-60	②				'97.11 ~	TA02W TD02W	G16A	S-27	⑬
TWIN	660	'03.1 ~	EC22S	K6A	S-44	⑯				TA01 TD01	G16A SOHC	S-4	⑧	
			EC22S 改	K6A (Hybrid)	S-45	⑯	'90.8 ~	TA01R TD01W			G16A SOHC	S-4	⑧	
アルト	660	'09.12 ~	HA25S HA25V	K6A	S-62	⑧		エブリイ (キャリイ)	'05.8 ~	DA64V	K6A (T/C)	S-55	⑥	
		'04.9 ~	HA24S HA24V	K6A	S-50	⑯	DA64W			K6A	S-36	⑥		
			'00.12 ~	HA23S	K6A (VVT)	S-36	⑯			DA63T	K6A	S-40	⑥	
				HA23V	K6A	S-37	⑯		'03.9 ~	DA62V DA62W	K6A (T/C) AT	S-51	㉔	
		HA12S	F6A	S-30	⑯	'02.5 ~	DA63T			K6A	S-40	荷台下		
				K6A (TC)	S-30		⑯			'01.9 ~	DA62V DA62W	K6A (T/C)	S-37	㉔
		'98.10 ~	HA22S	K6A	S-30	⑯	DA62T		K6A		S-40	㉔		
					K6A (リーンバーン)	S-29	⑯		'99.1 ~	DA52T DB52T DA52V DB52V DA52W	F6A	S-30	㉔	
		'94.11 ~	HB11S	F6A (AT)	S-14	⑪	'97.5 ~			DE51V DF51V	F6A (T/C) MT	S-54	⑮	
					F6A (MT)	S-13				⑪		F6A	S-58	⑮
		アルトワークス	660	'98.10 ~	HA22S	K6A (T/C) VVT MT	S-29			⑯	'91.9 ~	DE51V DF51V	F6A (T/C)	S-6
HA12S	F6A (T/C) MT				S-30	⑯	DE51V DF51V		F6A SOHC (MT)	S-32		⑮		
'97.4 ~	HA21S HB21S			K6A (T/C) AT	S-16	⑪	エブリイ+		'99.6 ~	DA32W	G13B	S-30	⑯	
	HA21S HB21S			K6A (T/C) MT	S-18	⑪				'01.5 ~	DA32W	G13B	S-41	⑯
	HA11S HB11S			F6A (T/C) AT	S-24	⑬	エリオ		'01.1 ~		RB21S	M15A	S-38	⑯
'95.3 ~	HA11S			(T/C) AT	適用不可	エブリイランディ								
'97.3 ~	HB11S													
'94.11 ~	HA21S HB21S			K6A (T/C)	S-12	⑪								
	HA11S HB11S			F6A (MT) (T/C)	S-13	⑪								
'90.3 ~	CN21S CP21S CR22S CS22S			F6A (T/C)	S-6	⑪								
		550	'88.9 ~	CM11V	F5B	S-10	⑪							
					F5B (ESA 内蔵)	S-11	⑪							

西暦	'86	'87	'88		'89	'90	'91	'92	'93	'94	'95	'96	'97	'98	'99	'00	'01	'02	'03	'04	'05	'06	'07	'08	'09	'10
昭和	61	62	63	平成	1	2	3	4	5	6	7	8	9	10	11	12	13	14	15	16	17	18	19	20	21	22

■車種別適用一覧表（一覧表の中で「適用不可」と記載してある車にはお取り付けできません。）

車 名	排気量	年式	型式	エンジン型式	コンピュータ 図番号	コンピュータ 位置番号	車 名	排気量	年式	型式	エンジン型式	コンピュータ 図番号	コンピュータ 位置番号		
カプチーノ	660	'95.5 ～	EA21R	K6A (T/C) AT	S-15	⑤	スィフト	1600	'07.5 ～	ZC31S	M16A	S-49	②		
		'91.11 ～	EA11R	K6A (T/C) MT	S-16	②			'05.9 ～	ZC31S	M16A	S-49	②		
カルタス	1500	'92.10 ～	AH64S AJ64S	SPI	S-3	⑦		1500	'07.5 ～	ZC21S	M15A	S-49	②		
			EGA21S	G15B	S-1	⑦			'04.11 ～	ZC21S ZD21S	M15A	S-49	②		
	1300	'92.10 ～	AA34S AB34S AF34S AK34S	SPI	S-3	⑦		1300	'03.6 ～	HT81S	M15A	S-46	⑪		
		'92.7 ～	GA11S	G13B DOHC	S-2	⑦			'07.5 ～	ZC11S	M13A	S-49	②		
			G13 SOHC EPI	S-3	⑦	'04.11 ～			ZC11S ZD11S	M13A	S-49	②			
			G13B SOHC	S-1	⑦	'01.4 ～			HT51S	M13A (AT)	S-34	⑪			
	1000	'92.10 ～	AA44S	SPI	S-33	⑦		1200	'00.2 ～	HT51S	M13A	S-31	⑪		
			G13 SOHC	S-1	⑦	'07.5 ～			ZC71S	K12B	S-49	②			
カルタス クレセント	1800	'96.2 ～	GC41W	J18A	S-5	⑬	スブラッシュ	1200	'08.10 ～	XB32S	K12B	S-60	②		
	1600	'97.6 ～	GD31S	G16A	S-57	⑬	セルボ	660	'07.10 ～	HG21S	K6A	S-64	⑧		
		'95.4 ～	GD31S	G16A	S-1	⑬			'06.10 ～	HG21S	K6A (T/C)	S-56	⑯		
			GD31W						K6A	S-59	⑯				
	1500	'97.6 ～	GC21S	G15A	S-57	⑬		セルボモード	660	'95 ～	CN22S	F6A AT	S-25	⑬	
		'95.4 ～	GC21S	G15A SOHC	S-1	⑬					CN22S	F6A MT	S-19	⑬	
			GC21W							CN22S	F6A (T/C) AT	S-24	⑬		
	1300	'97.6 ～	GA11S	G13B	S-57	⑬	'92.10 ～		CN22S	F6A SOHC	S-6	⑬			
		'95.4 ～	GA11S	G13B SOHC	S-1	⑬	'91.9 ～		CN21S	F6A (T/C)	S-6	③			
	キャラ	660	'93.2 ～	PG6SS	F6A (T/C)	S-6	⑯				CN21S	F6A	S-6	③	
キャリイ（エブリイの欄をご覧ください。）							バレット	660	'08.1 ～	MK21S	K6A	S-62	⑧		
グランドエスクード	2700	'02.11 ～	TX92W	H27A	S-35	⑬			'08.11 ～	HE22S	K6A	S-64	⑧		
クルーズ	1300	'01.11 ～	HR51S	M13A	S-46	⑪					K6A MT	S-52	⑯		
ジムニー	660	'04.10 ～	JB23W	K6A (AT)	S-61	⑯			ラバン	660	'04.10 ～	HE21S	K6A AT	S-44	⑯
		'98.10 ～	JB23W	K6A	S-30	⑯							K6A (4WD) MT	S-53	⑯
		'95.11 ～	JA12C	F6A (T/C) MT	S-13	⑬							K6A (4WD) AT	S-36	⑯
			JA12W								K6A (T/C) MT	S-30	⑯		
			JA12V								K6A (T/C) AT	S-42	⑯		
			JA22W	K6A (T/C) MT	S-18	⑬					'03.9 ～	HE21S	K6A (T/C) MT	S-30	⑯
ジムニーシェラ	1300		JB31W	G13B SOHC	S-8	⑬					HE21S	K6A (T/C) AT	S-43	⑯	
ジムニーワイド	1300	'98.1 ～	JB33W	G13B	S-26	⑬			'02.10 ～	HE21S	K6A (T/C)	S-43	⑯		
									'02.1 ～	HE21S	K6A	S-36	⑯		

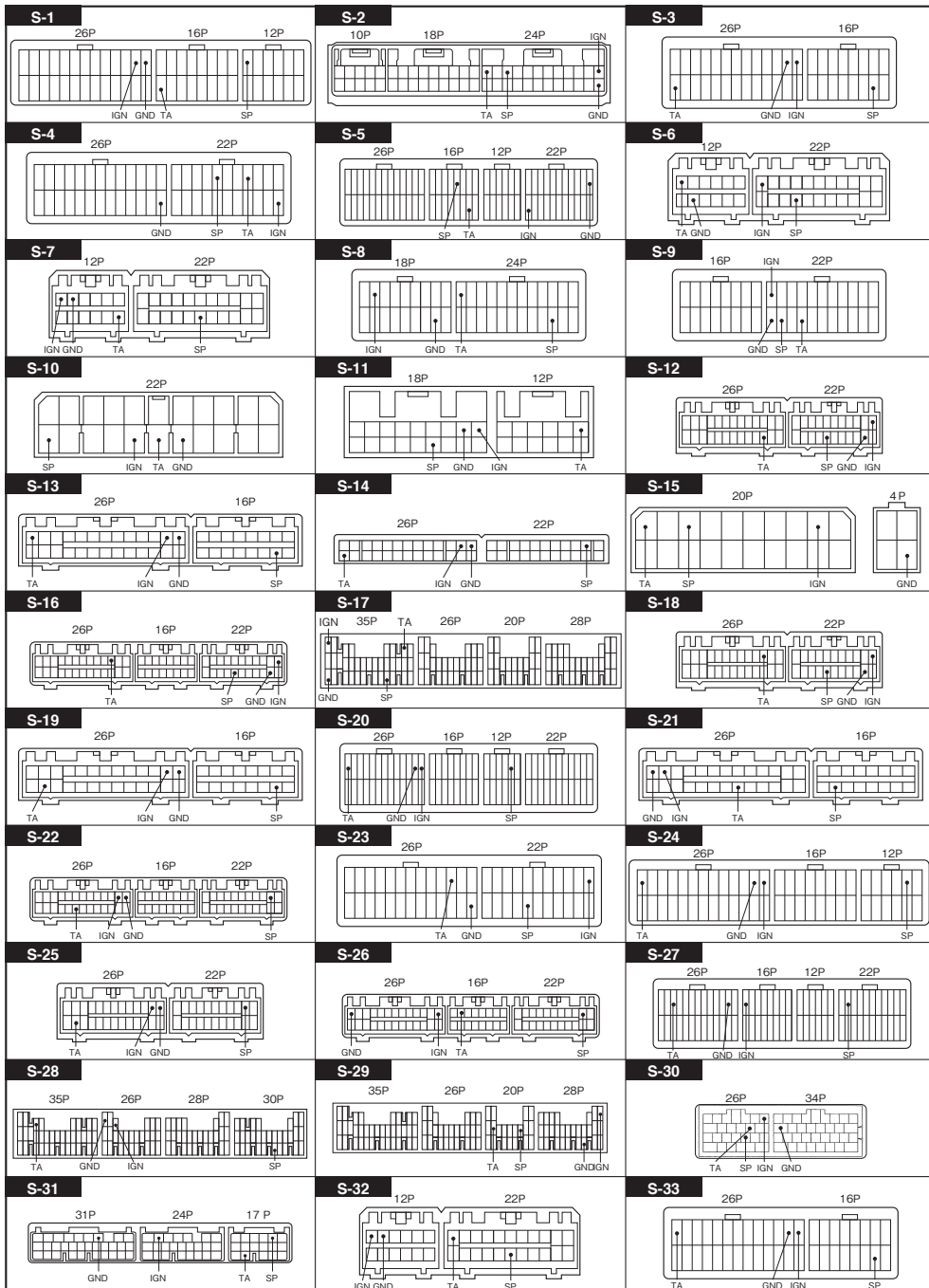
■車種別適用一覧表（一覧表の中で「適用不可」と記載してある車にはお取り付けできません。）

車 名	排気量	年式	型式	エンジン型式	コンピュータ 制御番号	コンピュータ 位置番号	車 名	排気量	年式	型式	エンジン型式	コンピュータ 制御番号	コンピュータ 位置番号
ワゴン R	660	'08.9 ~	MH23S	K6A	S-63	ECU ⑯ ターボ⑳							
				K6A (DIT/C)	S-56	⑯							
		'07.1 ~	MH22S	K6A (VVT)	S-59	⑯							
				K6A (T/C)	S-56	⑯							
				K6A (DIT/C)	S-47	⑯							
		'03.9 ~	MH21S	K6A (T/C)	S-56	⑯							
				K6A (VVT)	S-47	⑯							
		'01.11 ~	MC22S	K6A (T/C)	S-43	⑯							
				K6A (VVT) AT	S-36	⑯							
				K6A (VVT) MT	S-40	⑯							
		'00.12 ~	MC22S	K6A (T/C) AT	S-39	⑯							
				K6A (T/C) MT	S-30	⑯							
			MC12S	F6A (T/C)	S-37	⑯							
		'98.10 ~	MC11S	F6A	S-30	⑯							
			MC21S	K6A	S-30	⑯							
				F6A (A/T)	S-14	⑪							
			CT21S	F6A (M/T)	S-19	⑪							
			CV21S	F6A (T/C) AT	S-24	⑪							
		'97.4 ~		F6A (T/C) MT	S-13	⑪							
				K6A (A/T)	S-22	⑪							
ワゴン R+	1000	'99.5 ~	MA63S	K10A	S-31	④							
		'00.11 ~	MA34S	M13A	S-34	④							
ワゴン R ソリオ	1300	'00.11 ~	MA64S	K10A	S-31	④							
ワゴン R ワイド	1000	'97.2 ~	MA61S MB61S	K10A	S-16	⑬							
記載のない車速/バルス数は 4 バルスです。													
AT ……オートマチックトランスミッション MT ……マニュアルトランスミッション T/C ……ターボチャージャー													

■車種別適用一覧表（一覧表の中で「適用不可」と記載してある車にはお取り付けできません。）

- 52 -

■エンジンコンピュータ (ECU) 接続箇所一覧表



西暦	'86	'87	'88		'89	'90	'91	'92	'93	'94	'95	'96	'97	'98	'99	'00	'01	'02	'03	'04	'05	'06	'07	'08	'09	'10
昭和	61	62	63	平成	1	2	3	4	5	6	7	8	9	10	11	12	13	14	15	16	17	18	19	20	21	22

- ◇ SP = スピード (車速) 信号 ◇ GND = アース
 ◇ TA = タコ (エンジン回転数) 信号 ◇ +B = 常時電源
 ◇ IGN = イグニッションONで12V

■ エンジンコンピュータ (ECU) 接続箇所一覧表

S-34 	S-35 	S-36
S-37 	S-38 	S-39
S-40 	S-41 	S-42
S-43 	S-44 	S-45
S-46 	S-47 	S-48
S-49 P/Sコントローラー	S-50 	S-51
S-52 	S-53 	S-54
S-55 	S-56 	S-57
S-58 ECU コンベネーションメーター	S-59 	S-60 P/Sコントローラー
S-61 ECU	S-62 P/Sコントローラー	S-63 オーディオ

[illegible]

西暦	'86	'87	'88		'89	'90	'91	'92	'93	'94	'95	'96	'97	'98	'99	'00	'01	'02	'03	'04	'05	'06	'07	'08	'09	'10
昭和	61	62	63	平成	1	2	3	4	5	6	7	8	9	10	11	12	13	14	15	16	17	18	19	20	21	22

- SP = スピード（車速）信号
- TA = タコ（エンジン回転数）信号
- IGN = イグニッションONで12V
- GND = アース
- +B = 常時電源

■エンジンコンピュータ（ECU）接続箇所一覧表

SCNCS

■車種別適用一覧表（一覧表の中で「適用不可」と記載してある車にはお取り付けできません。）

車 名	排気量	年式	型式	エンジン型式	コンピュータ 図番等	コンピュータ 位置番号	車 名	排気量	年式	型式	エンジン型式	コンピュータ 図番等	コンピュータ 位置番号											
Coo	1500	'06.5 ~	M402S	3SZ-VE	D-19	⑨	テリオス	1300	'97.3 ~	J100G	HC-EJ	D-11	④											
	1300	'06.5 ~	M401S M411S	K3-VE	D-19	⑨	テリオスキッド	660	'02.2 ~	J111G J131G	EF-DET EF-DEM	D-14	⑬											
MAX	660	'03.2 ~	L952S L962S	JB-DET	D-15	⑬	デルタ	2000	'98.10 ~	J111G	EF-DEM	D-12	⑬											
			L950S L960S	EF-DET	D-15	⑬			'98.12 ~	SR40G SR50G	3S-FE (AT)	T-6a	⑪											
			L950S L960S	EF-VE	D-15	⑬			'96.11 ~	SR40G SR50G	3S-FE	T-24	⑪											
			L952S L962S	JB-DET	D-14	⑬			YB21G	3Y-EU	D-9	⑫												
		'01.11 ~	L950S L960S	EF-DET	D-14	⑬		1800	'96.11 ~	KR42V	7K E キャブ	適用不可												
			L950S L960S	EF-DET	D-14	⑬		1500	'96.11 ~	KR41V	5K E キャブ													
			L950S L960S	EF-VE	D-14	⑬		ネイキッド	660	'99.12 ~	L750S L760S	EF-DET EF-VE	D-13 D-14	⑬ ⑬										
			L950S L960S	EF-DET	D-14	⑬			バイザー	1500	'96.10 ~	G303G G313G	HE-EG	D-10	②									
			YRV	1300	'00.9 ~	M201G M211G M201G M211G		K3-VET (T/C) K3-VE		D-14 D-14	⑬ ⑬	ハイゼット	660	'07.12 ~	S201P S211P S201C S211C S321V S331V S321W S331W S321G S331G	KF-DET	D-20	⑬						
				1000	'00.9 ~	M200G		EJ-VE	D-14	⑬	アトレー				660	'05.5 ~	S320G S330G	EF-DET	D-20	⑬				
'02.2 ~	S230G	EF-DET	D-14	②	'99.1 ~	S220V S230V	EF-DET	D-13	②	KF-VE						D-20	⑬							
	S220V S230V	EF-VE	D-13	②		S83V	EF-ES	D-3	⑬															
	アトレー 7	1300	'00.7 ~	S221G S231G			K3-VE	D-14	②									エッセ	660	'05.12 ~	L235S L245S	KF-VE	D-20	⑬
		オブティ	660	'98.11 ~			L800S L810S	EF-SE	D-13										⑬	'04.12 ~	S320V S330V S330W	EF-DET	D-20	⑬
L800S L810S	EF-VE				D-13	⑬	S200P S210P S200C S320V S330V S330W	EF-VE	D-20	⑬														
L810S	EF-DET (T/C)				D-13	⑬	EF-SE	D-21	⑬															
L802S	JB-DET (T/C)				D-13	⑬																		
'96.3 ~	L300S L310S			EF-ZL	D-6	⑪	EF-SE	D-21	⑬															
	'93.8 ~			L300S	EF-KL EF-EL	D-2				⑪														
コペン		660	'02.7 ~	L880K	JB-DET	D-14	⑬	シャレード	1600	'93.1 ~	G201S			HD-EG	D-1	②								
シャレード	1500	'93.1 ~	G203S G213S	HE-EG	D-1	②	1300		'93.1 ~	G200S	HC-E			D-1	②									
	ストーリア	1300	'02.1 ~	M101S M111S	K3-VE K3-VE2	D-14			⑬	1000	'02.1 ~			M100S M110S	EJ-VE	D-14	⑬							
'02.1 ~		M100S M110S	EJ-VE	D-14	⑬	'98.2 ~	M100S M110S	EJ-DE	D-13		⑬													
		'98.2 ~	M100S M110S	EJ-DE	D-13		⑬	713	'98.2 ~		M112S			JC-DET	D-12	⑬								
ソニカ			660	'06.6 ~	L405S L415S	KF-DET	D-19		⑨		タント			660	'07.12 ~	L375S L385S	KF-DET KF-VE (CVT)	D-17 D-17	⑨ ⑨					
タント	660	'07.12 ~	L375S L385S	KF-VE (4AT)	D-27	ECU ⑬ メータ⑦	S200V S200P S200C	EF-VE	D-12	②														
			L350S	EF-DET	D-17	⑨																		
			L360S	EF-VE	D-17	⑨																		

西暦	'86	'87	'88		'89	'90	'91	'92	'93	'94	'95	'96	'97	'98	'99	'00	'01	'02	'03	'04	'05	'06	'07	'08	'09	'10
昭和	61	62	63	平成	1	2	3	4	5	6	7	8	9	10	11	12	13	14	15	16	17	18	19	20	21	22

■車種別適用一覧表（一覧表の中で「適用不可」と記載してある車にはお取り付けできません。）

車 名	排気量	年式	型式	エンジン型式	コンピュータ 装置号	コンピュータ 位置番号	車 名	排気量	年式	型式	エンジン型式	コンピュータ 装置号	コンピュータ 位置番号														
ハイゼット	660	'96.7 ～	S100P S100CT S100V S110P	EF-RS	D-6	②	ミラ	660	'06.12 ～	L275S L285S	KF-DET	D-25	ECU ⑬ メータ⑦														
			S110C S110CT S110V S120V S130V	EF-ZS	D-24	②			'04.12 ～	L250S L260S L250S L250S L260S L250V L260V	EF-DET EF-VD EF-VE	D-20 D-15 D-20	⑬ ⑬ ⑬														
			S100P S100C S100CT S100V S110P	EF-ES	D-5	②				L250S L260S L250S L260S L250V L260V	EF-SE	D-12	⑬														
			S110C S110CT S110V S120V S130V																								
			S120V S130V											EF-TS	D-5	②											
			'94.1 ～							S100P S100C S100CT S100V S110P	EF-ES	D-5	②	L250S L260S L250S L260S L250V L260V	EF-DET (MT) EF-VD EF-VE	D-15 D-15 D-15	⑬ ⑬ ⑬										
		S110C S110CT S110V S120V S130V																									
		S120V S130V							EF-SE	D-13								⑬									
		ビーゴ		1500	'06.1 ～	J200G J210G			3SZ-VE	D-19				⑦	'01.1 ～	L700S L710S	EF-VE2	D-22	⑬								
		ブーン		1300	'10.2 ～ '04.6 ～	M601S M301S			1NR-FE K3-VE	D-18 D-18				⑧ ⑨		'98.10 ～	L700S L710S L700V L710V	EF-SE	D-13	⑬							
				1000	'10.2 ～ '04.6 ～	M600S M610S M300S M310S			1KR-FE	D-18				⑧ ⑨			L700S L710S				EF-VE EF-DET	D-13 D-13	⑬ ⑬				
			936	'06.3 ～	M312S K100C K100P	KJ-VET					D-18	⑨	'96.3 ～				L500S L510S	EF-ZL	D-6	⑪							
ミゼットⅡ	660		'99.9 ～	EF-SE	D-13	⑨			L500S L500S L500S L510S L500S L502S L512S L502S	EF-RL EF-KL EF-EL EF-JL JB-JL (T/C) JB-EL	D-26	⑪															
											'92.8 ～	L200S L210S			EF-KL EF-EL				D-4	⑪							
												'91.9 ～ '92.8			L200S L210S				EF-EL	D-3	⑪						
											'90.3 ～				L200S L210S L220S				EF-JL	D-3	⑪						

■車種別適用一覧表（一覧表の中で「適用不可」と記載してある車にはお取り付けできません。）

車 名	排気量	年式	型式	エンジン型式	コンピュータ 図番号	コンピュータ 位置番号	車 名	排気量	年式	型式	エンジン型式	コンピュータ 図番号	コンピュータ 位置番号						
ミラ ジーノ	660	'04.11 ~	L650S L660S	EF-VE	D-20	⑬													
		'03.1 ~	L700S L710S	EF-DET	D-15	⑬													
		'01.1 ~	L700S L710S	EF-VE2	D-22	⑬													
		'99.12 ~	L700S	EF-DET	D-13	⑬													
			L710S	EF-VE	D-14	⑬													
ムーヴ	660	'06.10 ~	L175S L185S	KF-DET	D-19	⑨													
			L175S	KF-VE (CVT)	D-19	⑨													
			L175S	KF-VE (MT,4AT)	D-27	ECU ⑬ メータ⑦													
			L185S	KF-VE	D-19	⑨													
		'02.10 ~	L152S	JB-DET	D-17	⑧													
			L150S	EF-DET	D-17	⑧													
			L160S	EF-VE	D-15	⑬													
		'01.1 ~	L900S	EF-DET (AT)	D-14	⑬													
		'00.10 ~	L900S L910S	EF-VE	D-14	⑬													
			900S	EF-SE	D-13	⑬													
		'98.10 ~	900S 910S	EF-VE	D-13	⑬													
			910S	EF-DET	D-13	⑬													
			902S	JB-DET	D-13	⑬													
		'97.5 ~	L600S L610S	EF-RL	D-6	③													
		'95.10 ~	L600S L610S	EF-ZL	D-6	③													
			L602S	JB-JL (T/C)	D-6	③													
			L600S	EF-GL	D-7	③													
ムーブ コンテ	660	'08.8 ~	L575S L585S	KF-DET	D-25	ECU ⑬ メータ⑦													
			L575S L585S	KF-VE	D-25	ECU ⑬ メータ⑦													
ムーブ ラテ	660	'04.8 ~	L550S	EF-DET	D-19	⑧													
			L560S																
			L550S L560S	EF-VE	D-20	⑬													
ロッキー	1600	'95.1 ~	F300S	HB-HD	D-8	⑪													
記載のない車速バルス数は 4 バルスです。																			
AT ……オートマチックトランスミッション MT ……マニュアルトランスミッション T/C ……ターボチャージャー																			

■車種別適用一覧表（一覧表の中で「適用不可」と記載してある車にはお取り付けできません。）

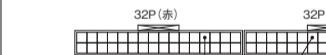
[illegible]

■エンジンコンピュータ (ECU) 接続箇所一覧表

D-1 	D-2 	D-3
D-4 	D-5 	D-6
D-7 	D-8 	D-9
D-10 	D-11 	D-12
D-13 	D-14 	D-15
D-17 	D-18 	D-19
D-20 	D-21 	D-22
D-25 	D-24 	
D-27 	 コンビネーションメーター	D-26
	 コンビネーションメーター	

◦ SP = スピード (車速) 信号	◦ GND = アース
◦ TA = タコ (エンジン回転数) 信号	◦ +B = 常時電源
◦ IGN = イグニッションONで12V	

[illegible]

I-1	I-2
 <p>32P</p> <p>24P</p> <p>SP GND IGN</p> <p>TA信号はイグニッションコイルより配線してください。</p>	 <p>32P (赤)</p> <p>32P (白)</p> <p>32P (青)</p> <p>+B TA GND SP IGN</p>

NISSAN

■車種別適用一覧表

車 名	排気量	年式	型式	エンジン型式	コンピュータ 図番号	コンピュータ 位置番号	気筒数 設定	車 名	排気量	年式	型式	エンジン型式	コンピュータ 図番号	コンピュータ 位置番号	気筒数 設定				
ウイングロード	1800	'05.11 ~	JY12	MR18DE (8バルス)	N-L1 ⑩	N-N2 ⑦	1	セレナ	2000	'06.6 ~	CC25 CNC25	MR20DE	N-L1 ⑩	N-L2 ⑦	1				
		'05.11 ~	Y12 NY12	HR15DE (CVT) (8バルス)	N-L1 ⑩	N-N2 ⑦	1			'05.5 ~	C25 NC25	MR20DE	N-L1 ⑩	N-L2 ⑦	1				
	1500	'02.8 ~	WFY11	QG15DE (MT)	適 用 不 可			ティアナ	3500	'03.2 ~	PJ31	VQ35DE	N-D1 ⑬	N-D2 ②	1				
エクストレイル	2500	'07.8 ~	TNT31	QR25DE (8バルス)	N-O1 ⑩	N-P2 ⑦	1	ティーダ ティーダラティオ	1800	'05.1 ~	JC11 SJC11	MR18DE	N-L1 ⑩	N-K2 ⑦	1				
		'07.8 ~	NT31 T31	MR20DE (8バルス)	N-L1 ⑩	N-P2 ⑦	1	ティーダ	1500	'04.9 ~	C11	HR15DE	N-L1 ⑩	N-K2 ⑦	1				
	2000	'03.6 ~	NT30	QR20DE (MT)	適 用 不 可			デュアリス	2000	'07.5 ~	J10 NJ10	MR20DE (8バルス)	N-L1 ⑩	N-P2 ⑦	1				
エルグランド	2500	'04.12 ~	ME51 NME51	VQ25DE	N-D1 ⑩	N-F2 ⑦	1	フェアレディ Z	3500	'03.10 ~	HZ33	VQ35DE	N-D1 ⑬	N-D2 ②	1				
キャラバン	2500	'07.8 ~	CSGE25 DSGE25 SE25 SGE25	QR25DE(8バルス)	N-K1 ⑩	N-Q2 ⑦	1			ノート	1500	'05.1 ~	E11	HR15DE (CVT)	N-L1 ⑩	N-K2 ⑦	1		
			VRE25	QR20DE(8バルス)	N-K1 ⑩	N-Q2 ⑦	1	ブルーバード シルフィ	2000			'05.12 ~	KG11	MR20DE	N-L1 ⑩	N-K2 ⑦	1		
			キューブ	1500	'05.5 ~	YZ11	HR15DE	N-L1 ⑩	N-K2 ⑦	1	プレサージュ	3500	'07.6 ~	PU31	VQ35DE(8バルス)	N-J1 ⑪	N-P2 ⑦	1	
1400	'02.10 ~	BZ11		CR14DE (CVT)	適 用 不 可			'03.6 ~	PU31 PNU31	VQ35DE(8バルス)			N-J1 ⑪	N-J2 ②	1				
キューブキュービック	1500	'05.5 ~	YGZ11 YGNZ11	HR15DE	N-L1 ⑩	N-K2 ⑦	1	マーチ	1500	'05.8 ~	YK12	HR15DE(8バルス)	N-L1 ⑩	N-N2 ⑦	1				
	1400	'03.9 ~	BGZ11	CR14DE (CVT)	適 用 不 可					1200	'02.2 ~	AK12	CR12DE(MT)	適 用 不 可					
サニー	1500	'02.5 ~	FB15 FNB15	QG15DE (純正タコなし車)	適 用 不 可			ムラーノ	3500	'04.9 ~	PNZ50 PZ50	VQ35DE(8バルス)	N-J1 ⑪	N-J2 ②	1				
スカイライン	3500	'04.11 ~	PV35 CPV35	VQ35DE	N-D1 ⑬	N-H2 ②	1	ラフェスタ	2000	'07.5 ~	B30 NB30	MR20DE(8バルス)	N-L1 ⑩	N-P2 ⑦	1				
		'03.6 ~	PV35	VQ35DE(MT)	N-D1 ⑬	N-E2 ②	1					'04.12 ~	B30 NB30	MR20DE	N-L1 ⑩	N-L2 ⑦	1		
		'03.1 ~	CPV35	VQ35DE	N-D1 ⑬	N-E2 ②	1												
		'02.1 ~	PV35	VQ35DE (CVT)	N-F1 ⑬	N-E2 ②	1												
	3000	'01.6 ~	HV35	VQ30DD	適 用 不 可														
ステージア	3500	'04.8 ~	PM35 PNM35	VQ35DE	N-B1 ⑪	N-A2 ⑧	1												
	3000	'01.10 ~	HM35	VQ30DD	適 用 不 可														
	2500	'01.10 ~	NM35	VQ25DET	N-C1 ⑪	N-A2 ⑧	1												
								記載のない車速/バルス数は 2 バルスです。											
MT ……マニュアルトランスミッション CVT ……連続可変トランスミッション																			

西暦	'86	'87	'88		'89	'90	'91	'92	'93	'94	'95	'96	'97	'98	'99	'00	'01	'02	'03	'04	'05	'06	'07	'08	'09	'10
昭和	61	62	63	平成	1	2	3	4	5	6	7	8	9	10	11	12	13	14	15	16	17	18	19	20	21	22

- ◇ SP = スピード (車速) 信号 ◇ GND = アース
 ◇ TA = タコ (エンジン回転数) 信号 ◇ +B = 常時電源
 ◇ IGN = イグニッションONで12V

エンジンコンピュータ (ECU) 接続箇所一覧表

N-A1 	N-A2 	N-B1
N-C1 	N-D1 	N-D2
N-E1 	N-E2 	N-F1
N-F2 	N-H2 	N-I1
N-J1 	N-J2 	N-K1
N-K2 	N-L1 	N-L2
N-M1 	N-M2 	N-N1
N-N2 	N-O1 	N-O2
N-P2 	N-Q2 	

MAZDA

■車種別適用一覧表

車 名	排気量	年式	型式	エンジン型式	コンピュータ 図番号	コンピュータ 位置番号	気筒数 設定	車 名	排気量	年式	型式	エンジン型式	コンピュータ 図番号	コンピュータ 位置番号	気筒数 設定			
CX-7	2300	'06.11 ~	ER3P	L3-VDT	適 用 不 可			デミオ	1500	'07.7 ~	DE5FS	ZY-VE (AT)	MA-H1	⑩	1			
MPV	2300	'06.4 ~	LY3P	L3-VDT	適 用 不 可						ZY-VE (MT)			適 用 不 可				
				L3-VE	'05.3 ~	DY5R DY5W	ZY-VE			MA-H1	⑩	1	'03.10 ~	DY5R	ZY-VE	適 用 不 可		
				RX-8		654×2	'08.3 ~			SE3P	13B-MSP	適 用 不 可				'02.7 ~	DY5W	ZY-VE
'03.2 ~	SE3P	13B-MSP	適 用 不 可				1300		'07.7 ~	DE3FS DE3AS	ZJ-VE (AT)	MA-H1	⑩	1	ZJ-VEM (CVT)		MA-H1	⑩
アクセラ	2300	'06.6 ~	BK3P	L3-VDT	適 用 不 可					ZJ-VE (MT)	適 用 不 可							
		'03.12 ~	BK3P	L3-VE	適 用 不 可				'05.3 ~		DY3R DY3W	ZJ-VE	MA-H1	⑩	1			
		'03.9 ~	BK3P	L3-VE	MA-D1	⑩				1	'03.10 ~	DY3R	ZJ-VE	適 用 不 可				
	2000	'03.9 ~	BKEP	LF-DE	MA-D1	⑩			1	'02.7 ~		DY3W	ZJ-VE	適 用 不 可				
		1500	'06.6 ~	BK5P	ZY-VE (AT)	MA-H1			⑩		1	2300	'08.7 ~	CC3FW	L3-VE	MA-J1	⑩	MA-A2
1500	'06.6 ~		BK5P	ZY-VE (MT)	適 用 不 可				2000	'08.7 ~	CCEFW CCEAW		LF-VE	MA-J1	⑩	MA-A2	⑫	
		'03.9 ~		BK5P	ZY-VE	MA-C1	⑩	1		プレマシー	2300	'05.1 ~	CR3W	L3-VE	MA-D1		⑩	1
アテンザ	2500	'08.2 ~	GH5FP GH5AP GH5FW GH5AW	L5-VE	MA-J1	⑤	1	2000	'05.1 ~	CREW	LF-DE	MA-D1	⑩	1				
					MA-A2	⑫			ベリーサ	1500	'04.6 ~	DC5R DC5W	ZY-VE	適 用 不 可				
	2300	'05.6 ~	GG3P	L3-VDT	MA-G1	⑤	1	ロードスター	2000	'05.7 ~	NCEC	LF-VE	適 用 不 可					
		'02.6 ~	GY3W	L3-VE	MA-B1	⑤										2		
		'02.4 ~	GG3P GG3S	L3-VE	MA-B1	⑤	2											
					MA-A2	⑫												
	2000	'08.2 ~	GH5FP GHEFW	LF-VE	MA-J1	⑤	1	記載のない車速パルス数は 4 パルスです。										
		'02.6 ~	GYEW	LF-DE	MA-B1	⑤										2		
		'02.4 ~	GGEP GGES	LF-DE	MA-B1	⑤	2											
					MA-A2	⑫												

西暦	'86	'87	'88		'89	'90	'91	'92	'93	'94	'95	'96	'97	'98	'99	'00	'01	'02	'03	'04	'05	'06	'07	'08	'09	'10
昭和	61	62	63	平成	1	2	3	4	5	6	7	8	9	10	11	12	13	14	15	16	17	18	19	20	21	22

◇ SP = スピード (車速) 信号 ◇ GND = アース
 ◇ TA = タコ (エンジン回転数) 信号 ◇ +B = 常時電源
 ◇ IGN = イグニッションONで12V

エンジンコンピュータ (ECU) 接続箇所一覧表

<div>MA-A1</div> <div><p>31P 24P 17P 28P 22P</p><p>+B IGN GND ECU TA</p></div>	<div>MA-A2</div> <div><p>24P</p><p>SP</p><p>オーディオ</p></div>
<div>MA-B1</div> <div><p>30P 27P 30P 30P</p><p>IGN GND +B TA</p></div>	<div>MA-B2</div> <div><p>24P</p><p>SP</p><p>コンビネーションメーター</p></div>
<div>MA-C1</div> <div><p>60P 60P</p><p>TA ECU IGN SP +B GND</p></div>	<div>MA-D1</div> <div><p>60P 60P</p><p>TA ECU GND IGN +B SP</p></div>
<div>MA-E2</div> <div><p>24P</p><p>SP</p><p>TCM</p></div>	<div>MA-F1</div> <div><p>60P 60P</p><p>TA ECU IGN +B SP GND</p></div>
<div>MA-G1</div> <div><p>30P 27P 30P 30P</p><p>TA GND +B IGN ECU</p></div>	<div>MA-H1</div> <div><p>60P 60P</p><p>GND TA ECU IGN +B SP</p></div>
<div>MA-I1</div> <div><p>60P 60P</p><p>GND TA ECU IGN +B SP</p></div>	<div>MA-J1</div> <div><p>60P 60P</p><p>TA ECU GND IGN +B</p></div>

シリアル信号車専用 接続ガイド

西暦	'86	'87	'88		'89	'90	'91	'92	'93	'94	'95	'96	'97	'98	'99	'00	'01	'02	'03	'04	'05	'06	'07	'08	'09	'10
昭和	61	62	63	平成	1	2	3	4	5	6	7	8	9	10	11	12	13	14	15	16	17	18	19	20	21	22

MITSUBISHI

■車種別適用一覧表

車 名	排気量	年式	型式	エンジン型式	コンピュータ 図番号	コンピュータ 位置番号	気筒数 設定	車 名	排気量	年式	型式	エンジン型式	コンピュータ 図番号	コンピュータ 位置番号	気筒数 設定								
アイ	660	'06.1 ~	HA1W	3B20	M-D1 M-B2	⑮ ⑦	1	コルトプラス	1500	'04.10 ~	Z27W Z23W Z24W	4G15 4A91	M-B1 M-B1	⑮ ⑮	1								
アウトランダー	2400	'05.10 ~	CW5W	4B12	適 用 不 可																		
ギャランフォルティス	2000	'07.8 ~	CY4A	4B11	適 用 不 可																		
グランディス	2400	'03.5 ~	NA4W	4G69	M-E1	⑤	1	ランサー（教習者） （EVOLUTIONシリーズ）	2000	'07.10 ~	CZ4A	4B11	適 用 不 可										
コルト	1500	'06.5 ~	Z27AG	4G15	M-B1	⑮	1																
		'04.10 ~	Z23A Z24A	4A91	M-B1	⑮	1																
		'02.11 ~	Z27A Z28A	4G15	M-A1	⑮	1																
	1300	'04.10 ~	Z21A Z22A	4A90	M-B1	⑮	1																
		'02.11 ~	Z25A Z26A	4G19	M-A1	⑮	1																
							記載のない車速バルス数は 4 バルスです。																

SUBARU

■車種別適用一覧表

車名	排気量	年式	型式	エンジン型式	コンピュータ 図番号	コンピュータ 位置番号	気筒数 設定	車名	排気量	年式	型式	エンジン型式	コンピュータ 図番号	コンピュータ 位置番号	気筒数 設定

SUZUKI

■車種別適用一覧表

車 名	排気量	年式	型式	エンジン型式	コンピュータ 図番号	コンピュータ 位置番号	気筒数 設定	車 名	排気量	年式	型式	エンジン型式	コンピュータ 図番号	コンピュータ 位置番号	気筒数 設定
エスクード	3200	'08.6 ～	TDB4W	N32A	S-66	ECU ^⑮ オーデロ ^②	1	エスクード	2000	'05.5 ～	TD54W	J20A	S-A1	⑮	1
													S-A2	②	
	2700	'05.6 ～	TD94W	H27A	S-B1	⑮	1		1600	'06.6 ～	TD74W	M16A	S-A1	⑮	
					S-A2	②							S-A2	②	
	2400	'08.6 ～	TDA4W	J24B	S-67	ECU ^⑮ オーデロ ^②	1								
記載のない車速バルス数は 4 バルスです。															

- SP = スピード(車速) 信号
- TA = タコ(エンジン回転数) 信号
- IGN = イグニッションONで12V
- GND = アース
- +B = 常時電源

MITSUBISHI

■エンジンコンピュータ (ECU) 接続箇所一覧表

M-A1 		M-A2
M-B1 		M-B2
M-C1 	M-C2 	M-D1
M-E1 		

SUBARU

■エンジンコンピュータ (ECU) 接続箇所一覧表

SUZUKI

■エンジンコンピュータ (ECU) 接続箇所一覧表

S-A1 	S-A2 	S-B1
S-66 	S-67 	

[illegible]

[illegible]

製造元

NS 日本精機株式会社

Defi お客様相談室 / 〒940-2141

新潟県長岡市藤橋 1-190-1
R&D センター Defi 事業部
TEL(03) 3835-3639